


Average Prices of Goods & Services

September 2016





Chapter No	Subject	Page No
	Introduction	4
1	Preface	5
2	Clarifications on the average prices program	6
3	Tables	9
4	Charts	19

Introduction

The General Authority for Statistics is pleased to submit the monthly bulletin on the averages price for all population of the Kingdom of Saudi Arabia, which contains the following tables:

- I. Average prices and monthly, quarterly and annual changes for all cities.
- II. The most prominent relative changes monthly.

The Survey includes the 16th cities from which prices are collected, namely, (Riyadh, Makkah, Al-Madinah, Jeddah, Taif, Al-Hafuf, Dammam, Tabuk, Abha, Buraidah, Hail, Ar'ar, Sakaka, Al-Baha, Jazan and Najran).

The General Authority for Statistics hopes that this bulletin would be useful for its users and welcomes any constructive feedback, views and proposals put forward by the users so that we can further develop the work of The General Authority for Statistics.

Those interested may also access the following The General Authority for Statistics website:



General Authority for Statistics
Price statistics Division

P.O. 3735 Riyadh 11481

http://www.stats.gov.sa

E-mail: Info @ stats.gov.sa

Preface

Markets of the Kingdom of Saudi Arabia witness active commercial movement by all

standards, where consumer, intermediate and capital goods are traded therein at all stages of sale, whether they are primary (wholesale) or secondary (retail sale). And, of course, this

growing movement in the Saudi market inevitably ought to see some changes from time to since this movement is also the result of a number of important

variables such as supply, demand, social mobility and the changing of consumer pattern and behavior from time to time in addition to other factors. Such social mobility is also

accompanied by speed and flexibility because it happens in a Saudi market characterized by openness to the world's most important and impressive markets.

Thus, clearly there is a need to reflect the clear and precise image of the movement of prices in the markets of the Kingdom.

Seeking to draw a clear-cut picture of what is happening in the markets of the Kingdom of Saudi Arabia, the General Authority for Statistics has prepared a number of indicators to

monitor the movement of goods and services' prices and their changes arising from time to time in the retail market (cost of living index) and the wholesale market (index of wholesale prices), according to a particular methodology for each of them. And since that the prices

collected for the goods and services involved in setting up the indices of cost of living, and the indices of the wholesale prices are carried out in accordance with the particular controls of the methodology of each, including the way in which to identify the basket of goods and services as well as the specifications of goods, there was a need to follow-up to the

movement of prices of goods and services in the market based on a different statistical style and approach characterized by flexibility and comprehensiveness titled "Average Prices in Saudi Arabia" in response to the need of a large number of users who wish to obtain the prices of some goods directly without the use of those prices to calculate another indicators, except the rates change from time.

The following suggestions/proposals refer to the most prominent features of the methodology for this program and the main guidelines of its implementation plan.

Clarifications on the Average Prices Program



Clarifications on the Average Prices Program

First - Objective:

The Kingdom of Saudi Arabia's average price program aims at the publication of the prices of retail goods and services and their changes from time to time, concerning a list of goods and services of interest to the consumer, where their specifications are determined accurately in order to calculate their average prices within every sole city and at the level of the Kingdom as a whole.

II - Scope of Survey:

In the light of the importance of a comprehensive coverage of all regions of the Kingdom in order to show the average prices in a way reflecting the actual reality of regular change, the collection of prices from the capitals of the administrative regions will be undertaken by The General Authority for Statistics 's branches and from another (3) additional cities in each of them will be the General Authority for Statistics s office, so the Survey would cover (16) cities in the Kingdom. These 16 cities themselves are the one included in the program of the cost of living index.

III - List of Goods: (*)

Willingness that the program's list of items receives the attention and interest of the users and meets their requirements, there items have been selected after a review of the most important goods and services by use at the request of the users and based on the guidance of the cumulative experience of the staff in the CDSI's "Price & Index Statistics Division" in the area of researches related to prices. The number of goods and services which have been selected as a first phase of the average prices program amounted to (161) goods, distributed as follows:



Classification of goods by use of material	Group	No. Items
	Food Commodities	88
Goods of final consumption	Non-food goods	15
	Service Commodities	13
	Feed and livestock	8
Intermediate consumption goods	Construction	37

(*) A number of goods can be added in future by the need of the Survey's users.

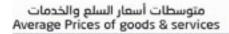
IV - Specifications of Goods:

Pricing process requires of the items involved in the average prices program requires the exact definition of the specifications of every commodity including all important pricing factors such as the trademark (brand), weight, type, size, source of the goods and any other specifications which may affect the price, since its negligence leads the price collectors to price the goods and services of varying specifications in terms of quantity and quality from time to time, from sale outlet to another and from one city to other. Therefore, there will be a difficulty in the calculation of average prices for each item at the city

level and at the level of the Kingdom as a whole. This is what we don't wish to be happened, for we are only interested in calculating (measuring) the change of prices from time to another for the same goods, quantity and quality. A special manual of standard specifications of the goods has been prepared in which the product and unit are defined and supported by photos of each item included in the basket of average prices goods.

الــجـــــداول Tables|







متوسطات الأسعار والتغيرات الشهرية والربعية والسنوية لجميع المدن (شهر سبتمر ٢٠١٦)

Table 1-1(1) Average prices monthly, quarterly and annual changes for All cities (September 2016)

جدول ۱-۱ (۱)

			لات الاسعار Average P					نسب ة ال تغير EP 2016 to		
Item	Unit	سبتمر SEP 2016	أغسطس AUG 2016	یونیة JUN 2016	سبتمر SEP 2015	أغسطس AUG 2016	یونیة JUN 2016	سبتمر SEP 2015	الوحدة	البند

First:Goods of final Consumption

أولا : سلع الاستهلاك النهائي

First:Goods of final Consum	nption								النهائي	أولا : سلع الاستهلاك
Food commodities										السلع الغذائية
Wheat flour, local, brown(Grain Silos)	1kg	2.19	2.20	2.20	2.19	-0.05	-0.18	0.05	ا كجم	دقيق قمح محلي اسمر(صوامع الفلال)
Wheat flour, local, white (Grain Silos)	2kg	3.33	3.30	3.31	3.46	1.09	0.79	-3.70	٦کجم	دقيق محلي أبيض(صوامع الغلال)
Rice, Basmati, White Indian (Al Mehideb)	10kg	80.18	80.55	80.78	89.59	-0.46	-0.75	-10.51	۱۰کجم	أرز بسمتي أبيض هندي(المهيدب)
Rice, Maza Indian(Abu Kas)	10kg	59.83	59.71	59.87	73.74	0.20	-0.06	-18.86	١٠کجم	أرز مزة هندي (أبو كاس)
Sheariya, Perfetto	250gm	4.48	4.52	4.39	4.48	-0.77	2.21	0.13	عبوه ۲۵۰ جم	شعيرية بيرفيتو
Macaroni, Perfetto,, Local	500gm	4.57	4.60	4.47	4.54	-0.65	2.17	0.59	عبوه ٥٠٠جم	مكرونة بيرفيتو محلي
Soup of Oats, canned (Quaker)	500gm	8.63	8.63	8.45	8.53	-0.03	2.12	1.22	عبوه ٥٠٠جم	شوربة علب شوفان
Bread, white	4loaves	1.00	1.00	1.00	1.00	0.00	0.00	0.00	٤ أرغفة	خبز أبيـــض مفــرود
Cattle Meat, fresh	1kg	38.59	38.92	39.25	39.24	-0.85	-1.68	-1.66	ا کجم	لحم بقر طازچ
Sheep Meat, fresh	1kg	50.08	50.25	51.56	52.50	-0.33	-2.86	-4.62	ا کجم	لحـــم فأن طــازج
Camel Meat, fresh	1kg	41.63	41.75	41.85	41.44	-0.29	-0.53	0.46	ا کجم	لحـــم جمــل طــازج
Sheep Meat, cooled imported	1kg	38.06	38.36	38.70	39.62	-0.78	-1.67	-3.94	ا کجم	لحم ضأن مبرد مستورد
Chicken, fresh, local (Faqih)	900gm	12.47	12.39	12.40	12.15	0.63	0.55	2.58	۹۰۰جم	دجاچ طــازچ محــلــي(فقية)
Chicken, frozen, local (Al wataniya)	900gm	10.63	10.34	10.49	11.50	2.79	1.31	-7.58	۹۰۰جم	دجاچ مجــمـد محــلــي(الوطنية)
Chicken, frozen imported (Doux)	900gm	10.31	10.18	10.38	10.86	1.28	-0.75	-5.09	۹۰۰جم	دجاچ مجــمـد مستــورد(دو)
Fish, fresh, (Kanaad)	1kg	56.05	57.12	53.37	56.82	-1.86	5.03	-1.34	ا کجم	سـمك طازج كنعد
Fish, fresh, (Hamour)	1kg	46.07	46.43	45.69	47.31	-0.77	0.84	-2.62	ا کجم	سمك طازج هـامور
Shrimp, peeled, fresh	1kg	74.72	74.25	77.20	75.49	0.64	-3.20	-1.02	ا کجم	روبیان طازچ مقشر
Milk, fresh, local (Al Maraai)	1L	4.00	4.00	4.00	4.00	0.00	0.00	0.00	لتر	حليب طازج محلي(المراعي)
Milk, Liquid, Canned (Boni)	170gm	2.57	2.56	2.56	2.58	0.27	0.12	-0.62	۱۷۰جم	حلیب سائل معلب(بونی)
Milk, Powder, canned (Nido)	1.8kg	54.62	55.43	56.80	62.61	-1.45	-3.83	-12.76	۸, ا کجم	حلیب بـــودرة معلب(نیدو)
)Milk, Newborn Babies (Similac 1)	400 gm	28.98	28.97	28.98	29.03	0.03	0.00	-0.16	۰۰عجم	حليب أطفال حديثي الولادة(سميلاك ا)
Milk, fresh, local (Al Saffi)	1.5L	* 5.00	5.00	5.00		0.00	0.00		0,ا لتر	لبن طازج محلي(الصافي)
Yoghurt, (Al Saffi)	170gm	1.00	1.00	1.00	1.00	0.00	0.00	0.00	عبوة ۱۷۰ جم	لبن زبادي - روب(الصافي)
Cream, (Al Tag)	155 gm	4.53	4.52	4.51	4.52	0.24	0.42	0.18	عبوة100جم	قشطه التاج

($\ensuremath{^\star}\xspace$) Has been modified for the specification of the item





متوسطات الأسمار والتفيرات الشهرية والربعية والسنوية لجميع المدن (شهر سبتمر ٢٠١٦)

			ات الاسعار Average P				من سبتمر 1 nange for S			
Item	Unit	سبتمر SEP 2016	أغسطس AUG 2016	یونیة JUN 2016	سبتمر SEP 2015	أغسطس AUG 2016	یونیة JUN 2016	سبتمر SEP 2015	الوحدة	البند
Food commodities										السلع الغذائية
Cheese, Canned, Schieder (Kraft	106 gm	4.95	4.88	4.85	4.98	1.42	1.92	-0.78	۱۰٦ جم	جبن شیدر علب(کرفت)
Cheese, Cupped, Local (Al Marrai)	500 gm	* 14.86	14.69	14.87		1.18	-0.08		٥٠٠جم	جبن كاسات محلي(المراعي)
Cheese, Cupped imported, (Kraft)	140gm	5.92	5.93	5.92	5.93	-0.10	0.12	-0.08	۱٤۰جم	جبن کاسات مستورد(کرفت)
Cheese, triangles (Lavache quri)	Pack	3.68	3.68	3.66	3.71	0.00	0.41	-0.84	علبة	جبـــن مثلثــــات(لافش كيري)
Eggs, local, medium	plate	12.48	12.34	12.63	13.61	1.11	-1.20	-8.34	طبق	بيض محلي
Butter, Lurpak	100gm	4.01	4.01	4.00	4.00	0.02	0.30	0.17	۱۰۰ جم	زیده (لورباك)
Olive oil, imported (Al Wazir)	500ml	15.48	15.55	15.52	15.43	-0.48	-0.28	0.30	٥٠٠ملل	زیت زیتون مستورد(الوزیر)
Maize oil, (cooking), Afiya	1.8L	21.56	21.56	21.47	21.47	0.00	0.40	0.39	۸٫۱ لتر	زيت ذرة (للطهي)عافية
Vegetable oil, (frying) Al arabi	1.8L	14.87	15.01	14.93	14.68	-0.93	-0.40	1.30	۸٫۱ لتر	زيت نباتي (للقلي)العربي
Pumpkin	1kg	5.90	5.76	5.85	5.86	2.36	0.85	0.60	اكجم	قرع عسلي
Cabbage, white	1kg	3.49	3.49	3.49	3.79	0.09	0.11	-7.84	ا كجم	ملفوف أبيض
Parsley	Bundle	1.01	1.03	1.06	1.03	-2.22	-4.44	-1.65	حزمة	بقدونس
Spinach	Bundle	1.12	1.11	1.14	1.10	0.99	-2.10	1.27	حزمة	سبانخ
Beans, green	1kg	12.13	11.71	12.59	13.82	3.62	-3.65	-12.22	اكجم	فاصوليا خضراء

Cucumbers, local	1kg	5.19	5.30	5.20	6.54	-2.13	-0.23	-20.63	اكجم	خيار محلي
Peppers, green, local	1kg	8.21	7.93	8.37	9.80	3.58	-1.91	-16.16	ا كجم	فلفل أخضر بارد محلي
Chili, green, local	1kg	9.36	9.35	9.23	10.36	0.07	1.38	-9.67	ا كجم	فلفل أخضر حار محلي
Lettuce, local	1kg	6.94	6.44	5.98	6.86	7.83	16.05	1.12	ا كجم	خــــــس محلي

(*) Has been modified for the specification of the item

1kg

1kg

1kg

1kg

Bundle

1kg

1kg

5.92

6.40

10.31

16.63

2.20

4.65

6.90

5.63

5.98

10.21

16.43

2.22

4.56

6.74

4.84

5.22

10.31

16.55

2.28

4.35

5.90

6.73

6.52

7.34

18.55

2.28

4.95

8.25

5.02

6.99

1.05

1.27

-0.95

1.82

2.33

22.11

22.63

0.01

0.51

-3.38

6.71

16.84

-12.11

-1.81

40.50

-10.31

-3.43

-6.05

-16.44

ا کجم

ا کجم

اكجم

ا کجم

حزمة

اكجم

ا کجم

Tomatoes, local

Garlic, Chinese

Corchorus, local

Zucchini, local

Eggplants, black, local

Okra, local

Tomatoes, imported

(*) يوجد تعديل لمواصفة البند

طمناطيم مجيلي

طماطم مستورد

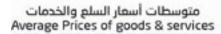
ثــــوم صيني

بــاميـــة محلي

ملوخية محلي

كوسة محلي

باذنجان أسود محلي





متوسطات الأسمار والتغيرات الشهرية والربعية والسنوية لجميع المدن (شهر سبتمر ٢٠١٦)

Table 1-1(3) Average prices monthly, quarterly and annual changes for All cities (September 2016)

Table 1-1(3)	prices in	onemy, v	quai coi i	, and a	illiaal C				جدول ۱-۱ (۳)	
			طات الاسعار Average P				من سبتمر 7 hange for S			
Item	Unit	سبتمر SEP 2016	أغسطس AUG 2016	یونیة JUN 2016	سبتمر SEP 2015	أغسطس AUG 2016	یونیة JUN 2016	سبتمر SEP 2015	الوحدة	البند
Food commodities										السلع الغذائية
WaterCress, local	Bundle	1.00	1.00	1.02	1.05	0.10	-1.57	-4.58	حزمة	جرجير محلي
Onion, local	1kg	3.14	3.10	3.10	3.17	1.45	1.23	-0.95	ا كجم	بصل مدور محلي
Onion, imported	1kg	3.42	3.52	3.45	3.65	-2.82	-1.10	-6.36	ا كجم	بصل مدور مستورد
Beans, Medammes (Hadaeq California)	Pack	3.45	3.46	3.35	3.40	-0.38	2.95	1.53	قبلد	فول مدمس(حدائق كاليفورنيا)
Tomatoes, Paste, local (Saudia	135gm	1.48	1.48	1.48	1.46	0.00	-0.20	1.58	۱۳۵ جم	صلصة طماطم محلي(السعودية)
Lentils	1kg	8.94	8.95	8.85	8.60	-0.12	1.10	4.01	ا كجم	عـــدس
Potatoes, medium, local	1kg	3.74	3.42	3.40	4.00	9.33	9.97	-6.57	ا کجم	بطاطس وسط محلي
Carrots, local	1kg	4.69	4.72	4.86	4.80	-0.51	-3.34	-2.13	ا كجم	جزر محلي
Fig, local	1kg	15.95	15.98	18.08	18.76	-0.24	-11.83	-14.98	ا کجم	تــين محلي
Plums	1kg	12.49	12.74	13.12	12.76	-1.94	-4.76	-2.07	ا كجم	برقوق / بخارۍ ترکي
Banana, Philippines Alsharbatli	1kg	5.61	5.60	5.59	5.63	0.12	0.41	-0.32	ا كجم	مـــوز الشربتلي الفلبين
Apples, red, American	1kg	7.66	7.59	7.47	7.39	0.92	2.59	3.63	ا كجم	تفـــاح أحمـــر أمريكي
Apples, Yellow, Iranian	1kg	6.69	6.51	6.67	7.18	2.81	0.30	-6.85	ا كجم	تفــاح أصفـــر إيراني
Grapes, local	1kg	10.40	10.12	10.00	10.51	2.72	3.94	-1.09	ا كجم	عنب محلي
Grapes, Lebanese	1kg	13.74	13.46	14.41	13.03	2.07	-4.67	5.45	ا كجم	عنـب لبناني
Orange, Abu Sorra Egyptian	1kg	5.48	5.07	5.21	5.47	8.09	5.08	0.20	ا كجم	بــرتقال أبو صرة مصري
Mandarin, Pakistani	1kg	8.17	7.90	7.20	7.09	3.41	13.51	15.17	ا كجم	يــوسفي باكستاني
Watermelon, local	1kg	2.30	2.19	2.42	2.36	4.97	-4.92	-2.29	ا كجم	حبحــب (بطيخ) محلي
Melon, local	1kg	3.83	3.98	3.75	4.37	-3.84	2.05	-12.41	ا كجم	شمـــام محلي
Pears, Medium, Lebanese	1kg	10.83	10.92	11.15	11.11	-0.82	-2.89	-2.48	ا كجم	كــمثرى وسط لبناني
Dates, Rotab	1kg	11.42	12.28	14.09	11.64	-7.00	-18.91	-1.85	ا كجم	تـمر (رطب)
Peach, Lebanese	1kg	12.50	12.83	13.41	12.48	-2.58	-6.77	0.18	ا كجم	خــوخ لبناني
Pomegranates, Indian	1kg	14.21	14.73	14.79	13.98	-3.55	-3.95	1.60	ا كجم	رمـــان هندمي
Lemon, medium, Africa	1kg	8.61	8.51	8.79	8.18	1.17	-2.03	5.23	ا کجم	ليـــمون وسط أفريقي
Mango, Pakistani	1kg	12.47	12.17	11.94	13.04	2.47	4.40	-4.36	ا كجم	منجــا باكستاني

($\mbox{\scriptsize \star}$) Has been modified for the specification of the item





متوسطات الأسعار والتغيرات الشهرية والربعية والسنوية لجميع المدن (شهر سبتمر٢٠١٦)

able 1-1(4)	ye prices iii	,,		-			ر من سبتمر 1			جدول ۱-۱ (٤)
			الت الاسعار Average P			precent change for SEP 2016 to				
Item	Unit	سبتمر SEP 2016	أغسطس AUG 2016	یونیة JUN 2016	سبتمر SEP 2015	أغسطس AUG 2016	یونیة JUN 2016	سبتمر SEP 2015	الوحدة	البند
Food commodities										السلع الغذائية
Dates, (Maknoz, Khilas	1kg	15.14	15.27	15.46	14.35	-0.86	-2.03	5.53	ا كجم	نمــر (مكنوز) إخلاص
Olives, black, Spanish	1kg	14.77	14.70	14.44	14.94	0.46	2.28	-1.12	ا كجم	زيتــون أسود أسباني
Sugar, soft, Al Ossra	10kg	27.15	26.67	25.77	25.72	1.81	5.35	5.56	۱۰کجم	سكر ناعم (الاسرة)
Honey, imported (Langilies)	1kg	56.74	56.82	56.88	55.88	-0.15	-0.25	1.53	ا كجم	عسل نحل مستورد (لانجليز)
Tea, black, loose	1.2 kg	39.69	39.61	39.37	39.78	0.22	0.82	-0.23	٦،١كجم	شاي أسود فرط(ربيع)
Coffee beans, Hrari	1kg	32.69	32.90	33.31	35.36	-0.63	-1.85	-7.53	اكجم	بن حب - هرري
Coffee beans, Loqmati	1kg	25.35	25.55	25.54	28.06	-0.78	-0.74	-9.67	ا كجم	بن حب - لقمتي
Coffee, instant, (Nescafé)	100gm	17.22	17.13	17.03	17.01	0.50	1.07	1.19	۱۰۰ جم	قهوة سريعة التحضير(نسكافية)
Cardamom, American	1kg	82.96	83.63	84.61	91.98	-0.80	-1.95	-9.81	اكجم	هيـــل أمريكـــي
Cardomom, Indian	1kg	85.04	85.39	88.02	94.63	-0.41	-3.39	-10.14	اكجم	هيـل هندي
Soft Drinks	Pack	1.50	1.50	1.50	1.50	0.00	0.00	0.00	مبلد	مشروبات غازية محلي
Water, Healthy	1.5L	1.95	1.95	1.95	1.95	0.41	0.41	0.05	١٫٥ لتر	مياه صحيــة
Juice, orange, canned local (Rani)	Pack	1.00	1.00	1.00	1.00	0.00	0.00	0.00	مبلد	عصير برتقال معلب محلي(راني)
Non-food goods										السلع غير الغذائية
Cigarettes, Marlboro	Pack	12.00	12.00	12.00	10.00	0.00	0.00	20.00	مبلد	سجائر مالبورو
Men summer dress (Al Aseel)	thope	79.89	80.41	80.60	79.89	-0.65	-0.89	0.00	ثوب	ثوب صيفي رجالي(الأصيل)
Shemagh, (Al Bassam)	shemagh	104.72	105.11	105.42	104.83	-0.37	-0.67	-0.10	شماغ	شماغ(البسام)
Egal, Syrian	Egal	26.09	25.94	26.41	26.25	0.60	-1.18	-0.59	عقال	عقال سوري
Shirt, internal, half sleeve (Al Aseel)	shirt	11.27	11.28	11.38	11.30	-0.13	-0.96	-0.27	فانله	فانلة داخلية نصف كم(الأصيل)
Men's long trousers, (Al Aseel)	trousers	16.28	16.25	16.48	16.61	0.19	-1.23	-1.97	سروال	سروال طويل رجالي(الأصيل)
Women's Mantle National	abayah	106.91	107.69	107.61	105.54	-0.73	-0.65	1.30	قدلبد	عباءة نسائية
Headdress, National	veil	23.98	24.38	24.14	23.77	-1.60	-0.65	0.90	شيلة	شيلة (طرحة)
Coal, local	1kg	7.00	6.96	6.91	7.39	0.53	1.39	-5.29	ا كجم	فحم
Soap, powder for clothes (Tide)	110 gm	1.50	1.50	1.50	1.49	0.00	0.00	0.80	۱۱۰ جم	صابون بودرة للملابس(تايد)
Soap, liquid for utensils (Fairy)	1L	12.33	12.25	12.29	12.40	0.65	0.36	-0.52	ا لتر	صابون سائل للأواني(فيري)

(*) Has been modified for the specification of the item

(*) يوجد تعديل لمواصفة البند



متوسطات الأسعار والتغيرات الشهرية والربعية والسنوية لجميع المدن (شهر سبتمر ٢٠١٦)

Table 1-1(5) Average prices monthly, quarterly and annual changes for All cities (September 2016)													
			نسبة التغير من سبتمر ٢٠١٦ إلى precent change for SEP 2016 to										
Item	Unit	سبتمر SEP 2016	أغسطس AUG 2016	یونیة JUN 2016	سبتمر SEP 2015	أغسطس AUG 2016	یونیة JUN 2016	سبتمر SEP 2015	الوحدة		البند		
Non-food goods										ية	السلع غير الغذائي		
_, , _ , , , , , , , ,													

Bleach for Clothes (Clorox)	Gallon	14.50	14.40	14.10	13.54	0.69	2.87	7.09	جالون	دواء غسیل (مبیض ملابس)کلورکس
Tissue paper, local (Fine	Pack	2.56	2.55	2.52	2.45	0.24	1.23	4.12	علبة	منادیل ورق محلي(فاین)
Children diaper, local (Pampers)	Size 5	55.96	56.24	56.01	56.50	-0.50	-0.08	-0.95	عبوة مقاس0	حفائظ أطفال محلية(بامبرز)
Insecticide, spray (Reid	Packag	8.90	8.91	8.82	8.36	-0.11	0.88	6.41	عبوة	مبید حشرات بخاخ(رید)

Insecticide, spray (Reid	Packag	8.90	8.91	8.82	8.36	-0.11	0.88	6.41	عبوة	مبید حشرات بخاخ(رید)
Services										الخدمات
Laundry's expenses of cleaning and ironing clothes	Service	3.39	3.39	3.39	3.34	0.00	0.00	1.47	خدمة	نفقات تنظيف وكوي الملابس بالمغسلة
Sewing for men and boys	Garment	83.85	83.39	88.59	75.37	0.56	-5.35	11.26	تفصیل ثوب	خياطــة للرجــال والأولاد
Sewing for women and girls	Garment	56.30	56.88	58.75	54.38	-1.01	-4.17	3.54	تفصیل ثوب	خياطة للنساء والبنات
Revealed a general practitioner	Visit	45.39	44.81	45.00	43.40	1.29	0.86	4.56	زيارة	كشف طبيب عام
Revealed a dentist	Visit	143.70	142.45	142.25	138.95	0.88	1.02	3.42	زيارة	كشف طبيب اسنان
Detection pediatrician	Visit	63.04	62.04	62.04	60.34	1.61	1.61	4.47	زيارة	كشف طبيب اطفال
Fix a car (mechanics)	Repair Cost	92.70	92.30	95.60	108.77	0.43	-3.03	-14.77	اجرة اصلاح	اصلاح سیارة (میکانیکا)
Oil change	Cost	76.53	76.43	76.22	75.46	0.13	0.40	1.42	تكلفة	تغير زيت
The expenses of parties and weddings	Cost	14771.43	14971.43	13985.71	13014.29	-1.34	5.62	13.50	تكلفة	نفقات الحفلات والافراح
The cost of cooking the sacrificial	Cost	231.18	231.18	231.18	231.58	0.00	0.00	-0.17	تكلفة	تكلفة طبخ الذبيحه
Furnished apartment	Cost	245.11	260.75	256.70	257.66	-6.00	-4.52	-4.87	تكلفة	شقه مفروشه

	Second	l:In	าtermed	iate consum	otion good	S
--	--------	------	---------	-------------	------------	---

Hotel accommodation

Hairdresser for men and boys

One-Room Fees

Hairdresse Fees 630.00

13.80

562.58

13.80

ثانيا : سلع الاستهلاك الوسيط

اقامة بالفنادق

حلاقه للرجال والاولاد

Feed and livestock	الأعلاف والحيوانات الحية
--------------------	--------------------------

585.47

13.70

11.98

0.00

607.00

13.80

3.79

0.00

اجرة غرفة واحدة 7.61

اجرة حلاقه

0.79

Barley, imported	50kg	38.96	38.98	39.12	39.40	-0.05	-0.41	-1.10	کیس۰۰ کجم	شعير مستورد
Sheep, Najdi	1shep	1224.62	1253.33	1338.97	1512.74	-2.29	-8.54	-19.05	خروف	غـــنم نجــدي
Sheep, Naemi	1shep	1172.47	1188.70	1276.30	1471.10	-1.36	-8.14	-20.30	خروف	غــنم نميمي
Sheep, Barbari	1shep	430.91	430.34	453.52	493.30	0.13	-4.99	-12.65	خروف	غــنم بربري
Sheep,Soakny	1shep	825.00	843.14	865.57	938.29	-2.15	-4.69	-12.07	خروف	غـــنم سواكني

⁽ $\ensuremath{^{\star}}\xspace$) Has been modified for the specification of the item





متوسطات الأسعار والتغيرات الشهرية والربعية والسنوية لجميع المدن (شهر سبتمر ٢٠١٦)

متوسطات الأسمار والتغيرات الشهرية والربعية والسنوية لجميع المدن (شهر سبتمر ٢٠١٦) Table 1-17.6 Pole 1-17.6 \tag{Pole 1-								016)		
Table 1-1(6)	ige prices in	onemy, quarterry and annuar cr			نسبة التغير من سبتمر ٢٠١٦ إلى			sptember 2010)	جدول ۱-۱ (٦)	
Item	Unit		Average P	rices			nange for SI			
item		سبتمر SEP	أغسطس AUG	يونية JUN	سبتمر SEP	أغسطس AUG	يونية JUN	سبتمر SEP	الوحدة	البند
		2016	2016	2016	2015	2016	2016	2015		
Feed and livestock									ية	الأعلاف والحيوانات الد
Sheep, Bohooves	1shep	1197.31	1179.81	1224.04	1346.54	1.48	-2.18	-11.08	خروف	غـــنم حري
Billy goat	shep1	803.84	804.64	858.93	977.37	-0.10	-6.41	-17.75	تيـس	تيــس بـلدي (جـذع)
Constructional goods										السلع الأنشائية
Reinforcing iron, 6mm national	Ton	3078.26	3225.52	3218.60	3231.10	-4.57	-4.36	-4.73	طن	حديد تسليح ٦مم وطني
Reinforcing iron, 8mm national	Ton	2192.21	2350.70	2469.33	2237.62	-6.74	-11.22	-2.03	طن	حدید تسلیح ۸مم وطنی
Reinforcing iron, 10mm national	Ton	2196.72	2358.36	2469.08	2235.86	-6.85	-11.03	-1.75	طن	حدید تسلیح ۱۰ مم وطني
Reinforcing iron, 12mm national	Ton	2226.48	2311.99	2333.93	2208.12	-3.70	-4.60	0.83	طن	حدید تسلیح ۱۲مم وطني
Reinforcing iron, 14mm national	Ton	2212.05	2318.77	2316.35	2193.16	-4.60	-4.50	0.86	طن	حدید تسلیح ۱۶مم وطني
Reinforcing iron, 16mm national	Ton	2204.59	2303.77	2307.95	2186.07	-4.31	-4.48	0.85	طن	حدید تسلیح ۱٦ مم وطني
Reinforcing iron, 18mm national	Ton	2206.53	2310.85	2306.36	2186.19	-4.51	-4.33	0.93	طن	حدید تسلیح ۱۸ مم وطني
Iron-binding cables Chinese	10Kg	33.16	33.91	34.72	38.68	-2.22	-4.52	-14.29	۱۰ کجم	كيابل ربط الحديد صيني
Cement, black, National	50kg	14.12	14.12	14.24	14.48	0.03	-0.82	-2.45	کیس ۵۰ کجم	إسمنت أسود وطني
Cement, white, National	50kg	40.61	40.80	41.05	41.77	-0.47	-1.08	-2.78	کیس ۵۰ کجم	إسمنت ابيض وطني
Block, black, 15cm	1000Blocks	1590.57	1599.25	1597.95	1626.64	-0.54	-0.46	-2.22	۱۰۰۰ بلکه	بلوك اسود مقاس ١٥سم
Block, black, 20cm	1000Blocks	1670.24	1678.57	1680.56	1717.46	-0.50	-0.61	-2.75	۱۰۰۰ بلکه	بلوك اسود مقاس ٢٠سم
Marble tiles, National	2m	22.01	22.08	22.20	22.10	-0.31	-0.83	-0.37	Гр	بلاط كسر رخام بلدي
Wood, Chilian	3m	1036.00	1065.00	1068.44	1111.18	-2.72	-3.04	-6.77	م٣	خشب تشيلي
Wood, Romanian	3m	1012.75	1019.00	1031.31	1081.04	-0.61	-1.80	-6.32	م٣	خشب روماني
Wood, Teak, African	3m	4445.24	4423.81	4414.29	4437.50	0.48	0.70	0.17	م٣	خشب تيك أفريقي
Wood, Ablakash Indonesian	3m	2319.31	2324.84	2348.77	2376.91	-0.24	-1.25	-2.42	۳۵	خشب أبلاكاش إندونيسي
Electrical wires, 2.5mm national	m	0.61	0.62	0.65	0.71	-2.57	-6.76	-14.51	متر	أسلاك كهربائية ٢٫٥مم وطني
Electrical wires, 4mm national	m	0.95	0.98	1.01	1.12	-2.97	-5.67	-15.49	متر	أسلاك كهربائية ٤مم وطني
Electrical wires, 6mm national	m	1.46	1.49	1.52	1.65	-2.21	-4.33	-11.75	متر	أسلاك كهربائية ٦مم وطني
Electrical cables, 10mm national	m	11.42	11.66	11.71	12.71	-2.08	-2.46	-10.16	متر	كيابل كهربائية ١٠مم وطني
Electrical cables, 25mm national	m	23.77	24.64	25.15	27.65	-3.53	-5.45	-14.02	متر	کیابل کهربائیة ۲۵مم وطني

(*) Has been modified for the specification of the item



متوسطات الأسعار والتغيرات الشهرية والربعية والسنوية لجميع المدن (شهر سبتمر ٢٠١٦)

Table 1-1(7)

Average prices monthly, quarterly and annual changes for All cities (September 2016)

حدول ا-۱ (V)

Table 1-1(7)	- P		,	,				(5.		جدول ۱-۱ (۷)
			ات الاسعار Average P				ر من سبتمر ا ange for Sl			
Item	Unit	سبتمر SEP 2016	أغسطس AUG 2016	یونیة JUN 2016	سبتمر SEP 2015	أغسطس AUG 2016	یونیة JUN 2016	سبتمر SEP 2015	الوحدة	البند
Constructional goods										السلع الأنشائية
Electrical cables, 35mm national	m	30.95	32.21	32.26	36.45	-3.91	-4.04	-15.08	متر	كيابل كهربائية ٣٥مم وطني
Electrical cables, 50mm national	m	42.30	43.77	43.89	49.55	-3.36	-3.61	-14.63	متر	کیابل کهربائیة ۵۰مم وطن <i>ي</i>
Electrical cables,70mm national	m	60.07	62.72	63.46	72.53	-4.23	-5.34	-17.18	متر	کیابل کهربائیة ۷۰مم وطن <i>ي</i>
Electrical cables, 95mm national	m	83.65	84.84	87.46	98.41	-1.40	-4.36	-15.00	متر	کیابل کهربائیة P0مم وطني
Electrical cables, 120mm national	m	107.84	108.54	109.87	123.63	-0.65	-1.84	-12.77	متر	کیابل کهربائیة ۱۲۰مم وطن <i>ی</i>
Electrical cables, 300mm national	m	261.96	264.84	266.66	296.65	-1.09	-1.76	-11.69	متر	كيابل كهربائية ٣٠٠مم وطني
Sand, soft, white	3m	53.90	55.67	59.85	63.09	-3.18	-9.95	-14.57	٣ρ	رمل ناعم ابیض
Mixed Sand (sand and pebble)	3m	45.70	47.66	53.36	53.20	-4.11	-14.35	-14.09	٣ρ	مخلوط (رمل و بحص)
Red Sand	3m	24.28	25.00	26.93	27.62	-2.89	-9.84	-12.08	٣ρ	رمل احمر
Resistant Concrete 350 K	3m	209.67	210.59	212.39	218.68	-0.43	-1.28	-4.12	٣ρ	خرسانة مقاوم ۳۵۰ك
Resistant Concrete 250 K	3m	190.85	191.39	192.98	198.52	-0.28	-1.10	-3.86	٣ρ	خرسانة مقاوم ۲۵۰ك
Normal Concrete 350 K	3m	200.52	201.34	203.11	209.32	-0.41	-1.28	-4.20	٣ρ	خرسانة عادي ٣٥٠ك
Normal Concrete 250 K	3m	181.43	181.80	183.37	189.40	-0.21	-1.06	-4.21	٣ρ	خرسانة عادي ۲۵۰ك
National Gypsum	40 kg	11.15	11.15	11.19	11.56	0.00	-0.36	-3.56	کیس ٤٠ کجم	جبس وطني
Aluminum (Saudi, Arch side)	5.8 m	63.00	63.84	65.04	68.30	-1.31	-3.13	-7.76	٥,٨ م	ألمنيوم (حلق جنب سعودي)



(*) Has been modified for the specification of the item



ابرز التغيرات النسبية الشهرية لجميع المدن

The Most Prominent Relative Changes Monthly for All cities (۱) ۱-۵ جدول Table 5-1 (1)

	L6 comparing to Aug نسبة تغير	البند
Item	Percent Change	·
First:Goods of final Consumption		أولا : سلع الاستهلاك النهائي
Food commodities		السلع الغذائية
Potatoes, medium, local	9.33	بطاطس وسط محلي
Orange, Abu Sorra Egyptian	8.09	بــرتقال أبو صرة مصري
Lettuce, local	7.83	خــــــس محلي
Tomatoes, imported	6.99	طماطم مستورد
Tomatoes, local	5.02	طمـاطـم محـلـي
Non-food goods		السلع غير الغذائية
(Bleach for Clothes (Clorox	0.69	دواء غُسیل (مبیض مُلابس)کلورکس
(Soap, liquid for utensils (Fairy	0.65	صابون سائل للأواني(فيري)
Egal, Syrian	0.60	عقال سوري
Coal, local	0.53	فحم
Tissue paper, local (Fine	0.24	منادیل ورق محلي(فاین)
Services		الخدمات
Hotel accommodation	11.98	اقامة بالفنادق
Detection pediatrician	1.61	كشف طبيب اطفال
Revealed a general practitioner	1.29	كشف طبيب عام
Revealed a dentist	0.88	كشف طبيب اسنان
Sewing for men and boys	0.56	خياطــة للرجــال والأولاد
Second:Intermediate consumption goods	;	ثانيا : سلع الاستهلاك الوسيط
Feed and livestock		الأعلاف والحيوانات الحية
Sheep, Bohooves	1.48	عصاد و حيودت ميد غــنم حري
Sheep, Barbari	0.13	. ٠ ـ غــنم بربري
Constructional goods	35	 السلم الأنشائية
Wood, Teak, African	0.48	ع
Cement, black, National	0.03	 إسمنت أسود وطني



ابرز التغيرات النسبية الشهرية لجميع المدن The Most Prominent Relative Changes Monthly for All cities

جدول ۱-0 (۲) Table 5-1 (2)

السلع والخدمات التى سجلت أدنئ نسبة تغير خلال شهر سبتمر ٢٠١٦ مقارنة بشهر أغسطس ٢٠١٦

Goods and services recorded the lowest rate of change for

September 2016 comparing to August 2016

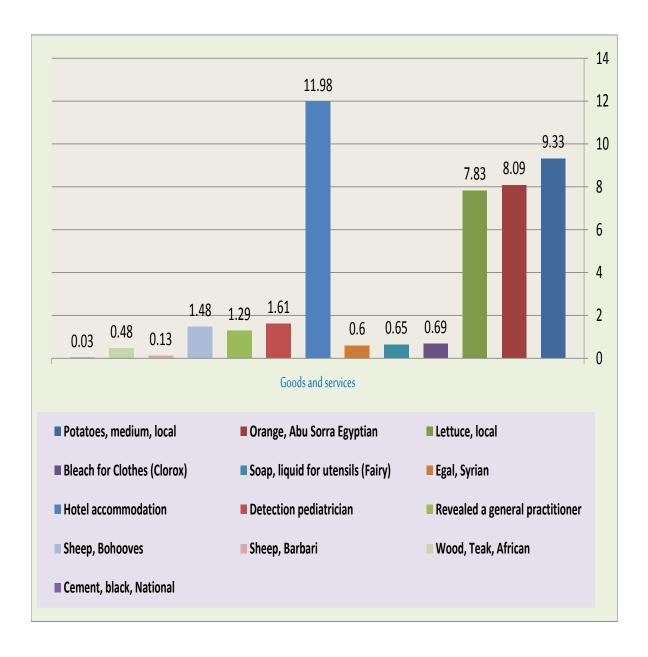
	6 comparing to <i>A</i> نسنة تغير	
Item	Percent Change	البند
First:Goods of final Consumption		أولا : سلع الاستهلاك النهائي
Food commodities		السلع الغذائية
Dates, Rotab	-7.00	تـمر (رَطب)
Melon, local	-3.84	شمـــام محلي
Pomegranates, Indian	-3.55	رمـــان هندي
Onion, imported	-2.82	بصل مدور مستورد
Peach, Lebanese	-2.58	خــوخ لبناني
Non-food goods		السلع غير الغذائية
Headdress, National	-1.60	شيلة (طرحة)
Women's Mantle National	-0.73	عباءة نسائية
(Men summer dress (Al Aseel	-0.65	ثوب صيفي رجالي(الأصيل)
(Children diaper, local (Pampers	-0.50	حفائظ أطفال محلية(بامبرز)
(Shemagh, (Al Bassam	-0.37	شماغ(البسام)
Services		الخدمات
Furnished apartment	-6.00	شقه مفروشه
The expenses of parties and weddings	-1.34	نفقات الحفلات والافراح
Sewing for women and girls	-1.01	خياطة للنساء والبنات
Second:Intermediate consumption goods		ثانيا : سلع الاستهلاك الوسيط
Feed and livestock		الأعلاف والحيوانات الحية
Sheep, Najdi	-2.29	غــنم نجــدي
Sheep,Soakny	-2.15	غـــنم سواكني
Sheep, Naemi	-1.36	غـــنم نعيمي
Billy goat	-0.10	تيــس بـلدي (جـذع)
Barley, imported	-0.05	شعير مستورد
Constructional goods		السلع الأنشائية
Reinforcing iron, I · mm national	-6.85	حدید تسلیح ۱۰ مم وطني
Reinforcing iron, Amm national	-6.74	حدید تسلیح ۸مم وطني
Reinforcing iron, I Emm national	-4.60	حديد تسليح ١٤مم وطني
Reinforcing iron, 1mm national	-4.57	حديد تسليح ٦مم وطني
Reinforcing iron, I Amm national	-4.51	حدید تسلیح ۱۸ مم وطنی



Charts

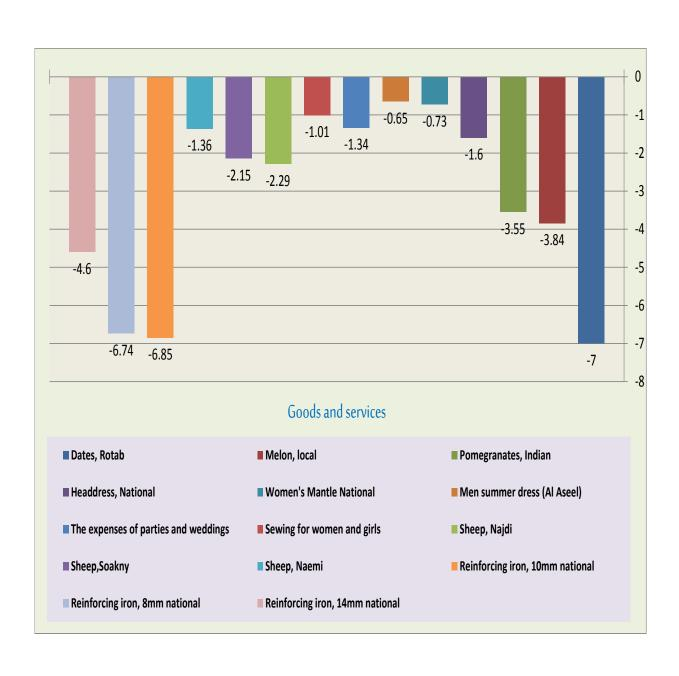


The Most Prominent Relative Changes Monthly Goods and services recorded the highest rate of change for Sep 2016 comparing to Aug 2016





The Most Prominent Relative Changes Monthly Goods and services recorded the lowest rate of change for Sep 2016 comparing to Aug 2016





@stats_saudi



