


Average Prices of Goods & Services

October 2016





Chapter No	Subject	Page No
	Introduction	4
1	Preface	5
2	Clarifications on the average prices program	6
3	Tables	9
4	Charts	19

Introduction

The General Authority for Statistics is pleased to submit the monthly bulletin on the averages price for all population of the Kingdom of Saudi Arabia, which contains the following tables:

- I. Average prices and monthly, quarterly and annual changes for all cities.
- II. The most prominent relative changes monthly.

The Survey includes the 16th cities from which prices are collected, namely, (Riyadh, Makkah, Al-Madinah, Jeddah, Taif, Al-Hafuf, Dammam, Tabuk, Abha, Buraidah, Hail, Ar'ar, Sakaka, Al-Baha, Jazan and Najran).

The General Authority for Statistics hopes that this bulletin would be useful for its users and welcomes any constructive feedback, views and proposals put forward by the users so that we can further develop the work of The General Authority for Statistics.

Those interested may also access the following The General Authority for Statistics website:



General Authority for Statistics
Price statistics Division

P.O. 3735 Riyadh 11481

http://www.stats.gov.sa

E-mail: Info @ stats.gov.sa

Preface

Markets of the Kingdom of Saudi Arabia witness active commercial movement by all

standards, where consumer, intermediate and capital goods are traded therein at all stages of sale, whether they are primary (wholesale) or secondary (retail sale). And, of course, this

growing movement in the Saudi market inevitably ought to see some changes from time to since this movement is also the result of a number of important

variables such as supply, demand, social mobility and the changing of consumer pattern and behavior from time to time in addition to other factors. Such social mobility is also

accompanied by speed and flexibility because it happens in a Saudi market characterized by openness to the world's most important and impressive markets.

Thus, clearly there is a need to reflect the clear and precise image of the movement of prices in the markets of the Kingdom.

Seeking to draw a clear-cut picture of what is happening in the markets of the Kingdom of Saudi Arabia, the General Authority for Statistics has prepared a number of indicators to

monitor the movement of goods and services' prices and their changes arising from time to time in the retail market (cost of living index) and the wholesale market (index of wholesale prices), according to a particular methodology for each of them. And since that the prices

collected for the goods and services involved in setting up the indices of cost of living, and the indices of the wholesale prices are carried out in accordance with the particular controls of the methodology of each, including the way in which to identify the basket of goods and services as well as the specifications of goods, there was a need to follow-up to the

movement of prices of goods and services in the market based on a different statistical style and approach characterized by flexibility and comprehensiveness titled "Average Prices in Saudi Arabia" in response to the need of a large number of users who wish to obtain the prices of some goods directly without the use of those prices to calculate another indicators, except the rates change from time.

The following suggestions/proposals refer to the most prominent features of the methodology for this program and the main guidelines of its implementation plan.

Clarifications on the Average Prices Program



Clarifications on the Average Prices Program

First - Objective:

The Kingdom of Saudi Arabia's average price program aims at the publication of the prices of retail goods and services and their changes from time to time, concerning a list of goods and services of interest to the consumer, where their specifications are determined accurately in order to calculate their average prices within every sole city and at the level of the Kingdom as a whole.

II - Scope of Survey:

In the light of the importance of a comprehensive coverage of all regions of the Kingdom in order to show the average prices in a way reflecting the actual reality of regular change, the collection of prices from the capitals of the administrative regions will be undertaken by The General Authority for Statistics 's branches and from another (3) additional cities in each of them will be the General Authority for Statistics s office, so the Survey would cover (16) cities in the Kingdom. These 16 cities themselves are the one included in the program of the cost of living index.

III - List of Goods: (*)

Willingness that the program's list of items receives the attention and interest of the users and meets their requirements, there items have been selected after a review of the most important goods and services by use at the request of the users and based on the guidance of the cumulative experience of the staff in the CDSI's "Price & Index Statistics Division" in the area of researches related to prices. The number of goods and services which have been selected as a first phase of the average prices program amounted to (161) goods, distributed as follows:



Classification of goods by use of material	Group	No. Items
	Food Commodities	88
Goods of final consumption	Non-food goods	15
	Service Commodities	13
	Feed and livestock	8
Intermediate consumption goods	Construction	37

(*) A number of goods can be added in future by the need of the Survey's users.

IV - Specifications of Goods:

Pricing process requires of the items involved in the average prices program requires the exact definition of the specifications of every commodity including all important pricing factors such as the trademark (brand), weight, type, size, source of the goods and any other specifications which may affect the price, since its negligence leads the price collectors to price the goods and services of varying specifications in terms of quantity and quality from time to time, from sale outlet to another and from one city to other. Therefore, there will be a difficulty in the calculation of average prices for each item at the city

level and at the level of the Kingdom as a whole. This is what we don't wish to be happened, for we are only interested in calculating (measuring) the change of prices from time to another for the same goods, quantity and quality. A special manual of standard specifications of the goods has been prepared in which the product and unit are defined and supported by photos of each item included in the basket of average prices goods.

الــجـــــداول Tables|





متوسطات الأسعار والتغيرات الشهرية والربعية والسنوية لجميع المدن (شهر أكتوبر ٢٠١٦)

Table 1-1(1) Average	prices m	onthly, o	quarteri	y and a	nnual cl	hanges	for All c	ities (O	ctober 201	جدول ۱-۱ (۱)
			لات الاسعار Average P				من أكتوبر 7 hange for C			
Item	Unit	أكتوبر OCT 2016	سبتمر SEP 2016	یولیة JUL 2016	أكتوبر OCT 2015	سبتمر SEP 2016	یولیة JUL 2016	أكتوبر OCT 2015	الوحدة	البند
First:Goods of final Consum	ption								النهائي	أولا : سلع الاستهلاك
Food commodities										السلع الغذائية
Wheat flour, local, brown(Grain Silos)	1kg	2.24	2.19	2.20	2.34	2.05	2.00	-4.23	اكجم	دقيق قمح محلي اسمر(صوامع الفلال)
Wheat flour, local, white (Grain Silos)	2kg	3.38	3.33	3.31	3.42	1.35	1.99	-1.23	٦کجم	دقيق محلي أبيض(صوامع الفلال)
Rice, Basmati, White Indian (Al Mehideb)	10kg	79.89	80.18	80.88	88.12	-0.35	-1.22	-9.33	۱۰کجم	أرز بسمتي أبيض هندي(المهيدب)
Rice, Maza Indian(Abu Kas)	10kg	59.22	59.83	60.08	72.14	-1.02	-1.43	-17.90	۱۰کجم	أرز مزة هندي (أبو كاس)
Sheariva. Perfetto	250am	<i>4</i> 51	4.48	4 47	4 52	0.58	0.87	-0.27	02 [0] 0016	شويينة بييفيته



wheat flour, local, brown(Grain Silos)	ikg	2.24	2.19	2.20	2.34	2.05	2.00	-4.23	ا کجم	دفيق فمح محلي اسمر(صوامع العلال)
Wheat flour, local, white (Grain Silos)	2kg	3.38	3.33	3.31	3.42	1.35	1.99	-1.23	٦کجم	دقيق محلي أبيض(صوامع الفلال)
Rice, Basmati, White Indian (Al Mehideb)	10kg	79.89	80.18	80.88	88.12	-0.35	-1.22	-9.33	١٠کجم	أرز بسمتي أبيض هندي(المهيدب)
Rice, Maza Indian(Abu Kas)	10kg	59.22	59.83	60.08	72.14	-1.02	-1.43	-17.90	١٠کجم	أرز مزة هندي (أبو كاس)
Sheariya, Perfetto	250gm	4.51	4.48	4.47	4.52	0.58	0.87	-0.27	عبوه ۲۵۰ جم	شعيرية بيرفيتو
Macaroni, Perfetto,, Local	500gm	4.58	4.57	4.55	4.61	0.24	0.68	-0.54	عبوه ٥٠٠جم	مكرونة يبرفيتو محلي
Soup of Oats, canned (Quaker)	500gm	8.61	8.63	8.67	8.60	-0.24	-0.70	0.12	عبوه ٥٠٠جم	شوربة علب شوفان
Bread, white	4loaves	1.00	1.00	1.00	1.00	0.00	0.00	0.00	ع أرغفة	خبز أبيــض مفـرود
Cattle Meat, fresh	1kg	38.39	38.59	39.23	39.22	-0.52	-2.15	-2.11	ا كجم	لحم بقر طازچ
Sheep Meat, fresh	1kg	49.68	50.08	51.21	52.45	-0.79	-2.98	-5.28	ا كجم	لحـــم فأن طــازچ
Camel Meat, fresh	1kg	41.48	41.63	41.74	42.00	-0.36	-0.64	-1.25	ا كجم	لحــم جمـل طــازچ
Sheep Meat, cooled imported	1kg	37.86	38.06	38.61	39.82	-0.52	-1.93	-4.92	ا كجم	لحم ضأن مبرد مستورد
Chicken, fresh, local (Faqih)	900gm	12.47	12.47	12.37	12.25	0.06	0.82	1.79	۹۰۰جم	دجاج طــازج محــلــي(فقية)
Chicken, frozen, local (Al wataniya)	900gm	10.96	10.63	10.37	11.45	3.08	5.64	-4.30	۹۰۰جم	دجاج مجــمـد محــلــي(الوطنية)
Chicken, frozen imported (Doux)	900gm	10.33	10.31	10.35	10.81	0.21	-0.17	-4.47	۹۰۰جم	دجاج مجــمـد مستــورد(دو)
Fish, fresh, (Kanaad)	1kg	55.22	56.05	55.32	55.27	-1.48	-0.17	-0.09	ا كجم	ســمك طازج كنعد
Fish, fresh, (Hamour)	1kg	45.57	46.07	46.59	46.53	-1.09	-2.19	-2.07	ا كجم	سمك طازج هـامور
Shrimp, peeled, fresh	1kg	73.05	74.72	77.46	76.97	-2.24	-5.69	-5.10	ا كجم	روبیان طازچ مقشر
Milk, fresh, local (Al Maraai)	1L	4.00	4.00	4.00	4.00	0.00	0.00	0.00	لتر	حليب طازج محلي(المراعي)
Milk, Liquid, Canned (Boni)	170gm	2.56	2.57	2.57	2.56	-0.16	-0.16	0.00	۱۷۰جم	حليب سائل معلب(بوني)
Milk, Powder, canned (Nido)	1.8kg	53.46	54.62	55.63	61.03	-2.13	-3.91	-12.42	۸,۱کجم	حلیب بــودرة معلب(نیدو)
)Milk, Newborn Babies (Similac 1)	400 gm	28.98	28.98	28.98	29.01	0.00	0.00	-0.11	۰۰عجم	حليب أطفال حديثي الولادة(سميلاك ١)
Milk, fresh, local (Al Saffi)	1.5L	5.00	5.00	5.00		0.00	0.00		١,٥ لتر	لبن طازج محلي(الصافي)
Yoghurt, (Al Saffi)	170gm	1.00	1.00	1.00	1.00	0.00	0.00	0.00	عبوة ١٧٠ جم	لبن زبادي - روب(الصافي)
Cream, (Al Tag)	155 gm	4.52	4.53	4.52	4.49	-0.24	0.07	0.62	عبوة ١٥٥ ا جم	قشطه التاج

($\mbox{\scriptsize \star}$) Has been modified for the specification of the item

(*) يوجد تعديل لمواصفة البند



متوسطات الأسعار والتغيرات الشهرية والربعية والسنوية لجميع المدن (شهر أكتوبر ٢٠١٦)

Table 1-1(2)

Average prices monthly, quarterly and annual changes for All cities (October 2016)

			ات الاسعار Average P				ِ من أكتوبر ٦ hange for O			
Item	Unit	أكتوبر OCT 2016	سبتمر SEP 2016	قیاوی JUL 2016	أكتوبر OCT 2015	سبتمر SEP 2016	يولية JUL 2016	أكتوبر OCT 2015	الوحدة	البند
Food commodities										السلع الغذائية
Cheese, Canned, Schieder (Kraft	106 gm	4.94	4.95	4.87	4.99	-0.14	1.48	-0.98	١٠٦ جم	جبن شیدر علب(کرفت)
Cheese, Cupped, Local (Al Marrai)	500 gm	* 14.81	14.86	14.85		-0.36	-0.32		٥٠٠جم	جبن كاسات محلي(المراعي)
Cheese, Cupped imported, (Kraft)	140gm	5.93	5.92	5.93	5.91	0.19	0.03	0.46	۱٤۰جم	جبن کاسات مستورد(کرفت)
Cheese, triangles (Lavache quri)	Pack	3.67	3.68	3.67	3.71	-0.08	0.22	-1.00	علبة	جبــن مثلثـــات(لافش كيري)
Eggs, local, medium	plate	12.61	12.48	12.53	14.36	1.06	0.65	-12.19	طبق	ييض محلي
Butter, Lurpak	100gm	3.99	4.01	4.02	3.98	-0.42	-0.67	0.38	۱۰۰ جم	زبده (لورباك)
Olive oil, imported (Al Wazir)	500ml	15.32	15.48	15.52	15.57	-1.00	-1.28	-1.57	٥٠٠ملل	زیت زیتون مستورد(الوزیر)
Maize oil, (cooking), Afiya	1.8L	21.60	21.56	21.42	21.47	0.19	0.83	0.62	۱٫۸ لتر	زيت ذرة (للطهبي)عافية
Vegetable oil, (frying) Al arabi	1.8L	14.97	14.87	14.93	14.93	0.63	0.27	0.23	۱٫۸ لتر	زيت نباتي (للقلي)العربي
Pumpkin	1kg	5.78	5.90	5.73	5.95	-2.10	0.84	-2.86	اكجم	چىسى چىسى
Cabbage, white	1kg	3.44	3.49	3.34	3.85	-1.35	3.27	-10.62	ا کجم	ملفوف أبيض
Parsley	Bundle	1.01	1.01	1.02	1.03	0.20	-0.49	-2.03	حزمة	بقدونس
Spinach	Bundle	1.10	1.12	1.12	1.07	-1.88	-2.40	2.52	حزمة	سبانخ
Beans, green	1kg	12.24	12.13	12.02	14.01	0.93	1.85	-12.64	اكجم	فاصوليا خضراء
Tomatoes, local	1kg	6.08	5.92	5.17	8.63	2.79	17.58	-29.55	ا كجم	طمـاطـم محـلـي
Tomatoes, imported	1kg	6.41	6.40	5.59	8.28	0.20	14.66	-22.51	اكجم	طماطم مستورد
Garlic, Chinese	1kg	10.27	10.31	10.19	7.54	-0.41	0.83	36.27	ا كجم	ثــــــوم صيني
Okra, local	1kg	16.20	16.63	16.37	17.79	-2.64	-1.04	-8.96	اكجم	بــاميــــة محلي
Corchorus, local	Bundle	2.21	2.20	2.22	2.29	0.36	-0.72	-3.58	حزمة	ملوخية محلي
Eggplants, black, local	1kg	4.42	4.65	4.34	4.66	-4.97	1.70	-5.30	اكجم	باذنجان أسود محلي
Zucchini, local	1kg	6.23	6.90	6.24	6.85	-9.71	-0.21	-9.13	ا كجم	كوسة محلي
Cucumbers, local	1kg	4.65	5.19	5.29	5.47	-10.39	-12.13	-14.96	اكجم	خيار محلى
Peppers, green, local	1kg	7.96	8.21	8.01	9.98	-3.08	-0.66	-20.27	ا كجم	فلفل أخضر بارد محلي
Chili, green, local	1kg	8.76	9.36	9.12	10.25	-6.37	-3.95	-14.52	اكجم	فلفل أخضر حار محلي
Lettuce, local	1kg	6.70	6.94	5.98	7.38	-3.44	12.07	-9.24	ا كجم	خــــــس محلي

($\ensuremath{^{\star}}\xspace$) Has been modified for the specification of the item

(*) يوجد تعديل لمواصفة البند



متوسطات الأسمار والتغيرات الشهرية والربعية والسنوية لجميع المدن (شهر أكتوبر ٢٠١٦)

Table 1-1(3) Average prices monthly, quarterly and annual changes for All cities (October 2016)

جدول ۱-۱ (۳)

			لات الاسعار Average P				من أكتوبر ٦ hange for O			
Item	Unit	أكتوبر OCT 2016	سبتمر SEP 2016	یولیة JUL 2016	أكتوبر OCT 2015	سبتمر SEP 2016	یولیة JUL 2016	أكتوبر OCT 2015	الوحدة	البند
Food commodities										السلع الغذائية
WaterCress, local	Bundle	1.01	1.00	1.00	1.04	0.70	1.00	-3.36	حزمة	جرجير محلي
Onion, local	1kg	3.06	3.14	3.04	3.22	-2.58	0.56	-5.00	اكجم	بصل مدور محلي
Onion, imported	1kg	3.49	3.42	3.43	3.71	2.02	1.75	-6.06	اكجم	بصل مدور مستورد
Beans, Medammes (Hadaeq California)	Pack	3.45	3.45	3.45	3.43	-0.17	0.00	0.47	غلبة	فول مدمس(حدائق كاليفورنيا)
Tomatoes, Paste, local (Saudia	135gm	1.48	1.48	1.46	1.45	-0.07	1.03	1.58	۱۳۵ جم	صلصة طماطم محلي(السعودية)
Lentils	1kg	8.95	8.94	9.00	8.62	0.03	-0.63	3.77	اكجم	عـــدس
Potatoes, medium, local	1kg	3.81	3.74	3.32	4.13	1.85	14.66	-7.86	اكجم	بطاطس وسط محلي
Carrots, local	1kg	4.73	4.69	4.75	5.06	0.87	-0.40	-6.52	ا كجم	جزر محلي
Fig, local	1kg	16.49	15.95	16.79	19.43	3.39	-1.82	-15.13	اكجم	تــين محلي
Plums	1kg	12.68	12.49	13.37	13.32	1.47	-5.20	-4.80	اكجم	برقوق / بخاری ترکي
Banana, Philippines Alsharbatli	1kg	5.35	5.61	5.60	5.57	-4.60	-4.38	-3.86	اكجم	مـــوز الشربتلي الفلبين
Apples, red, American	1kg	7.51	7.66	7.50	7.58	-1.92	0.20	-0.87	اكجم	تفـــاح أحمــــر أمريكي
Apples, Yellow, Iranian	1kg	7.06	6.69	6.55	6.87	5.56	7.75	2.75	اكجم	تفــاح أصفـــر إيراني
Grapes, local	1kg	10.78	10.40	9.91	11.18	3.67	8.75	-3.55	اكجم	عنب محلي
Grapes, Lebanese	1kg	12.64	13.74	13.99	13.03	-7.96	-9.64	-2.93	اكجم	عنـ ب لبناني
Orange, Abu Sorra Egyptian	1kg	5.56	5.48	4.99	5.59	1.50	11.40	-0.48	اكجم	بــرتقال أبو صرة مصري
Mandarin, Pakistani	1kg	8.39	8.17	7.22	8.12	2.73	16.24	3.29	اكجم	يــوسفي باكستاني
Watermelon, local	1kg	2.28	2.30	2.26	2.31	-1.00	0.62	-1.26	اكجم	حبحــب (بطيخ) محلي
Melon, local	1kg	3.64	3.83	3.74	3.86	-4.93	-2.54	-5.55	اكجم	شمـــام محلي
Pears, Medium, Lebanese	1kg	10.83	10.83	10.95	11.08	-0.03	-1.12	-2.28	اكجم	كــمثرى وسط لبناني
Dates, Rotab	1kg	11.63	11.42	13.34	12.48	1.83	-12.80	-6.75	اكجم	تـمر (رطب)
Peach, Lebanese	1kg	12.33	12.50	13.25	12.36	-1.35	-6.95	-0.23	اكجم	خـــوخ لبناني
Pomegranates, Indian	1kg	13.06	14.21	15.14	13.44	-8.10	-13.75	-2.86	اكجم	رمـــان هندي
Lemon, medium, Africa	1kg	8.45	8.61	8.59	8.42	-1.90	-1.64	0.32	اكجم	ليـــمون وسط أفريقي
Mango, Pakistani	1kg	13.15	12.47	10.83	14.52	5.47	21.40	-9.45	اكجم	منجـا باكستاني

(*) Has been modified for the specification of the item

(*) يوجد تعديل لمواصفة البند





متوسطات الأسعار والتغيرات الشهرية والربعية والسنوية لجميع المدن (شهر أكتوبر ٢٠١٦)

	l		لات الاسعار Average P				من اكتوبر 7 hange for O	نسبة التغير CT 2016 to		
Item	Unit	أكتوبر OCT 2016	سبتمر SEP 2016	یولیة JUL 2016	أكتوبر OCT 2015	سبتمر SEP 2016	يولية JUL 2016	أكتوبر OCT 2015	الوحدة	البند
Food commodities										السلع الغذائية
Dates, (Maknoz, Khilas	1kg	15.16	15.14	15.29	14.49	0.12	-0.88	4.63	ا کجم	تمــر (مكنوز) إخلاص
Olives, black, Spanish	1kg	14.70	14.77	14.75	15.00	-0.48	-0.36	-2.01	ا کجم	زيتــون أسود أسباني
Sugar, soft, Al Ossra	10kg	28.38	27.15	26.31	25.53	4.53	7.87	11.16	۱ کجم	سكر ناعم (الاسرة)
Honey, imported (Langilies)	1kg	57.01	56.74	57.02	56.25	0.48	-0.01	1.35	ا کجم	عسل نحل مستورد (لانجليز)
Tea, black, loose	1.2 kg	39.15	39.69	39.41	39.73	-1.36	-0.65	-1.44	۱،۲ کجم	شاي أسود فرط(ربيع)
Coffee beans, Hrari	1kg	32.76	32.69	33.13	35.82	0.20	-1.11	-8.55	ا كجم	بن حب - هرري
Coffee beans, Loqmati	1kg	25.01	25.35	25.46	28.01	-1.33	-1.76	-10.72	ا كجم	بن حب - لقمتي
Coffee, instant, (Nescafé)	100gm	17.14	17.22	17.01	16.98	-0.43	0.77	0.95	۱۰۰ جم	قهوة سريعة التحضير(نسكافية)
Cardamom, American	1kg	83.95	82.96	84.22	91.72	1.20	-0.32	-8.47	ا كجم	ھيـــل أمريكــي
Cardomom, Indian	1kg	86.60	85.04	86.91	94.26	1.83	-0.36	-8.13	ا كجم	ھيـل ھنـدي
Soft Drinks	Pack	1.50	1.50	1.50	1.50	0.00	0.00	0.00	عبله	مشروبات غازية محلي
Water, Healthy	1.5L	1.95	1.95	1.95	1.95	0.00	0.00	0.05	١,٥ لتر	مياه صحيــة
Juice, orange, canned local (Rani)	Pack	1.00	1.00	1.00	1.00	0.00	0.00	0.00	مبلد	عصير برتقال معلب محلي(راني)
Non-food goods										السلع غير الغذائية
Cigarettes, Marlboro	Pack	12.00	12.00	12.00	10.00	0.00	0.00	20.00	عبله	سجائر مالبورو
Men summer dress (Al Aseel)	thope	79.73	79.89	80.25	80.73	-0.20	-0.65	-1.24	ثوب	ثوب صيفي رجالي(الأصيل)
Shemagh, (Al Bassam)	shemagh	104.25	104.72	105.50	104.48	-0.45	-1.18	-0.22	شماغ	شماغ(البسام)
Egal, Syrian	Egal	26.09	26.09	26.02	26.48	0.00	0.30	-1.47	عقال	عقال سوري
Shirt, internal, half sleeve (Al Aseel)	shirt	11.19	11.27	11.36	11.28	-0.69	-1.51	-0.82	فانله	فانلة داخلية نصف كم(الأصيل)
Men's long trousers, (Al Aseel)	trousers	16.22	16.28	16.34	16.44	-0.38	-0.76	-1.33	سروال	سروال طويل رجالي(الأصيل)
Women's Mantle National	abayah	104.88	106.91	107.38	106.39	-1.90	-2.33	-1.42	قدلبد	عباءة نسائية
Headdress, National	veil	23.83	23.98	24.22	24.00	-0.65	-1.61	-0.72	شيلة	شیلة (طرحة)
Coal, local	1kg	7.06	7.00	7.03	7.51	0.81	0.44	-6.01	ا كجم	فحم
Soap, powder for clothes (Tide)	110 gm	1.50	1.50	1.50	1.49	0.00	0.27	0.80	۱۱۰ جم	صابون بودرة للملابس(تايد)

(*) Has been modified for the specification of the item

Soap, liquid for utensils (Fairy)

(*) يوجد تعديل لمواصفة البند

صابون سائل للأواني(فيري)

12.36 12.33 12.11 12.31

0.17

2.00

0.37

ا لتر



متوسطات الأسعار والتغيرات الشهرية والربمية والسنوية لجميع المدن (شهر أكتوبر ٢٠١٦)

Table 1-1(5) Averag	e prices m	onthly, c	uarterl	y and ar	nual ch	anges	for All c	ities (0	ctober 2010	<mark>6)</mark> جدول ۱-۱ (۵)
			طات الاسعار Average Pı				ِ من أكتوبر 1 hange for O:			
Item	Unit	أكتوبر OCT 2016	سبتمر SEP 2016	یولیة JUL 2016	أكتوبر OCT 2015	سبتمر SEP 2016	یولیة JUL 2016	أكتوبر OCT 2015	الوحدة	البند
Non-food goods										السلع غير الغذائية
Bleach for Clothes (Clorox)	Gallon	14.43	14.50	14.36	13.44	-0.48	0.52	7.40	جالون	دواء غسیل (مبیض ملابس)کلورکس
Tissue paper, local (Fine	Pack	2.54	2.56	2.53	2.49	-0.59	0.28	2.09	غلبة	منادیل ورق محلي(فاین)
Children diaper, local (Pampers)	Size 5	55.88	55.96	56.01	56.60	-0.14	-0.23	-1.28	عبوة مقاس٥	حفائظ أطفال محلية(بامبرز)
Insecticide, spray (Reid	Packag	8.88	8.90	8.75	8.48	-0.28	1.41	4.63	عبوة	مبید حشرات بخاخ(رید)
Services										الخدمات
Laundry's expenses of cleaning and ironing clothes	Service	3.37	3.39	3.37	3.32	-0.71	0.00	1.48	خدمة	نفقات تنظيف وكوي الملابس بالمغسلة
Sewing for men and boys	Garment	84.53	83.85	83.85	76.20	0.81	0.81	10.94	تفصیل ثوب	خياطــة للرجــال والأولاد
Sewing for women and girls	Garment	55.00	56.30	58.44	54.43	-2.31	-5.88	1.05	تفصیل ثوب	خياطة للنساء والبنات
Revealed a general practitioner	Visit	45.39	45.39	44.81	43.40	0.00	1.29	4.56	زيارة	كشف طبيب عام
Revealed a dentist	Visit	143.60	143.70	142.55	139.10	-0.07	0.74	3.24	زيارة	كشف طبيب اسنان
Detection pediatrician	Visit	63.24	63.04	62.04	60.34	0.32	1.93	4.81	زيارة	كشف طبيب اطفال
Fix a car (mechanics)	Repair Cost	93.05	92.70	93.15	105.86	0.38	-0.11	-12.10	اجرة اصلاح	اصلاح سیارة (میکانیکا)
Oil change	Cost	76.43	76.53	76.33	75.31	-0.13	0.13	1.49	تكلفة	تغير زيت
The expenses of parties and weddings	Cost	13571.43	14771.43	14333.33	13114.29	-8.12	-5.32	3.49	تكلفة	نفقات الحفلات والافراح
The cost of cooking the sacrificial	Cost	228.55	231.18	232.50	231.32	-1.14	-1.70	-1.19	تكلفة	تكلفة طبخ الذبيحه
Furnished apartment	Cost	228.19	245.11	251.70	247.02	-6.90	-9.34	-7.62	تكلفة	شقه مفروشه
Hotel accommodation	One-Room Fees	494.52	630.00	529.76	565.65	-21.51	-6.65	-12.57	اجرة غرفة واحدة	اقامة بالفنادق
Hairdresser for men and boys	Hairdresse Fees	13.75	13.80	14.13	13.75	-0.39	-2.69	0.00	اجرة حلاقه	حلاقه للرجال والاولاد
Second:Intermediate cons	umption	goods							الوسيط	ثانيا : سلع الاستهلاك
Feed and livestock									ية	الأعلاف والحيوانات الد
Barley, imported	50kg	39.09	38.96	39.02	39.33	0.32	0.17	-0.61	کیس۰۰ کجم	شعير مستورد
Sheep, Najdi	1shep	1187.82	1224.62	1342.95	1466.31	-3.00	-11.55	-18.99	خروف	غــنم نجــدي
Sheep, Naemi	1shep	1130.76	1172.47	1289.24	1414.20	-3.56	-12.29	-20.04	خروف	غـــنم نميمي
Sheep, Barbari	1shep	423.98	430.91	457.39	481.48	-1.61	-7.30	-11.94	خروف	يببم بربري
Character Carolina	4.1	044.00		010=1				40.57		

($\mbox{\scriptsize \star}$) Has been modified for the specification of the item

Sheep,Soakny

(*) يوجد تعديل لمواصفة البند

غـــنم سواكني



-6.72

-12.56

خروف

811.29 825.00 869.71 927.86 -1.66



متوسطات الأسعار والتغيرات الشهرية والربعية والسنوية لجميع المدن (شهر أكتوبر ٢٠١٦)

	رسهر احتوبر ا ge prices m	-							_	
Table I I(0)			لات الاسعار Average P				من أكتوبر ٦ hange for O			بدون ۱۱٬۱۰۰
Item	Unit	أكتوبر OCT 2016	سبتمر SEP 2016	قیاوی JUL 2016	أكتوبر OCT 2015	سبتمر SEP 2016	یولیة JUL 2016	أكتوبر OCT 2015	الوحدة	البند
Feed and livestock									ية	الأعلاف والحيوانات الح
Sheep, Bohooves	1shep	1142.89	1197.31	1217.12	1310.19	-4.55	-6.10	-12.77	خروف	غـــنم حري
Billy goat	shep1	778.84	803.84	856.43	939.11	-3.11	-9.06	-17.07	تيس	تيــس بـلدي (جـذع)
Constructional goods										السلع الأنشائية
Reinforcing iron, 6mm national	Ton	2885.26	3078.26	3219.96	3218.00	-6.27	-10.39	-10.34	طن	حدید تسلیح ٦مم وطني
Reinforcing iron, 8mm national	Ton	1940.25	2192.21	2460.98	2217.38	-11.49	-21.16	-12.50	طن	حدید تسلیح ۸مم وطني
Reinforcing iron, 10mm national	Ton	1938.10	2196.72	2461.84	2218.85	-11.77	-21.27	-12.65	طن	حديد تسليح ١٠ مم وطني
Reinforcing iron, 12mm national	Ton	1957.95	2226.48	2332.71	2188.53	-12.06	-16.07	-10.54	طن	حدید تسلیح ۱۲مم وطنی
Reinforcing iron, 14mm national	Ton	1946.48	2212.05	2315.45	2174.30	-12.01	-15.94	-10.48	طن	حديد تسليح ١٤مم وطني
Reinforcing iron, 16mm national	Ton	1932.79	2204.59	2306.27	2167.17	-12.33	-16.19	-10.82	طن	حديد تسليح ١٦مم وطني
Reinforcing iron, 18mm national	Ton	1932.20	2206.53	2304.79	2167.33	-12.43	-16.17	-10.85	طن	حدید تسلیح ۱۸مم وطني
Iron-binding cables Chinese	10Kg	32.34	33.16	34.65	38.52	-2.46	-6.68	-16.05	۱۰ کجم	كيابل ربط الحديد صيني
Cement, black, National	50kg	13.98	14.12	14.13	14.34	-1.01	-1.04	-2.54	کیس ۵۰ کجم	إسمنت أسود وطني
Cement, white, National	50kg	40.17	40.61	41.01	41.42	-1.09	-2.05	-3.02	کیس ۵۰ کجم	إسمنت اييض وطني
Block, black, 15cm	1000Blocks	1586.48	1590.57	1599.59	1629.58	-0.26	-0.82	-2.65	۱۰۰۰ بلکه	بلوك اسود مقاس ١٥سم
Block, black, 20cm	1000Blocks	1666.67	1670.24	1682.54	1708.87	-0.21	-0.94	-2.47	۱۰۰۰ بلکه	بلوك اسود مقاس ٢٠سم
Marble tiles, National	2m	21.90	22.01	22.21	22.16	-0.51	-1.38	-1.19	Гр	بلاط كسر رخام بلدي
Wood, Chilian	3m	1018.67	1036.00	1085.71	1125.45	-1.67	-6.18	-9.49	۳۵	خشب تشيلي
Wood, Romanian	3m	997.04	1012.75	1024.62	1077.81	-1.55	-2.69	-7.49	٣٥	خشب روماني
Wood, Teak, African	3m	4396.43	4445.24	4420.24	4434.00	-1.10	-0.54	-0.85	۳۵	خشب تيك أفريقي
Wood, Ablakash Indonesian	3m	2312.88	2319.31	2339.40	2378.74	-0.28	-1.13	-2.77	٣٥	خشب أبلاكاش إندونيسي
Electrical wires, 2.5mm national	m	0.60	0.61	0.64	0.70	-0.66	-5.49	-14.22	متر	أسلاك كهربائية ٢٫٥مم وطني
Electrical wires, 4mm national	m	0.95	0.95	1.00	1.11	0.00	-5.01	-14.58	متر	أسلاك كهربائية ٤مم وطني
Electrical wires, 6mm national	m	1.44	1.46	1.52	1.64	-1.03	-5.32	-12.07	متر	أسلاك كهربائية ٦مم وطني
Electrical cables, 10mm national	m	11.28	11.42	11.72	12.63	-1.19	-3.72	-10.69	متر	کیابل کهربائیة ۱۰مم وطني

($\ensuremath{^\star}\xspace$) Has been modified for the specification of the item

Electrical cables, 25mm national

(*) يوجد تعديل لمواصفة البند

کیابل کهربائیة ۲۵مم وطني

24.87

27.70

-0.54

-4.90 -14.63

23.65

23.77



متوسطات الأسمار والتغيرات الشهرية والربمية والسنوية لجميع المدن (شهر أكتوبر ٢٠١٦)

Table 1-1(7) Average prices monthly, quarterly and annual changes for All cities (October 2016)

جدول I-I (V)

Table 1-1(7)	- p	,,	,	,		900				جدول ۱-۱ (۷)
			لات الاسعار Average P				من أكتوبر 7 hange for O			
ltem	Unit	أكتوبر OCT 2016	سبتمر SEP 2016	یولیة JUL 2016	أكتوبر OCT 2015	سبتمر SEP 2016	یولیة JUL 2016	أكتوبر OCT 2015	الوحدة	البند
Constructional goods										السلع الأنشائية
Electrical cables, 35mm national	m	30.82	30.95	32.23	36.01	-0.42	-4.37	-14.41	متر	کیابل کهربائیة ۳۵مم وطنی
Electrical cables, 50mm national	m	42.08	42.30	43.80	49.53	-0.52	-3.92	-15.04	متر	کیابل کهربائیة ۵۰مم وطنی
Electrical cables,70mm national	m	60.05	60.07	63.03	72.21	-0.04	-4.73	-16.84	متر	کیابل کهربائیة ۷۰مم وطنی
Electrical cables, 95mm national	m	83.73	83.65	87.38	96.87	0.10	-4.17	-13.56	متر	کیابل کهربائیة 90مم وطنی
Electrical cables, 120mm national	m	108.32	107.84	108.63	120.04	0.44	-0.28	-9.76	متر	كيابل كهربائية ١٢٠مم وطنى
Electrical cables, 300mm national	m	258.84	261.96	264.96	293.06	-1.19	-2.31	-11.68	متر	کیابل کهربائیة ۳۰۰مم وطني
Sand, soft, white	3m	52.77	53.90	57.57	62.30	-2.08	-8.33	-15.29	۳٥	رمل ناعم ابیض
Mixed Sand (sand and pebble)	3m	43.71	45.70	50.14	53.44	-4.36	-12.82	-18.20	۳٥	مخلوط (رمل و بحص)
Red Sand	3m	23.78	24.28	26.36	27.37	-2.06	-9.78	-13.12	۳۵	رمل احمر
Resistant Concrete 350 K	3m	206.79	209.67	211.81	218.49	-1.38	-2.37	-5.36	۳م	خرسانة مقاوم ۳۵۰ك
Resistant Concrete 250 K	3m	188.90	190.85	192.56	198.75	-1.02	-1.90	-4.96	۳٥	خرسانة مقاوم ۲۵۰ك
Normal Concrete 350 K	3m	197.67	200.52	202.44	208.83	-1.42	-2.36	-5.35	۳٥	خرسانة عادي ٣٥٠ك
Normal Concrete 250 K	3m	179.41	181.43	183.01	188.82	-1.12	-1.97	-4.98	۳٥	خرسانة عادي ٢٥٠ك
National Gypsum	40 kg	11.03	11.15	11.16	11.49	-1.01	-1.16	-3.97	کیس ٤٠ کجم	جبس وطني
Aluminum (Saudi, Arch side)	5.8 m	62.61	63.00	64.88	66.86	-0.63	-3.50	-6.36	۸,0 م	ألمنيوم (حلق جنب سعودي)



($\ensuremath{^\star}\xspace$) Has been modified for the specification of the item

(*) يوجد تعديل لمواصفة البند

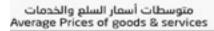


ابرز التغيرات النسبية الشهرية لجميع المدن

Table 5-1 (1)

The Most Prominent Relative Changes Monthly for All cities
(I) I-0 dgas

	مات التی سجلت أعلی نوبر ۲۰۱٦ مقارنة بشه rded the highest ra	أك
	mparing to Septem	
Item	نسبة تغير Percent Change	البند
First:Goods of final Consumption		أولا : سلع الاستهلاك النهائي
Food commodities		السلع الغذائية
Apples, Yellow, Iranian	5.56	تفــاح أُصفـــر إيراني
Mango, Pakistani	5.47	منجــا باكستاني
Sugar, soft, Al Ossra	4.53	سكر ناعم (الاسرة)
Grapes, local	3.67	عنب محلي
Fig, local	3.39	تــين محلي
Non-food goods		السلع غير الغذائية
Coal, local	0.81	فحم
(Soap, liquid for utensils (Fairy	0.17	صابون سائل للأواني(فيري)
Services		الخدمات
Sewing for men and boys	0.81	خياطــة للرجــال والأولاد
(Fix a car (mechanics	0.38	اصلاح سیارة (میکانیکا)
Detection pediatrician	0.32	كشف طبيب اطفال
Second:Intermediate consumption goods		ثانيا : سلع الاستهلاك الوسيط
Feed and livestock		الأعلاف والحيوانات الحية
Barley, imported	0.32	شعير مستورد
Constructional goods		السلع الأنشائية
Electrical cables, I Γ∙mm national	0.44	كيابل كهربائية ١٢٠مم وطني
Electrical cables, 90mm national	0.10	كيابل كهربائية ٩٥مم وطني





ابرز التغيرات النسبية الشهرية لجميع المدن The Most Prominent Relative Changes Monthly for All cities

جدول ۱-0 (۲) Table 5-1 (2)

السلع والخدمات التى سجلت أدنئ نسبة تغير خلال شهر أكتوبر ٢٠١٦ مقارنة بشهر سبتمر ٢٠١٦

Goods and services recorded the lowest rate of change for

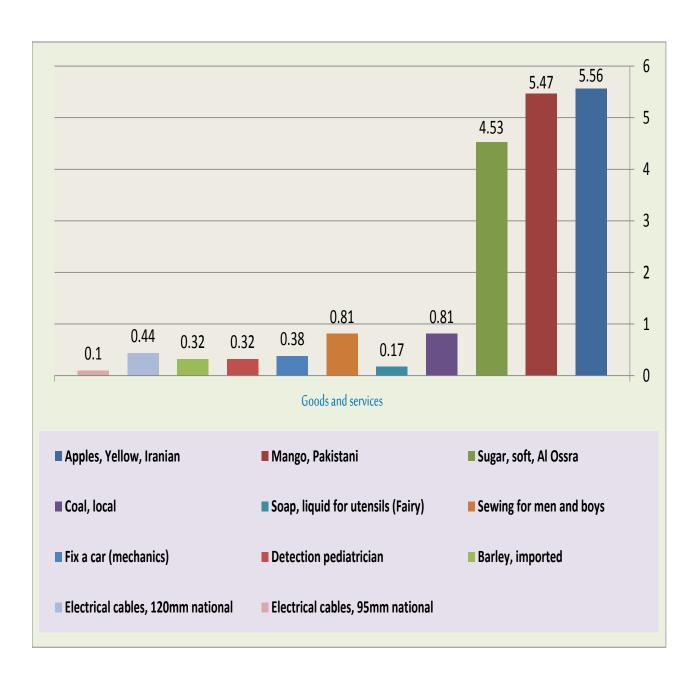
Item	نسبة تغير Percent Change	البند
First:Goods of final Consumption		أولا : سلع الاستهلاك النهائي
Food commodities		السلع الغذائية
Cucumbers, local	-10.39	۔ خیار محلی
Zucchini, local	-9.71	كوسة محلي
Pomegranates, Indian	-8.10	مـــان هندي
Grapes, Lebanese	-7.96	نــب لبناني نــب لبناني
Chili, green, local	-6.37	 ملفل أخضر حار محلي
Non-food goods		لسلع غير الغذائية
Women's Mantle National	-1.90	باءة نسائية باءة نسائية
(Shirt, internal, half sleeve (Al Aseel	-0.69	مانلة داخلية نصف كم(الأصيل)
Headdress, National	-0.65	شيلة (طرحة)
Tissue paper, local (Fine	-0.59	ىناديل ورق محلى(فاين)
(Bleach for Clothes (Clorox	-0.48	 واء غسیل (مبیض ملابس)کلورکس
Services		لخدمات
Hotel accommodation	-21.51	قامة بالفنادق
The expenses of parties and weddings	-8.12	فقات الحفلات والافراح
Furnished apartment	-6.90	نقه مفروشه
Sewing for women and girls	-2.31	ياطة للنساء والبنات
The cost of cooking the sacrificial	-1.14	كلفة طبخ الذبيحه
Second:Intermediate consumption goods		انيا : سلع الاستهلاك الوسيط
Feed and livestock		لأعلاف والحيوانات الحية
Sheep, Bohooves	-4.55	ـــنم حري
Sheep, Naemi	-3.56	ـــنم نعيمي
Billy goat	-3.11	يــس بـلدي (جـذع)
Sheep, Najdi	-3.00	ـــنم نجــدي
Sheep, Soakny	-1.66	ـــــنم سواکني
Constructional goods		لسلع الأنشائية
Reinforcing iron, I Amm national	-12.43	ے دید تسلیح ۱۸مم وطنی
Reinforcing iron, I 7mm national	-12.33	نديد تسليح ٦ ا مم وطني
Reinforcing iron, I Fmm national	-12.06	حید تسلیح ۱۲مم وطنی
Reinforcing iron, I Emm national	-12.01	حيد تسليح ١٤مم وطني
Reinforcing iron, I·mm national	-11.77	 ندید تسلیح ۱۰ مم وطنی



Charts



The Most Prominent Relative Changes Monthly Goods and services recorded the highest rate of change for Oct 2016 comparing to Sep 2016





The Most Prominent Relative Changes Monthly Goods and services recorded the lowest rate of change for Oct 2016 comparing to Sep 2016

