

الجداول

Table 1-(1)
Cost Of living Indices And Percent Changes
For MainDivisions

جدول 1 - (1) الأرقام القياسية لتكلفة المعيشة ونسب التغير للاقسام الرنيسية

	ام القياســـ Inde	الأرقـــــ x Numbe:	rs			rcent Ch	J	
Divisions	دىسىمبر DEC 2015	نوفمبر NOV 2015	سبتمبر SEP 2015	دىسمبر DEC 2014	نوفمبر NOV 2015	سبتمبر SEP 2015	دیسمبر DEC 2014	أقسام الإثفاق
General Index	134.5	134.4	133.9	131.5	0.1	0.4	2.3	الرقم القياسي العام
FOOD AND BEVERAGES	149.6	149.3	149.1	147.5	0.2	0.3	1.4	الأغذية والمشروبات
TOBACCO	165.8	165.8	165.8	163.6	0.0	0.0	1.3	التبغ
CLOTHING AND FOOTWEAR	112.6	112.1	110.4	107.2	0.4	2.0	5.0	الملابس والاحذية
HOUSING, WATER, ELECTRI-CITY , GAS AND OTHER FUELS	166.6	166.5	166.3	160.2	0.1	0.2	4.0	السكن والمياه والكهرباء والغاز وأنواع الوقود الاخرى
FURNISHINGS, HOUSEHOLD EQUIPMENT AND MAINTENANCE	132.8	133	132	130.5	-0.2	0.6	1.8	تأثيث وتجهيزات المنزل وصيانتها
HEALTH	117.1	116.8	116.1	114	0.3	0.9	2.7	الصحة
TRANSPORT	112.7	113.2	113,3	111,2	-0.4	-0.5	1,3	النقل
COMMUNICATION	95	94.4	94.8	93.5	0.6	0.2	1.6	الإتصالات
RECREATION AND CULTURE	120.6	120.7	119.4	118.6	-0.1	1.0	1.7	الترويح والثقافة
EDUCATION	122.6	122.6	116.3	116.3	0.0	5.4	5.4	التعليم
RESTAURANTS AND HOTELS	126.5	127.1	126.9	129.7	-0.5	-0.3	-2.5	المطاعم والفنادق
MISCELLANEOUS GOODS AND SERVICES	122.6	122.9	122,1	120.7	-0.2	0.4	1.6	السلع والخدمات المتنوعة



Table 2-(1)
Cost of Living Indices
For Divisions And Groups

جدول 2 - (1) الأرقام القياسية لتكلفة المعيشة ونسب التغير للأقسام والمجموعات

For Divisions And Groups			2007=	=100				للاقسام والمجموعات
	-	ـــام القيـا، Number	الأرق		Per	دیسمبر cent Ch 2015	•	نسب
Divisions And Groups	دیسمبر DEC 2015	نوفمبر NOV 2015	سبتمبر SEP 2015	دیسمبر DEC 2014	نوفمبر NOV 2015	سبتمبر SEP 2015	دیسمبر DEC 2014	- أقسام ومجموعات الإنفاق
General Index	134.5	134.4	133.9	131.5	0.1	0.4	2.3	الرقم القياسى العام
FOOD AND BEVERAGES	149.6	149.3	149.1	147.5	0.2	0.3	1.4	الأغذية والمشروبات
FOOD	151.7	151.4	151.1	149.5	0.2	0.4	1.5	الأغذية
BEVERAGES	125.7	125.4	126.2	124.2	0.2	-0.4	1.2	المشروبات
TOBACCO	165.8	165.8	165.8	163,6	0.0	0.0	1,3	التبغ
TOBACCO	165.8	165.8	165.8	163.6	0.0	0.0	1.3	التبغ
CLOTHING AND FOOTWEAR	112.6	112.1	110.4	107.2	0.4	2.0	5.0	الملابس والاحنية
CLOTHING FOOTWEAR	113.5 106.7	113.4	111.2 104.8	107.6 104.9	0.1 2.9	2.1 1.8	5.5 1.7	الملابس الأحذية
HOUSING, WATER, ELECTRI-CITY, GAS	166.6	166.5	166.3	160.2	0.1	0.2	4.0	الاحديه السكن والمياه والكهرباء والغاز وأنواع
AND OTHER FUELS	1010			.=				الوقود الاخرى معادد الاخرى
RENTALS FOR HOUSING	184.6	184.4	184.2	176.1	0.1	0.2	4.8	الإيجار للسكن
MAITENANCE OF THE DEWELLING WATER SUPPLY & OTHER SERVICES	138.1 94.3	137.7 94.3	138.4 93.6	130.8 104.0	0.3	-0.2 0.7	5.6 -9.3	صيانة واصلاح المسكن المياه والخدمات المتصلة بالمسكن
ELECTRICITY, GAS AND OTHER FUELS	101.5	101.5	101.3	104.0	0.0	0.7	-9.3 0.1	المياه والخدمات المنصلة بالمسكن الكهرباء والغاز وأنواع الوقود الأخرى
FURNISHINGS, HOUSEHOLD EQUIPMENT AND MAINTENANCE	132.8	133.0	132.0	130.5	-0.2	0.6	1.8	المهرباء والعار والواع الوقود الأخرى تأثيث وتجهيزات المنزل وصيانتها
FURNITURE & CARPETS	113.9	114.6	111.4	113.6	-0.6	2.2	0.3	الأثاث والسجاد
HOUSEHOLD TEXTILES	132.2	133.7	132.9	131.0	-1.1	-0.5	0.9	المنسوجات المنزلية
HOUSEHOLD APPLIANCES	124.9	124.1	123.9	121.1	0.6	0.8	3.1	الأجهزة المنزلية
HOUSEHOLD UTENSILS	127.6	127.0	125.7	120.0	0.5	1.5	6.3	ُدوات منزلية
TOOLS FOR HOUSE & GARDEN	130.6	130.2	125.5	125.2	0.3	4.1	4.3	دوات وأجهزة للمنزل والحديقة
GOODS FOR HOUSEHOLD MAINTENANCE	164.8	164.7	166.5	161.6	0.1	-1.0	2.0	سلع وخدمات لصيانة المنزل
HEALTH	117,1	116.8	116,1	114.0	0.3	0.9	2.7	الصحة
MEDICAL PRODUCTS & EQUIPMENT	112.9	112.2	110.0	110.6	0.6	2.6	2.1	المنتجات والأجهزة والمعدات الطبية
OUTPATIENT SERVICES HOSPITAL SERVICES	117.5 123.9	117.5 123.9	117.3	112.4	0.0	0.2 -0.6	4.5	خدمات المر ضى خدمات المستشفيات
TRANSPORT	112.7	113.2	124.7 113.3	123.2 111.2	-0.4	-0.6	0.6 1.3	حدمات المستسفيات النقل
PURCHASE OF VEHICLES	98.6	99.1	99.6	98.3	-0.4	-1.0	0.3	سون مشتريات المركبات
OPERATION OF TRANSPORT EQUIPMENT	119.9	119.7	118.9	119.2	0.2	0.8	0.6	مستريت العرب تشغيل معدات النقل الشخصية
TRANSPORT SERVICES	148.7	152.2	154.4	137.4	-2.3	-3.7	8,2	خدمات النقل
COMMUNICATION	95.0	94.4	94.8	93.5	0.6	0.2	1.6	- الإتصالات
POSTAL SERVICES	99.2	99.2	99.2	99.2	0.0	0.0	0.0	خدمات بريدية
TELEPHONE AND TELEFAX EQUIPMENT	73.3	69.7	71.9	64.6	5.2	1.9	13.5	أجهزة هاتف وفاكس
TELEPHONE AND TELEFAX SERVICES	99.7	99.7	99.7	99.7	0.0	0.0	0.0	خدمات الهاتف والفاكس
RECREATION AND CULTURE	120.6	120.7	119.4	118.6	-0.1	1.0	1.7	الترويح والثقافة
AUDIO, PHOTO & INFO. EQUIPMENT	78.5	78.4	79.1	81.7	0.1	-0.8	-3.9	المعدات السمعية والبصرية والتصوير
OTHER RECREATION & CULTURE GOODS	145.5	145.6	147.8	135.5	-0.1	-1.6	7.4	السلع الاخرى المعدة للترفيه والثقافة
OTHER RECREATIONAL GOODS	124.1	124.1	122.1	114.8	0.0	1.6	8.1	لمعدات الترفيهية الأخرى
RECREATIONAL & CULTURAL SERVICES	118.2	118.8	118.5 103.1	110.8 103.7	-0.5 0.2	-0.3 0.7	6.7	خدمات ترفيهية وثقافية الكتب والصحف والقرطاسية
NEWSPAPERS, BOOKS & STATIONERY PACKAGE HOLIDAYS	103.8 155.3	103.6 155.3	152.0	162.7	0.2	2.2	0.1 -4.5	تكتب والصحف والفرطاسية عروض العطلات والسياحة
EDUCATION EDUCATION	122.6	122.6	116.3	116.3	0.0	5.4	5.4	عروض العصرت والسياحة التعليم
PRE-PRIMARY & PRIMARY EDUCATION	132.2	132.2	121.7	121.7	0.0	8.6	8.6	التعليم التعليم ما قبل الابتدائي والابتدائي
SECONDARY&INTERMEDIATE EDUCATION	129.9	129.9	120.5	120.5	0.0	7.8	7.8	التعليم الثانوي والمتوسط
POST-SECONDARY EDUCATION	90.7	90.7	97.7	97.7	0.0	-7.2	-7.2	التعليم ما بعد الثانوي غير الجامعي
TERTIARY EDUCATION	93.9	93.9	100.7	100.7	0.0	-6.8	-6.8	التعليم العالى
RESTAURANTS AND HOTELS	126.5	127,1	126.9	129.7	-0.5	-0.3	-2.5	المطاعم والفنادق
CATERING SERVICE	126.0	126.5	125.3	129.5	-0.4	0.6	-2.7	خدمات تقديم الوجبات
ACCOMMODATION SERVICES	131.5	133.5	143.0	131.9	-1.5	-8.0	-0.3	خدمات الفنادق والشقق المفروشة
MISCELLANEOUS GOODS AND SERVICES	122.6	122.9	122.1	120.7	-0.2	0.4	1.6	السلع والخدمات المتنوعة
PERSONAL CARE	119.7	120.2	117.9	115.9	-0.4	1.5	3.3	العناية الشخصية
PERSONAL EFFECTS N.E.C.	136.7	137.4	135.9	137.5	-0.5	0.6	-0.6	الأمتعة الشخصية الأخرى
SOCIAL PROTECTION	123.9	123.9	126.8	117.9	0.0	-2.3	5.1	الخدمات الإجتماعية
INSURANCE FINANCIAL SERVICES N.E C.	152.0 104.0	152.0 104.0	152.0 104.0	134.8 103.9	0.0	0.0	12.8 0.1	التأمين الخدمات المالية الأخرى
OTHER SERVICES N.E.C.	117.3	117.1	117.8	116.0	0.0	-0.4	1.1	الحدمات المالية الاحرى خدمات أخرى
OTHER SERVICES N.E.C.	111.3	11/.1	117.0	1 10.0	0.2	-0.4	1.1	خدمات احری

Table 3-(1)

Cost of Living Index And Percent Changes

For Divisions ,Groups And Classes

جدول 3 - (1) الأرقام القياسية نتكلفة المعيشة ونسب التغير للأقسام والمجموعات والفصول

2	nr	7	_4	$\alpha\alpha$
Z	υL	"	= 1	00

		2	007=100					
					2014 إلى	دیسمبر 5	ة التغير من	نسبا
	ة	ــام القياء	الأر ق		Per	rcent Ch	ange to	
		Number				2015	_	
Divisions ,Groups And Classes	دیسمبر DEC 2015	نوفمبر NOV 2015	سبئمبر SEP 2015	دیسمبر DEC 2014	نوفمبر NOV 2015	سبئمبر SEP 2015	دىسىمبر DEC 2014	— أقسام والمجموعات والفصول
General Index	134.5	134.4	133.9	131.5	0.1	0.4	2.3	رقم القياسى العام
FOOD AND BEVERAGES	149.6	149.3	149.1	147.5	0.2	0.3	1.4	أغذية والمشروبات أ
FOOD	151.7	151.4	151.1	149.5	0.2	0.4	1.5	أغنية
Bread and cereals	136.6	136.6	137.5	137.0	0.0	-0.7	-0.3	خبز والمحبوب
Meat and poultry	159.9	158.8	157.7	157.1	0.7	1.4	1.8	حوم والدواجن
Fish and seafood	222.4	223.3	223.4	195.8	-0.4	-0.4	13.6	سمك وطعام البحر
Milk, cheese and eggs	137.6	137.7	137.9	137.4	-0.1	-0.2	0.1	ألبان والأجبان والبيض
Oils and fats	151.4	151.1	149.8	151.1	0.2	1.1	0.2	يبوت والدهون
Fruit and nuts	128.9	129.8	128.1	130.3	-0.7	0.6	-1.1	واكه والمكسرات
Vegetables	147.0	147.3	151.6	152.2	-0.2	-3.0	-3.4	فضار
Sugar, jam, honey, chocolate & sweets	155.5	152.7	144.1	149.5	1.8	7.9	4.0	سكر والمربي والعسل والشكولاته الحلوبات
Food products not classified elsewhere	141.1	141.0	145.3	141.8	0.1	-2.9	-0.5	تحويت تجات غذائية غير مصنفة في مكان آخر
BEVERAGES	125.7	125.4	126.2	124.2	0.2	-0.4	1.2	مشروبات
Coffee, tea and cocoa	142.5	141.9	141.4	140.3	0.4	0.8	1.6	لقهوة والشاي والكاكاو
Mineral waters, soft drinks fruit- & veg	116.2	116.1	117.6	115.1	0.1	-1.2	1.0	مياه المعدنية والمرطبات والعصيرات
TOBACCO	165.8	165.8	165.8	163.6	0.0	0.0	1.3	تبغ
TOBACCO	165.8	165.8	165.8	163.6	0.0	0.0	1.3	بغَ
Tobacco	165.8	165.8	165.8	163.6	0.0	0.0	1.3	بيغ
CLOTHING AND FOOTWEAR	112.6	112.1	110.4	107.2	0.4	2.0	5.0	للابس والاحذية
CLOTHING	113.5	113.4	111.2	107.6	0.1	2.1	5.5	للابس
Clothing materials	121.8	121.0	120.4	114.1	0.7	1.2	6.7	اد الملابس
Garments	111.1	111.2	108.6	105.1	-0.1	2.3	5.7	لملابس الجاهزة
Other articles of clothing & accessories	123.1	123.8	119.6	122.6	-0.6	2.9	0.4	راد أخرى من الملابس وأكسسواراتها
Tailoring , Cleaning & repair of cloths	120.4	119.5	119.0	116.5	8.0	1.2	3.3	باطة الملابس وتنظيفها وإصلاحها
FOOTWEAR	106.7	103.7	104.8	104.9	2.9	1.8	1.7	حنية
Shoes and other footwear	106.7	103.7	104.8	104.9	2.9	1.8	1.7	حنية وملبوسات القدم
Repair and hire of footwear HOUSING, WATER, ELECTRI-CITY , GAS	102.3 166.6	105.2 166.5	105.5 166.3	105.5 160.2	-2.8 0.1	-3.0 0.2	-3.0 4.0	سليح وتلميع الأحذية مكن والمياه والكهرباء والغاز وأنواع
AND OTHER FUELS	100.0	100.5	100.5	100.2	0.1	0.2	4.0	فن والمعاد والمهرب والمعار والنواح فود الاخرى
RENTALS FOR HOUSING	184.6	184.4	184.2	176.1	0.1	0.2	4.8	يجار للسكن
Rentals for housing	184.6	184.4	184.2	176.1	0.1	0.2	4.8	يجار للسكن
MAITENANCE OF THE DEWELLING	138.1	137.7	138.4	130.8	0.3	-0.2	5.6	ىيانة واصلاح المسكن
Materials for the maintenance & of dwelling	125.9	126.1	126.9	121.8	-0.2	-0.8	3.4	إد وإصلاح المسكن
Services for the maintenance & of dwelling	157.4	156.1	156.6	144.9	8.0	0.5	8.6	مات إصلاح المسكن
WATER SUPPLY & OTHER SERVICES	94.3	94.3	93.6	104.0	0.0	0.7	-9.3	ياه والخدمات المتصلة بالمسكن
Nater supply	85.2	85.2	84.8	97.3	0.0	0.5	-12.4	ساريف المياه
Refuse collection	157.1	157.1	157.1	134.0	0.0	0.0	17.2	مع النفايات
Sewage collection	130.5	130.5	128.8	131.3	0.0	1.3	-0.6	مرف الصحي
ELECTRICITY, GAS AND OTHER FUELS	101.5	101.5	101.3	101.4	0.0	0.2	0.1	لهرباء والغاز وأنواع الوقود الأخرى
Electricity	100.0	100.0	100.0	100.0	0.0	0.0	0.0	لهرياء
Gas	100.0	100.0	100.0	100.0	0.0	0.0	0.0	<i>ب</i> از
iquid fuelsi	103.0	103.0	105.1	100.2	0.0	-2.0	2.8	يقود السائل
Solid fuels	149.4	146.8	143.0	144.6	1.8	4.5	3.3	قود الصلب
FURNISHINGS, HOUSEHOLD EQUIPMENT AND MAINTENANCE	132.8	133.0	132.0	130.5	-0.2	0.6	1.8	ثيث وتجهيزات المنزل وصيانتها
FURNITURE & CARPETS	113.9	114.6	111.4	113.6	-0.6	2.2	0.3	أثاث والسجاد
Furniture and furnishings	114.3	114.8	110.6	112.8	-0.4	3.3	1.3	ثاث والمفروشات
Carpets and other floor coverings	111.4	113.0	114.4	116.7	-1.4	-2.6	-4.5	مجاد وأغطية أرضية أخرى
Repair of furniture & furnishings	126.2	126.0	122.3	122.3	0.2	3.2	3.2	ىلاح الأثاث والمفروشات
HOUSEHOLD TEXTILES	132.2	133.7	132.9	131.0	-1.1	-0.5	0.9	نسوجات المنزلية
Household textiles	132.2	133.7	132.9	131.0	-1.1	-0.5	0.9	نسوجات المنزلية
HOUSEHOLD APPLIANCES	124.9	124.1	123.9	121.1	0.6	8.0	3.1	جهزة المنزلية
Major household appliances	129.5	129.8	129.2	122.8	-0.2	0.2	5.5	أجهزة المنزلية المعمرة
Small electric household appliances	120.6	118.7	119.0	119.9	1.6	1.3	0.6	جهزة منزلية كهربانية صىغيرة



Table 3-(2)
Cost of Living Index And Percent Changes
For Divisions ,Groups And Classes

جدول 3 - (2) الأرقام القياسية لتكلفة المعيشة ونسب التغير

للأقسام والمجموعات والقصول

		2	007=100					
					201؛ إلى	دیسمبر 5	بة التغير من	uni
	ية	ام القياس	الأرق		Per	cent Ch	ange to	
	Index	Number	s			2015	_	
- Divisions ,Groups And Classes	دسمبر DEC 2015	نوفمبر NOV 2015	سبئىبر SEP 2015	دیسمبر DEC 2014	نوفمبر NOV 2015	سبتمبر SEP 2015	دىسمبر DEC 2014	أقسام والمجموعات والقصول
Repair of household appliances	116.8	115.5	112.3	113.6	1.1	4.0	2.8	صلاح اجهزة منزلية
HOUSEHOLD UTENSILS	127.6	127.0	125.7	120.0	0.5	1.5	6.3	دوات منز لية
household utensils	127.6	127.0	125.7	120.0	0.5	1.5	6.3	واني وأدوات منزلية
TOOLS FOR HOUSE & GARDEN	130.6	130.2	125.5	125.2	0.3	4.1	4.3	دوات وأجهزة للمنزل والحديقة
Major tools and equipment	127.5	127.4	120.5	131.8	0.1	5.8	-3.3	لأدوات والمعدات الرنيسية
Small tools and miscellaneous accessories	130.9	130.4	125.8	124.6	0.4	4.1	5.1	دوات صغيرة وملحقاتها المتنوعة
GOODS FOR HOUSEHOLD MAINTENANCE	164.8	164.7	166.5	161.6	0.1	-1.0	2.0	ىلع وخدمات لصيانة المنزل
Non-durable household goods	123.8	122.9	122.3	120.1	0.7	1.2	3.1	ىلىع منزلية غير معمرة
Domestic & household services	184.1	184.4	187.3	181.2	-0.2	-1.7	1.6	خدمات المنزلية والأسرية
HEALTH	117.1	116.8	116.1	114.0	0.3	0.9	2.7	صحة
MEDICAL PRODUCTS & EQUIPMENT	112.9	112.2	110.0	110.6	0.6	2.6	2.1	لمنتجات والأجهزة والمعدات الطبية
Pharmaceutical products	117.4	116.8	115.3	116.3	0.5	1.8	0.9	لمنتجات الصيدلانية
Other medical products	124.8	122.9	116.7	118.9	1.5	6.9	5.0	نتجات طبية اخرى
Therapeutic appliances and equipment	102.7	102.0	99.4	99.1	0.7	3.3	3.6	لاجهزة والمعدات العلاجية
OUTPATIENT SERVICES	117.5	117.5	117.3	112.4	0.0	0.2	4.5	فدمات المرضى
Medical services	124.8	124.8	125.0	118.8	0.0	-0.2	5.1	خدمات الطبية
Dental Services	111.8	111.8	111.4	106.7	0.0	0.4	4.8	فدمات طب الأسنان
Paramedical services	115.1	115.1	114.7	112.2	0.0	0.3	2.6	خدمات شبه الطبية
HOSPITAL SERVICES	123.9	123.9	124.7	123.2	0.0	-0.6	0.6	فدمات المستشفيات
Hospital services	123.9	123.9	124.7	123.2	0.0	-0.6	0.6	ندمات المستشفيات
TRANSPORT	112.7	113.2	113.3	111.2	-0.4	-0.5	1.3	نقل همار السائد كارم
PURCHASE OF VEHICLES	98.6	99.1	99.6	98.3	-0.5	-1.0	0.3	شتريات المركبات
Motor cars	98.5	99.0	99.5	98.2	-0.5	-1.0	0.3	سیارات ایران
Motor cycles	111.9	109.4 141.1	115.0	107.8	2.3	-2.7	3.8	رجات ناریة رجات هؤانیة
Bicycles	140.6	141.1	138.8 118.9	129.1 119.2	-0.4 0.2	1.3	8.9 0.6	ر جات هو اليه شغيل معدات النقل الشخصية
OPERATION OF TRANSPORT EQUIPMENT	119.9 126.5	125.6	126.9	132.0	0.2	0.8 -0.3	-4.2	سعيل معدات النقل الشخصية طع غيار معدات النقل الشخصية
Spare parts for transport equipment Fuels & lubricants for transport equipment	99.7	99.7	99.7	99.7	0.7	-0.3 0.0	-4 .2 0.0	صع عيار معدات النقل الشخصية قود وزيوت لمعدات النقل الشخصية
Maintenance transport equipment	136.9	136.9	134.4	133.4	0.0	1.9	2.6	وود وريوت تمعدات النقل الشخصية صلاح معدات النقل الشخصية
Other services transport equipment	111.2	111.2	110.1	105.4	0.0	1.0	5.5	عندح معدات النفل الشخصية ندمات أخرى بمعدات النقل الشخصية
TRANSPORT SERVICES	148.7	152.2	154.4	137.4	-2.3	-3.7	8.2	ندمات النقل خدمات النقل
Passenger transport by railway	100.4	100.4	100.4	100.4	0.0	0.0	0.2	 قل الركاب بالسكك الحديدية
Passenger transport by road	131.4	131.4	134.0	128.7	0.0	-1.9	2.1	ت مرب بسب مسيد نقل الركاب برا
Passenger transport by air	161.8	167.9	171.0	144.9	-3.6	-5.4	11.7	على الركاب جو ا قل الركاب جو ا
Passenger transport by sea	130.4	130.4	114.4	114.4	0.0	14.0	14.0	ت الركاب عن طريق البحر قل الركاب عن طريق البحر
Other purchased transport services	131.5	131.5	130.7	126.9	0.0	0.6	3.6	ن الرحب من سرین اجبر عدمات نقل مشتراة أخرى
COMMUNICATION	95.0	94.4	94.8	93.5	0.6	0.2	1.6	لاتصبالات
POSTAL SERVICES	99.2	99.2	99.2	99.2	0.0	0.0	0.0	بدمات بر بدیة
Postal services	99.2	99.2	99.2	99.2	0.0	0.0	0.0	فدمات البر يد
TELEPHONE AND TELEFAX EQUIPMENT	73.3	69.7	71.9	64.6	5.2	1.9	13.5	.ر. أجهز ة هاتف و فاك <i>س</i>
Telephone and telefax equipment	73.3	69.7	71.9	64.6	5.2	1.9	13.5	
TELEPHONE AND TELEFAX SERVICES	99.7	99.7	99.7	99.7	0.0	0.0	0.0	ندمات الهاتف و الفاكس
Telephone and telefax services	99.7	99.7	99.7	99.7	0.0	0.0	0.0	فدمات الهاتف والفاكس
RECREATION AND CULTURE	120.6	120.7	119.4	118.6	-0.1	1.0	1.7	ترويح والثقافة
AUDIO, PHOTO & INFO. EQUIPMENT	78.5	78.4	79.1	81.7	0.1	-0.8	-3.9	معدات السمعية والبصرية والتصوير
Equipment for recording of sound & pictures	93.1	92.8	94.5	109.2	0.3	-1.5	-14.7	عدات تسجيل الصوت والصورة
Photo & cinemato & optical instruments	95.9	96.4	95.4	84.2	-0.5	0.5	13.9	عدات التصوير والأدوات البصرية
nformation processing equipment	63.1	63.4	63.5	60.8	-0.5	-0.6	3.8	أجهزة معالجة البيانات
Recording media	116.5	114.3	115.9	108.8	1.9	0.5	7.1	سانل التسجيل
Repair of audio, photo & info.equipment	93.9	93.9	92.7	92.3	0.0	1.3	1.7	صلاح المعدات السمعية والبصرية
OTHER REOREATION & OUTTURE COSCO	445.5	445.0	447.0	405.5	0.4	4.0	7.4	التصوير ومعالجة البيانات
OTHER RECREATION & CULTURE GOODS	145.5	145.6	147.8	135.5	-0.1	-1.6	7.4	لسلع الاخرى المعدة للترفيه والثقافة
Major durables for outdoor recreation	121.5	124.9	124.8	121.6	-2.7	-2.6	-0.1	لسلع المعمرة الرئيسية الاخرى والمعدة لترفيه بالهواء الطلق
Musical Instruments and major durables for	125.3	125.3	126.4	119.4	0.0	-0.9	4.9	لألأت الموسيقية والمعدات المعمرة
								لرئيسية للترفيه الداخلي

جدول 3 - (3)

للأقسام والمجموعات والقصول

Table 3-(3) الأرقام القياسية لتكلفة المعيشة ونسب التغير **Cost of Living Index And Percent Changes** For Divisions ,Groups And Classes

2	nc	17=	:10	nr	1

		2	007=100					
					201. إلى	دىسىمېر 5	ة التغير من	نسب
	ية	ــام القياء	الأرق		Per	cent Ch	ange to	
	Index	Number	S		DEC	2015	From	
Divisions ,Groups And Classes	دیسمبر DEC 2015	نوفمبر NOV 2015	سېئىبر SEP 2015	دیسمبر DEC 2014	نوفمبر NOV 2015	سبئمبر SEP 2015	دیسمبر DEC 2014	- اقسام والمجموعات والقصول
Repair of recreation & culture goods	147.5	147.5	149.9	137.0	0.0	-1.6	7.7	إصلاح السلع الاخرى للترفيه والثقافة
OTHER RECREATIONAL GOODS	124.1	124.1	122.1	114.8	0.0	1.6	8.1	أمعدات الترفيهية الأخرى
Games, toys and hobbies	102.4	102.4	99.3	96.1	0.0	3.1	6.6	الألعاب والدمى والهوايات
Equipment for sport & camping	109.2	109.2	110.5	109.5	0.0	-1.2	-0.3	معدات الرياضة والتخييم والترفيه في الهواء الطلق
Gardens, plants and flowers	117.0	117.0	117.2	115.2	0.0	-0.2	1.6	المهواء الطلق الحدائق والنباتات والزهور
Pets	169.7	169.7	168.5	151.0	0.0	0.7	12.4	الحيوانات الأليفة
Veterinary for pets	90.7	90.7	90.8	91.2	0.0	-0.1	-0.5	خدمات البيطرة للحيوانات الأليفة
RECREATIONAL & CULTURAL SERVICES	118.2	118.8	118.5	110.8	-0.5	-0.3	6.7	خدمات ترفيهية وثقافية
Recreational and sporting services	100.5	101.4	100.9	95.8	-0.9	-0.4	4.9	خدمات ترفيهية ورياضية
Cultural services	149.2	149.2	149.2	137.0	0.0	0.0	8.9	الخدمات الثقافية
NEWSPAPERS, BOOKS & STATIONERY	103.8	103.6	103.1	103.7	0.2	0.7	0.1	الكتب والصحف والقرطاسية
Books	96.7	97.3	96.2	102.2	-0.6	0.5	-5.4	كتب
Newspapers and periodicals	102.2	102.2	102.2	102.2	0.0	0.0	0.0	الصحف والدوريات
Stationery and drawing materials	108.2	107.5	107.3	105.3	0.7	8.0	2.8	القرطاسية وأدوات الكتابة والرسم
PACKAGE HOLIDAYS	155.3	155.3	152.0	162.7	0.0	2.2	-4.5	عروض العطلات والسياحة
Package holidays	155.3	155.3	152.0	162.7	0.0	2.2	-4.5	عروض العطلات والسياحة
EDUCATION	122.6	122.6	116.3	116.3	0.0	5.4	5.4	التعليم
PRE-PRIMARY & PRIMARY EDUCATION	132.2	132.2	121.7	121.7	0.0	8.6	8.6	التعليم ما قبل الابتدائي والابتدائي
Pre-primary and primary education	132.2	132.2	121.7	121.7	0.0	8.6	8.6	التعليم ما قبل الابتدائي والابتدائي
SECONDARY&INTERMEDIATE EDUCATIO		129.9	120.5	120.5	0.0	7.8	7.8	التعليم الثانوي والمتوسط
Secondary&Intermediate education	129.9	129.9	120.5	120.5	0.0	7.8	7.8	التعليم الثانوي والمتوسط
POST-SECONDARY EDUCATION	90.7	90.7	97.7	97.7	0.0	-7.2	-7.2	التعليم ما بعد الثانوي غير الجامعي
Post-secondary non-tertiary education	90.7	90.7	97.7	97.7	0.0	-7.2	-7.2	التعليم ما بعد الثانوي غير الجامعي
TERTIARY EDUCATION	93.9	93.9	100.7 100.7	100.7	0.0 0.0	-6.8	-6.8	التعليم العالي 15- ان 11- 11- 11- 11- 11- 11- 11- 11- 11- 11
Tertiary education RESTAURANTS AND HOTELS	93.9 126.5	93.9 127.1	100.7 126.9	100.7 129.7	-0.5	-6.8 -0.3	-6.8 -2.5	التعليم العالي المطاعم والفنادق
CATERING SERVICE	126.0	126.5	125.3	129.7	-0.5 -0.4	0.6	-2.5 -2.7	المطاعم والطائق خدمات تقديم الوجبات
Restaurants, cafés and the like	128.1	128.7	127.9	133.1	-0.4 -0.5	0.8	-2.7 -3.8	حدمات تعديم الوجبات المطاعم والمقاهي وما شابهها
Canteens	116.1	116.1	112.7	112.7	0.0	3.0	3.0	المقاصم والمعامي والما سابهها المقاصف
ACCOMMODATION SERVICES	131.5	133.5	143.0	131.9	-1.5	-8.0	-0.3	 خدمات الفنادق و الشقق المفر و شة
Accommodation services	131.5	133.5	143.0	131.9	-1.5	-8.0	-0.3	خدمات الفنادق والشقق المفروشة
MISCELLANEOUS GOODS AND SERVICES	122.6	122.9	122.1	120.7	-0.2	0.4	1.6	السلع والخدمات المتنوعة
PERSONAL CARE	119.7	120.2	117.9	115.9	-0.4	1.5	3.3	العناية الشخصية
Hairdressing salons and personal care	116.1	116.1	115.5	112.7	0.0	0.5	3.0	خدمات العناية الشخصية
Electric appliances for personal care	133.2	134.2	129.6	121.6	-0.7	2.8	9.5	الاجهزة الكهربائية الخاصة بالعناية
								الشخصية
Other appliances & products for personal care	120.4	120.9	118.2	116.6	-0.4	1.9	3.3	اجهزة ومنتجات للعناية الشخصية
PERSONAL EFFECTS N.E.C.	136.7	137.4	135.9	137.5	-0.5	0.6	-0.6	الأمتعة الشخصية الأخرى
Jewellery, clocks and watches	143.7	144.5	143.1	147.2	-0.6	0.4	-2.4	المجوهرات والساعات بانواعها والتحف الثينة
Other personal effects	113.5	113.9	112.1	105.5	-0.4	1.2	7.6	الثمينة الأمتعة الشخصية الأخر ي
SOCIAL PROTECTION	123.9	123.9	126.8	117.9	0.0	-2.3	5.1	الخدمات الإجتماعية
Social protection	123.9	123.9	126.8	117.9	0.0	-2.3	5.1	الخدمات الإجتماعية
INSURANCE	152.0	152.0	152.0	134.8	0.0	0.0	12.8	التأمين ،
Insurance connected with the dwelling	143.1	143.1	143.1	101.9	0.0	0.0	40.4	التأمين على المسكن
Insurance connected with health	117.9	117.9	117.9	109.0	0.0	0.0	8.2	التامين على الصحة
	176.8	176.8	176.8	151.4	0.0	0.0	16.8	التأمين المتصل بالنقل
Insurance connected with transport	170.0							
Insurance connected with transport Other insurances	119.3	119.3	119.3	118.1	0.0	0.0	1.0	أنواع أخرى من التأمين
		119.3 104.0	119.3 104.0	118.1 103.9	0.0 0.0	0.0 0.0	1.0 0.1	أنواع أخرى من التأمين الخدمات المالية الأخرى
Other insurances	119.3							الخدمات المالية الأخرى الخدمات البنكية الأخرى
Other insurances FINANCIAL SERVICES N.E C.	119.3 104.0	104.0	104.0	103.9	0.0	0.0	0.1	الخدمات المالية الأخرى



Table 4 (1)
Cost Of Living Indices And Percent Changes

For Divisions And Group By Cities

2007=100

جدول 4 (1) الأرقام القياسية لتكلفة المعيشة ونسب التغير

للأقسام والمجموعات حسب المدن

For Divisions And Group By Cities									وسام واستروت سنام
	الرياض	F	RIYADH		مكرمة	مكة	MAKK	AH	_
		الأرقام ا umbers		نسبــة ا nange		الأرقام umbers		نسبــة ا ange	
	ديسمبر	نوفمبر	2015	دیسمبر DEC	ديسمبر	نوفمبر	2015	دیسمبر DEC	
Groups and Classes	DEC 2015	NOV 2015	2015	NOV نوفمبر	DEC 2015	NOV 2015	2015	NOV نوفمبر	الأقسام والمجموعات
General Index	142,5	142,1	0),3	130,1	131.6		.1	الرقم القياسي العام
FOOD AND BEVERAGES	148.4	147.9).3	146.4	147.1).5	الأغذية والمشروبات
FOOD	150.6	150.0).4	148.6	149.4).5	الأغذية
BEVERAGES	123.9	123.6	C).2	120.9	119.9	(0.8	المشروبات
TOBACCO	176.7	176.7	C	0.0	176.7	176.7	(0.0	التبغ
TOBACCO	176.7	176.7		0.0	176.7	176.7		0.0	التبغ
CLOTHING AND FOOTWEAR	107.5	107.2).3	125.2	125.8).5	الملابس والاحذية
CLOTHING	110.6	110.4).2	127.5	128.1		0.5	الملابس
FOOTWEAR FLEOTEL OUTV	87.4	86.4		.2	110.6	110.7).1	الأحنية
HOUSING, WATER, ELECTRI-CITY,	214.0	214.0	C	0.0	135.7	135.5	(0.1	السكن والمياه والكهرباء والغاز وأنواع الوقود
GAS AND OTHER FUELS RENTALS FOR HOUSING	248.9	249.0		١. ٥	145.2	144.9).2	الاخر <i>ى</i> الإيجار للسكن
MAITENANCE OF THE DEWELLING	140.4	140.2).0).1	113.1	115.0		1.7	الإيجار السحن صيانة واصلاح المسكن
WATER SUPPLY & OTHER SERVICES	51.2	51.2). I).0	106.6	106.6).0	صيانة واصلاح المسكل المياه و الخدمات المتصلة بالمسكن
ELECTRICITY, GAS AND OTHER FUELS		101.3).0).0	100.6	100.0).4	المية والخدمات المنصلة بالمسكل الكهرباء والغاز وأنواع الوقود الأخرى
FURNISHINGS, HOUSEHOLD	124.9	124.4).4	140.4	142.0		1.1	التهرب؛ والعار والواع الوقود الأكرى تأثيث و تجهيز ات المنز ل و صيانتها
EQUIPMENT AND MAINTENANCE	.21.0	.41.7			1 10.4	. 12.0			د بهر ر - دری رسید و
FURNITURE & CARPETS	106.2	106.2	C	0.0	123.9	126.1		1.7	الأثاث والسجاد
HOUSEHOLD TEXTILES	121.2	119.3		.6	201.4	204.7		1.6	المنسوجات المنزلية
HOUSEHOLD APPLIANCES	121.5	119.9		.3	134.0	133.5).4	الأجهزة المنزلية
HOUSEHOLD UTENSILS	118.5	118.6	-C).1	147.9	157.5	-6	5.1	أدوات منز لية
TOOLS FOR HOUSE & GARDEN	121.2	121.6	-0).3	127.5	133.3	-4	1.4	أدوات وأجهزة للمنزل والحديقة
GOODS FOR HOUSEHOLD	155.4	155.1	C).2	146.4	145.7	().5	سلع وخدمات لصيانة المنزل
MAINTENANCE									
HEALTH	110.0	109.6).4	114.7	115.0).3	الصحة
MEDICAL PRODUCTS & EQUIPMENT	102.6	101.4	1	.2	103.4	104.1	-().7	المنتجات والأجهزة والمعدات الطبية
OUTPATIENT SERVICES	103.7	103.7		0.0	129.5	129.5		0.0	خدمات المرضى
HOSPITAL SERVICES	135.6	135.6		0.0	106.2	106.2		0.0	خدمات المستشفيات
TRANSPORT	126.2	123.8		.9	107.9	117.5		3.2	النقل
PURCHASE OF VEHICLES	107.3	101.1		6.1	75.6	95.5		0.8	مشتريات المركبات
OPERATION OF TRANSPORT	142.4	142.5	-().1	135.0	135.2	-().1	تشغيل معدات النقل الشخصية
EQUIPMENT TRANSPORT SERVICES	4444	110.5			1110	110.7		. 7	خدمات النقل
TRANSPORT SERVICES	144.4 90.9	148.5 90.8		2.8).1	141.2 102.4	143.7 102.1		1.7).3	حدمات النفل الاتصالات
COMMUNICATION POSTAL SERVICES	99.2	99.2).0	99.2	99.2).0	الإنصالات خدمات بر بدية
TELEPHONE AND TELEFAX	49.7	49.4).6	114.7	113.3		1.2	حدمات بریدیه اَجهز ة هاتف و فاکس
EQUIPMENT	43.1	43.4	C	7.0	114.7	110.0			البهرة للك وكالش
TELEPHONE AND TELEFAX SERVICES	99.7	99.7		0.0	99.7	99.7	(0.0	خدمات الهاتف و الفاكس
RECREATION AND CULTURE	110.3	110.4).1	122.0	121.7).2	الترويح والثقافة
AUDIO, PHOTO & INFO. EQUIPMENT	77.0	76.2		.0	104.2	100.7		3.5	المعدات السمعية والبصرية والتصوير
OTHER RECREATION & CULTURE	166.5	166.7).1	167.6	167.6		0.0	السلع الاخرى المعدة للترفيه والثقافة
GOODS									
OTHER RECREATIONAL GOODS	83.2	83.6	-C).5	116.2	116.6	-().3	المعدات الترفيهية الأخرى
RECREATIONAL & CULTURAL	122.2	122.9	-0).6	113.7	114.5	-().7	خدمات ترفيهية وثقافية
SERVICES									
NEWSPAPERS, BOOKS & STATIONERY	′ 103.6	103.8	-0).2	104.5	104.5		0.0	الكتب والصحف والقرطاسية
PACKAGE HOLIDAYS	153.7	153.7		0.0	153.7	153.7		0.0	عروض العطلات والسياحة
EDUCATION	118.1	118.1		0.0	121.1	121.1		0.0	التعليم
PRE-PRIMARY & PRIMARY	125.2	125.2	C	0.0	150.1	150.1	(0.0	التعليم ما قبل الابتدائي والابتدائي
EDUCATION									
SECONDARY&INTERMEDIATE	112.8	112.8	C	0.0	121.7	121.7	(0.0	التعليم الثانوي والمتوسط
EDUCATION		1000							4. 10. 4.10.
POST-SECONDARY EDUCATION	138.9	138.9		0.0	36.6	36.6		0.0	التعليم ما بعد الثانوي غير الجامعي
TERTIARY EDUCATION	97.1	97.1		0.0	123.0	123.0		0.0	التعليم العالي
RESTAURANTS AND HOTELS	123.9	124.0		0.1	115.5	116.0).4	المطاعم و الفنادق خدمات تقديم الوجبات
CATERING SERVICES	121.5 147.5	121.9 145.1).3 .7	112.8 143.0	113.0).2	حدمات نقديم الوجبات خدمات الفنادق والشقق المفروشة
ACCOMMODATION SERVICES MISCELLANEOUS GOODS AND	114.3	114.9).5	143.0	146.3 146.1		2.3 1. 6	حدمات الفنادق والشفق المفروشة السلع والخدمات المتنوعة
SERVICES	114.3	114.9	-(ι.υ	143./	140.1		ι.υ	السلغ والخدمات المنبوعة
PERSONAL CARE	117.2	118.3).9	137.2	138.4	. ().9	العنابة الشخصية
PERSONAL CARE PERSONAL EFFECTS N.E.C.	125.9	127.1).9).9	154.4	157.4		1.9	العاية الشخصية الأمتعة الشخصية الأخرى
SOCIAL PROTECTION	121.1	121.1).0	121.1	121.1		0.0	المنعة الشخصية الإخرى الخدمات الاجتماعية
INSURANCE	151.5	151.5		0.0	147.2	147.2		0.0	التأمين التأمين
FINANCIAL SERVICES N.E C.	80.1	80.1		0.0	100.9	100.9		0.0	
OTHER SERVICES N.E.C.	107.0	106.6).4	148.9	152.3		2.2	خدمات أخرى
						.02.0			

Table 4 (2)
Cost Of Living Indices And Percent Changes
For Divisions And Group By Cities

جدول 4 (2) الأرقام القياسية لتكلفة المعيشة ونسب التغير للأقسام والمجموعات حسب المدن

Tot Divisions And Group by Onles	جدة	JE	DDAH		دمام	12	DAMMAI	VI	
_		الأرقام ا umbers		نسبــة ا ange		الأرقام ا umbers		نسبــة ange	-
	ديسمبر	نوفمبر	2015	دیسمبر DEC	ديسمبر	نوفمبر	2015	دیسمبر DEC	
Groups and Classes	DEC 2015	NOV 2015	2015	NOV نوفمبر	DEC 2015	NOV 2015	2015	NOV نوفمبر	الأقسام والمجموعات
General Index	134.3	134.1		بوهمبر 1.	135.6	135.3		يونمبر <mark>.2</mark>	و القياسي العام
FOOD AND BEVERAGES	158.3	158.9		.4	142.3	140.9		.0	م <i>بسيدي بعام</i> ية والمشروبات
FOOD	160.3	161.0	-0	.4	144.2	142.6		.1	ية
BEVERAGES	134.8	134.2		.4	120.8	121.2		.3	<u>وب</u> ات
TOBACCO	161.9	161.9		.0	178.8	178.8		.0	
TOBACCO CLOTHING AND FOOTWEAR	161.9 116.7	161.9 113.4		.0 .9	178.8 96.9	178.8 95.9		.0	س والاحذية
CLOTHING	117.8	116.1		.5	94.2	94.1		. <u>0</u> .1	س
FOOTWEAR	109.4	96.0		4.0	114.6	107.8		.3	<i>ــــ</i> بة
HOUSING, WATER, ELECTRI-CITY,	152.2	151.0		.8	183.9	185.1		.6	ن والمياه والكهرباء والغاز وأنواع الوقود
GAS AND OTHER FUELS									ی
RENTALS FOR HOUSING	165.0	163.3		.0	203.3	204.9		.8	ار للسكن
MAITENANCE OF THE DEWELLING	139.2	139.2		.0	154.6	152.3		.5	ة واصلاح المسكن
WATER SUPPLY & OTHER SERVICES	104.7	104.7		.0	137.8	137.8		.0	والخدمات المتصلة بالمسكن
ELECTRICITY, GAS AND OTHER FUELS		102.0		0.1	102.6	102.9		0.3	باء والغاز وأنواع الوقود الأخرى
FURNISHINGS, HOUSEHOLD EQUIPMENT AND MAINTENANCE	133.1	133.9	-0	.6	139.5	137.7	1	.3	، وتجهيزات المنزل وصيانتها
FURNITURE & CARPETS	108.7	109.4		1.6	129.2	126.1		.5	ت و السجاد
HOUSEHOLD TEXTILES	147.8	153.3		.6	78.7	79.7		.3	و والسعب: و جات المنز لية
HOUSEHOLD APPLIANCES	128.8	129.3		1.4	110.1	110.3		1.2	ربــــــــــــــــــــــــــــــــــــ
HOUSEHOLD UTENSILS	134.6	132.5		.6	133.5	123.3		.3	ر ی منزلیة
TOOLS FOR HOUSE & GARDEN	120.3	118.6		4	118.1	117.2		.8	ن وأجهزة للمنزل والحديقة
GOODS FOR HOUSEHOLD	164.8	165.1	-0	.2	193.8	193.4	C	.2	وخدمات لصيانة المنزل
MAINTENANCE									
HEALTH	131.2	131.5		.2	111.6	111.5		.1	عة
MEDICAL PRODUCTS & EQUIPMENT	124.9	125.7		.6	105.2	105.0		.2	جات والأجهزة والمعدات الطبية
OUTPATIENT SERVICES	123.5	123.5		.0	115.3	115.3		.0	ت المرضى
HOSPITAL SERVICES	157.4	157.4		.0	115.5	115.5		.0	ت المستشفيات
TRANSPORT PURCHASE OF VEHICLES	103.4 91.9	104.3 92.9		. <u>9</u> .1	103.0 95.0	103.2 96.0		.0	بات المركبات
OPERATION OF TRANSPORT	112.1	110.9		.1	108.7	108.0		.6	يات المراقبات معدات النقل الشخصية
EQUIPMENT	112.1	110.5		. '	100.7	100.0		.0	ن مان المان
TRANSPORT SERVICES	119.7	129.7	-7	.7	115.7	115.9	-0	.2	ات النقل
COMMUNICATION	100.6	100.9	-(.3	95.6	93.5	2	.2	<u> الات</u>
POSTAL SERVICES	99.2	99.2	C	.0	99.2	99.2	C	.0	ت بريدية
TELEPHONE AND TELEFAX	104.6	106.7	-2	0	76.7	64.7	1	3.5	زة هاتف وفاكس
EQUIPMENT		00.7			00.7				esti milia
TELEPHONE AND TELEFAX SERVICES		99.7		.0	99.7	99.7		.0	ت الهاتف والفاكس
RECREATION AND CULTURE	126.3	126.0		.2	122.5	122.5		.0	يح والثقافة ات السمعية والبصرية والتصوير
AUDIO, PHOTO & INFO. EQUIPMENT OTHER RECREATION & CULTURE	82.2 121.6	81.2 121.6		.0	81.8 139.5	81.8 139.5		.0	ات السمعيه و البصريه و النصوير الاخرى المعدة للترفيه و الثقافة
GOODS	121.0	121.0		.0	100.0	100.0		.0	المعرى العددة سريب والسات
OTHER RECREATIONAL GOODS	148.4	146.2	1	.5	111.3	112.0	-0	.6	ات الترفيهية الأخرى
RECREATIONAL & CULTURAL	117.5	119.7		.8	97.3	97.3		.0	ت ترفيهية وثقافية
SERVICES									
NEWSPAPERS, BOOKS & STATIONERY		102.6		.0	100.9	99.3		.6	، والصحف والقرطاسية
PACKAGE HOLIDAYS	152.5	152.5		.0	196.8	196.8		.0	ضُ العطلاتُ والسياحة
EDUCATION	130.0	130.0		.0	130.0	130.0		.0	
PRE-PRIMARY & PRIMARY	168.2	168.2	C	.0	137.0	137.0	C	.0	م ما قبل الابتدائي والابتدائي
EDUCATION SECONDARY&INTERMEDIATE	137.7	137.7		.0	146.6	146.6		.0	م الثانوي و المتوسط
EDUCATION	137.7	137.7	·	.0	140.0	140.0	C	.0	م التاتوي والمتوسط
POST-SECONDARY EDUCATION	21.0	21.0		.0	117.1	117.1	C	.0	م ما بعد الثانوي غير الجامعي
TERTIARY EDUCATION	96.9	96.9		.0	44.6	44.6		.0	م العالى م العالى
RESTAURANTS AND HOTELS	137.7	138.8		.8	139.1	139.5		.3	عم والفنادق
CATERING SERVICE	138.2	139.5	-0	.9	140.3	140.3		.0	ت تقديم الوجبات
ACCOMMODATION SERVICES	133.5	132.4		.8	126.8	131.3		.4	ت الفنادق والشقق المفروشة
MISCELLANEOUS GOODS AND	116.5	116.2	C	.3	121.0	122.8	-1	.5	والخدمات المتنوعة
SERVICES							-	_	<u> </u>
PERSONAL CARE	113.3	113.1		.2	119.1	119.9		0.7	ة الشخصية
PERSONAL EFFECTS N.E.C.	122.9	124.2		.0	129.9	132.4		.9	مة الشخصية الأخرى ات الاجتماعية
SOCIAL PROTECTION INSURANCE	107.7 158.5	107.7 158.5		.0	130.0 156.5	130.0 156.5		.0	ات الإجتماعية ن
FINANCIAL SERVICES N.E C.	138.1	138.1		.0	105.6	105.6		.0	ں ات المالية الأخرى
OTHER SERVICES N.E.C.	110.2	108.7		.4	117.1	119.8		1.3	ت اخری ت اخری
O IEIX OEIXVIOLO IV.E.O.	110.2	100.1		• •	. 117.1	110.0			ے بحری



Table 4 (3)
Cost Of Living Indices And Percent Changes
For Divisions And Group By Cities

2007=100

جدول 4 (3) الأرقام القياسية لتكلفة المعيشة ونسب التغير للأقسام والمجموعات حسب المدن

For Divisions And Group By Cities	ينة المنورة	المد	bers		الطائف	TAIF		الرعسم والمبعودات للسب المص	
_	لقياسية	الأرقام ا umbers	تغـير	نسبة الن		الأرقام ا umbers	لتغــير	نسبــة ا ange	-
	دیسمبر DEC	نوفمبر NOV	2015	DEC	دیسمبر DEC	نوفمبر	2015	DEC	
Groups and Classes	2015	2015	2015		2015	NOV 2015	2015	NOV نوفمبر	الأقسام والمجموعات
General Index	127.1	127.0	(0.1	128.2	128.9	-().5	الرقم القياسي العام
FOOD AND BEVERAGES	144.5	144.5			142.6	143.0		0.3	الأغذية والمشروبات
FOOD	145.6	145.5			144.5	144.9		0.3	الأغذية
BEVERAGES	132.8	132.8			121.3	120.9).3	المشروبات
TOBACCO	112.0	112.0			171.4	171.4		0.0	التبغ
TOBACCO	112.0				171.4	171.4		0.0	التبغ
CLOTHING AND FOOTWEAR	129.5				101.6	101.4		0.2	الملابس والاحذية العاد
CLOTHING	130.7				103.9	103.5).4 1.1	الملابس الأحذية
FOOTWEAR HOUSING, WATER, ELECTRI-CITY,	121.6 132.9				86.4 152.0	87.4 151.9).1).1	الاحدية السكن والمياه والكهرباء والغاز وأنواع الوقود
GAS AND OTHER FUELS	132.9	132.4	•	0.4	152.0	151.9	(J. I	
RENTALS FOR HOUSING	136.0	125 /		0.4	170.2	170.0).1	الا <i>خرى</i> الإيجار للسكن
MAITENANCE OF THE DEWELLING	162.4				124.9	126.3		1.1	الإيجار المسكن صيانة واصلاح المسكن
WATER SUPPLY & OTHER SERVICES	140.6				26.9	26.9).0	لعبيات والخدمات المتصلة بالمسكن المياه و الخدمات المتصلة بالمسكن
ELECTRICITY, GAS AND OTHER FUELS		100.7			102.3	102.0		0.3	المياه والخالفات المتصفة بالمستق الكهر باء و الغاز و أنو اع الوقود الأخرى
FURNISHINGS, HOUSEHOLD	129.8	129.9			150.8	154.8		2.6	المهرب، والمعار والواع الولود الاعرى تأثيث وتجهيزات المنزل وصيانتها
EQUIPMENT AND MAINTENANCE	123.0	123.3		0. 1	150.5	104.0		2.0	فنيت وتبهيرات المعرق وتمنياتها
FURNITURE & CARPETS	119.2	119.2		n n	138.4	143.6		3.6	الأثاث والسجاد
HOUSEHOLD TEXTILES	111.4	111.4			111.0	133.7		7.0	المنسو جات المنز لية المنسو جات المنز لية
HOUSEHOLD APPLIANCES	122.6				123.5	123.4		7.0).1	المصنوبات المعربية الأجهزة المنزلية
HOUSEHOLD UTENSILS	106.4				138.3	138.1).1).1	اد جهره المسرية. أدو ات منز لبة
TOOLS FOR HOUSE & GARDEN	109.2	100.8			116.5	113.2		2.9	الوات منزية أدوات وأجهزة للمنزل والحديقة
GOODS FOR HOUSEHOLD	161.0	161.2			202.0	202.1		0.0	سلع وخدمات لصيانة المنزل سلع وخدمات لصيانة المنزل
MAINTENANCE	101.0	101.2		0.1	202.0	202.1	,	7.0	سع رحمت سيد محرن
HEALTH	127.5	127.5		0.0	109.8	109.8		0.0	الصحة
MEDICAL PRODUCTS & EQUIPMENT	130.6	130.6			113.6	113.6		0.0	المنتجات والأجهزة والمعدات الطبية
OUTPATIENT SERVICES	135.6	135.6			111.3	111.3		0.0	خدمات المرضى
HOSPITAL SERVICES	106.2	106.2			100.0	100.0		0.0	خدمات المستشفيات
TRANSPORT	105.3	105.4			99.9	100.5		0.6	النقل
PURCHASE OF VEHICLES	87.0	87.0			82.5	83.8		1.6	مشتر يات المر كبات
OPERATION OF TRANSPORT	114.0	114.3			94.3	94.0).3	مسريت اعراب النقل الشخصية تشغيل معدات النقل الشخصية
EQUIPMENT	111.0	111.0		0.0	0 1.0	01.0	`	,.0	<u></u>
TRANSPORT SERVICES	154.9	154.5		0.3	211.1	211.9	_(0.4	خدمات النقل
COMMUNICATION	94.9	95.1			89.1	89.2		0.1	
POSTAL SERVICES	99.2	99.2			99.2	99.2		0.0	م خدمات بریدیة
TELEPHONE AND TELEFAX	72.7	73.5			39.8	40.2		1.0	بريبي أجهز ة هاتف و فاكس
EQUIPMENT		70.0			00.0	10.2			55
TELEPHONE AND TELEFAX SERVICES	99.7	99.7		0.0	99.7	99.7		0.0	خدمات الهاتف و الفاكس
RECREATION AND CULTURE	109.2	109.2			116.0	116.6		0.5	الترويح والثقافة
AUDIO, PHOTO & INFO. EQUIPMENT	72.5	72.5			78.8	78.7).1	سرويع والمسطولين والبصرية والتصوير
OTHER RECREATION & CULTURE	168.9	168.9			161.9	161.9		0.0	السلع الاخرى المعدة للترفيه والثقافة
GOODS	100.0	100.0		0.0	101.0	101.0	`	,.0	3 . 3 . 3 . 2 . 2
OTHER RECREATIONAL GOODS	100.1	100.2	-(0.1	107.5	106.3		l.1	المعدات الترفيهية الأخرى
RECREATIONAL & CULTURAL	108.1	108.1			110.9	115.8		1.2	خدمات تر فيهية و ثقافية خدمات تر فيهية و ثقافية
SERVICES	10011	100.1		0.0	110.0	110.0			. 3 .0. 3
NEWSPAPERS, BOOKS & STATIONERY	/ 113.1	113.1		0.0	114.0	114.0	(0.0	الكتب و الصحف و القر طاسية
PACKAGE HOLIDAYS	139.5	139.5			153.7	153.7		0.0	عروض العطلات والسياحة
EDUCATION	120.3	120.3			121.1	121.1		0.0	التعليم
PRE-PRIMARY & PRIMARY	133.3	133.3			124.5	124.5		0.0	التعليم ما قبل الابتدائي والابتدائي
EDUCATION									<u> </u>
SECONDARY&INTERMEDIATE	142.9	142.9		0.0	129.5	129.5	(0.0	التعليم الثانوي والمتوسط
EDUCATION							•		3 3 🕏 3 (1
POST-SECONDARY EDUCATION	80.4	80.4		0.0	88.1	88.1	(0.0	التعليم ما بعد الثانوي غير الجامعي
TERTIARY EDUCATION	18.7	18.7		0.0	108.5	108.5		0.0	التعليم العالى
RESTAURANTS AND HOTELS	124.6	125.2		0.5	109.9	111.1		1.1	يم المطاعم والفنادق
CATERING SERVICE	126.5	126.6		0.1	111.1	112.3		1.1	خدمات تقديم الوجبات
ACCOMMODATION SERVICES	105.3	111.0		5.1	98.1	99.7		1.6	خدمات الفنادق والشقق المفروشة
MISCELLANEOUS GOODS AND	134.0	133.6		0.3	132.3	134.0		1.3	السلع والخدمات المتنوعة
SERVICES									3
PERSONAL CARE	118.0	118.0	(0.0	121.6	122.6	-(0.8	العناية الشخصية
PERSONAL EFFECTS N.E.C.	152.4	150.7		1.1	147.0	150.2		2.1	الأمتعة الشخصية الأخرى
SOCIAL PROTECTION	116.8	116.8		0.0	121.1	121.1		0.0	الخدمات الإجتماعية
INSURANCE	151.0	151.0		0.0	151.0	151.0		0.0	التأمين أبنا التأمين التأمين
FINANCIAL SERVICES N.E C.	89.2	89.2		0.0	109.1	109.1		0.0	الخدمات المالية الأخرى
OTHER SERVICES N.E.C.	142.2	142.2		0.0	134.9	136.6		1.2	خدمات أخرى
		_		_			_		

Table 4 (4)
Cost Of Living Indices And Percent Changes
For Divisions And Group By Cities

جدول 4 (4) الأرقام القياسية لتكلفة المعيشة ونسب التغير

للأقسام والمجموعات حسب المدن

For Divisions And Group By Cities				2007-	100				عرصهم والمجموحات عسب المدل
	الهفوف	Α	LHOFO	F	1	ايها	АВНА		
_		الأرقام ا umbers	•••	نسبــة ال		الأرقام ا lumbers	التغير Ch%	ange	-
	دیسمبر DEC	نوفمبر NOV	2015	دیسمبر	ديسمبر	نوفمبر	2015	دیسمبر DEC	
Groups and Classes	2015	2015	2015	NOV نوفمبر	DEC 2015	NOV 2015	2015	NOV نوفمبر	الأقسام والمجموعات
General Index	125.7	125.8	-().1	125.7	125.4	0	.2	الرقم القياسي العام
FOOD AND BEVERAGES	148.0	146.2		1.2	147.9	146.9		.7	الأغذية والمشروبات
FOOD	149.7	147.7		1.4	150.4	149.3		.7	الأغذية
BEVERAGES	127.9	128.8		0.7	119.0	118.9		.1	المشروبات
TOBACCO	165.7	165.7		0.0	158.9	158.9		.0	التبغ
TOBACCO	165.7	165.7		0.0	158.9	158.9		.0	التبغ الملابس والاحذية
CLOTHING AND FOOTWEAR	106.6 103.5	109.2 106.4		2.4	126.4 126.2	124.9 125.2		.2	الملابس والاحدية الملابس
CLOTHING FOOTWEAR	126.9	126.9		2.7).0	120.2	123.2		<u>.8</u> .9	المدبس الأحذبة
HOUSING, WATER, ELECTRI-CITY,	135.7	135.7		0.0	125.9	125.8		.9 .1	المحديد السكن والمياه والكهرباء والخاز وأنواع الوقود
GAS AND OTHER FUELS	133.7	133.7	,	J.U	125.9	125.0	U	. 1	الشكل والمياه والكهرباء والعار والواع الوهود الاخرى
RENTALS FOR HOUSING	145.1	145.1		0.0	133.6	133.5	0	.1	الایجار للسکن الایجار السکن
MAITENANCE OF THE DEWELLING	156.3	156.4		0.1	144.3	144.4		.1	میانه و اصلاح المسکن
WATER SUPPLY & OTHER SERVICES	49.4	49.4		0.0	50.9	50.9		0	المياه و الخدمات المتصلة بالمسكن
ELECTRICITY, GAS AND OTHER FUELS		103.4		0.0	100.1	100.1		.0	الكهرباء والغاز وأنواع الوقود الأخرى
FURNISHINGS, HOUSEHOLD	135.9	135.9		0.0	135.1	133.5		.2	تأثيث وتجهيزات المنزل وصيانتها
EQUIPMENT AND MAINTENANCE					10011		•	-	v 2 3 23 3.0. 3 2
FURNITURE & CARPETS	118.3	117.8	(0.4	125.4	124.2	1	.0	الأثاث والسجاد
HOUSEHOLD TEXTILES	127.4	127.8		0.3	101.7	104.7		.9	المنسوجات المنزلية
HOUSEHOLD APPLIANCES	126.6	127.6		0.8	132.8	124.2		.9	الأجهزة المنزلية
HOUSEHOLD UTENSILS	125.2	125.2		0.0	149.1	149.1		.0	أدو ات منز لية
TOOLS FOR HOUSE & GARDEN	128.9	127.9		0.8	190.9	190.8		.1	أدوات وأجهزة للمنزل والحديقة
GOODS FOR HOUSEHOLD	171.2	171.2		0.0	153.8	153.8		.0	سلع وخدمات لصيانة المنزل
MAINTENANCE					1				-
HEALTH	116.0	116.0	(0.0	111.1	111.1	0	.0	الصحة
MEDICAL PRODUCTS & EQUIPMENT	101.3	101.3	(0.0	115.9	115.9	0	.0	المنتجات والأجهزة والمعدات الطبية
OUTPATIENT SERVICES	134.1	134.1	(0.0	109.4	109.4	0	.0	خدمات المرضى
HOSPITAL SERVICES	106.7	106.7	(0.0	106.2	106.2	0	.0	خدمات المستشفيات
TRANSPORT	108.9	108.4	(0.5	106.0	105.9	0	.1	النقل
PURCHASE OF VEHICLES	100.3	99.6	(0.7	101.9	102.0	-0	.1	مشتريات المركبات
OPERATION OF TRANSPORT	107.1	107.3	-(0.2	102.2	102.2	0	.0	تشغيل معدات النقل الشخصية
EQUIPMENT					1				
TRANSPORT SERVICES	159.6	156.6	-	1.9	143.4	142.9	0	.3	خدمات النقل
COMMUNICATION	90.4	92.7	-2	2.5	94.5	96.3	-1	.9	الإتصالات
POSTAL SERVICES	99.2	99.2	(0.0	99.2	99.2	0	.0	خدمات بريدية
TELEPHONE AND TELEFAX EQUIPMENT	47.2	60.1	- 2	1.5	70.5	80.5	-12	2.4	أجهزة هاتف وفاكس
TELEPHONE AND TELEFAX SERVICES	99.7	99.7		0.0	99.7	99.7	0	.0	خدمات الهاتف والفاكس
RECREATION AND CULTURE	77.6	77.6).0).0	122.2	123.7		.2	كدمات الهانف والفادس الترويح والثقافة
AUDIO, PHOTO & INFO. EQUIPMENT	65.3	68.1		4.1	70.3	73.4		.2	المعدات السمعية والبصرية والتصوير
OTHER RECREATION & CULTURE	95.0	95.0		7.0 0.0	165.9	165.9		.0	المعدات السمعية والبصرية والتصوير السلع الاخرى المعدة للترفية والثقافة
GOODS	33.0	33.0	,	7.0	100.9	100.5	U	.0	السنع الاعراق المعدة تشريب والتعاد
OTHER RECREATIONAL GOODS	103.0	104.5		1.4	121.8	125.2	-2	.7	المعدات الترفيهية الأخرى
RECREATIONAL & CULTURAL	109.0	104.9		3.9	133.8	134.6		.6	خدمات تر فیهیة و ثقافیة
SERVICES	100.0	104.0	,	5.5	100.0	104.0	O	.0	<u></u>
NEWSPAPERS, BOOKS & STATIONERY	′ 108.0	108.0	(0.0	106.6	106.6	0	.0	الكتب والصحف والقرطاسية
PACKAGE HOLIDAYS	11.4	11.4		0.0	153.7	153.7		.0	عروض العطلات والسياحة
EDUCATION	138.8	138.8		0.0	114.1	114.1		.0	التعليم
PRE-PRIMARY & PRIMARY	139.5	139.5		0.0	125.2	125.2		.0	التعليم ما قبل الابتدائي والابتدائي
EDUCATION	100.0	100.0	,	5.0	120.2	120.2	O	.0	المستيم الما البي المايي المايي المايي
SECONDARY&INTERMEDIATE	156.5	156.5	(0.0	112.8	112.8	0	.0	التعليم الثانوي والمتوسط
EDUCATION	100.0	100.0	,	5.0	112.0	112.0	Ü	.0	٠يم ٠ري و٠و٠
POST-SECONDARY EDUCATION	84.6	84.6	(0.0	102.1	102.1	0	.0	التعليم ما بعد الثانوي غير الجامعي
TERTIARY EDUCATION	114.8	114.8		0.0	99.2	99.2		.0	التعليم العالى
RESTAURANTS AND HOTELS	137.9	139.4		1.1	124.5	125.9	-1		المطاعم و الفنادق
CATERING SERVICE	144.0	144.4		0.3	120.9	122.1		.0	معتقاطم والعقائق خدمات تقديم الوجبات
ACCOMMODATION SERVICES	75.9	89.8		5.5 5.5	160.9	164.4	<u>-1</u>		مصحت تعديم الوجبات خدمات الفنادق و الشقق المفر و شة
MISCELLANEOUS GOODS AND	112.7	112.7		0.0	118.9	117.8		. <u>1</u> .9	للسلع والخدمات المتنوعة
SERVICES	112.1	112.1			1 10.9	117.0	U	.0	السلع والعدادك العمواد
PERSONAL CARE	108.6	107.7	(0.8	115.0	115.4		.3	العنابة الشخصبة
PERSONAL CARE PERSONAL EFFECTS N.E.C.	110.3	1107.7).8).2	144.2	138.6		.0	العايد الشخصية الأمتعة الشخصية الأخرى
SOCIAL PROTECTION	217.0	217.0		0.0	121.1	121.1		.0	الشعة الشخصية الأخرى الخدمات الاجتماعية
INSURANCE	150.6	150.6		0.0	147.7	147.7		.0	التأمين
FINANCIAL SERVICES N.E C.	111.3	111.3		0.0	105.8	105.8		.0	القامين الخدمات المالية الأخرى
OTHER SERVICES N.E.C.	114.6	115.4		0.7	105.6	106.7		.2	الحدمات المالية الإخرى خدمات أخرى
OTTILIT OLITAIDLO IV.L.O.	117.0	1 10.7		٠.١	· 100.5	100.7	0		عدمات اعرى



Table 4 (5)
Cost Of Living Indices And Percent Changes
For Divisions And Group By Cities

جدول 4 (5) الأرقام القياسية لتكلفة المعيشة ونسب التغير

للأقسام والمجموعات حسب المدن

	بريدة	BU	RAYDA	Н	গ্ৰ	تبو	TABUK			
_		الأرقام ا umbers		نسبة ا nange		الأرقام ا umbers	التغير Ch%	ange	-	
	ديسمبر	نوفمبر	2015	دیسمبر DEC	ديسمبر	نوفمبر	2015	دیسمبر DEC		
	DEC	NOV	-	NOV	DEC	NOV		NOV		
Groups and Classes	2015	2015	2015	نوفمبر	2015	2015	2015	نوفمبر	الأقسام والمجموعات	
General Index	129.6	128.6		.8	119.4	120.3	-0		م القياسي العام	
FOOD AND BEVERAGES FOOD	158.9 162.2	159.1 162.4) <u>.1</u>).1	142.9 145.0	143.7 146.0	<u>-0</u> -0		133 3 1	الأغذ <u>.</u> الأغذ
BEVERAGES	121.2	121.2		0.0	119.1	117.2		.6	یپ و بات	
TOBACCO	176.7	176.7		0.0	165.8	165.8		.0	.,,,	التبغ
TOBACCO	176.7	176.7		0.0	165.8	165.8		.0		التبغ
CLOTHING AND FOOTWEAR	100.3	99.7		0.6	100.6	99.5		.1		<u>الملاب</u> الملاب
CLOTHING FOOTWEAR	99.4 106.5	98.9 104.8). <u>5</u> .6	97.7 119.3	95.5 125.1		.3 .6		الماديد الأحذب
HOUSING, WATER, ELECTRI-CITY,	144.9	144.7		.0).1	122.4	121.9		.4	بيــــــــــــــــــــــــــــــــــــ	
GAS AND OTHER FUELS									رى	الاخر
RENTALS FOR HOUSING	144.3	144.1).1	131.7	131.0		.5	ار للسكن	
MAITENANCE OF THE DEWELLING	134.4	133.7).5	100.4	100.7	-0		ية واصلاح المسكن	
WATER SUPPLY & OTHER SERVICES	309.3	309.3		0.0	58.0	58.0		.0	، والخدمات المتصلة بالمسكن	
ELECTRICITY, GAS AND OTHER FUELS FURNISHINGS, HOUSEHOLD	5 98.6 111.8	98.6 112.1).0).3	100.5 119.6	100.0 126.3		.5 .3	ِباء والغاز وأنواع الوقود الأخرى و تجهيز ات المنزل و صيانتها	
EQUIPMENT AND MAINTENANCE	111.0	112.1	-0	7.3	119.0	120.3	-5	.5	وتجهيرات المترن وصيانتها	- س
FURNITURE & CARPETS	68.3	68.3	C	0.0	108.0	124.1	-13	3.0	ث والسجاد	الأثاث
HOUSEHOLD TEXTILES	155.6	154.4		0.8	163.6	161.9		.1	وجات المنزلية	
HOUSEHOLD APPLIANCES	126.1	128.7		2.0	131.0	130.8		.2	هزة المنزلية	
HOUSEHOLD UTENSILS	136.3	136.1).1	93.2	95.2	-2		ت منزلية	
TOOLS FOR HOUSE & GARDEN	128.1	128.1		0.0	113.0	107.4		.2	ت وأجهزة للمنزل والحديقة وخدمات لصبانة المنزل	
GOODS FOR HOUSEHOLD MAINTENANCE	142.0	142.1	-().1	120.3	123.0	-2	.2	وحدمات لصيانه المنزل	سلع و
HEALTH	115.0	114.9	C	0.1	109.6	109.2	0	.4	حة	الصد
MEDICAL PRODUCTS & EQUIPMENT	113.8	113.6	C).2	102.3	101.1	1	.2	جات والأجهزة والمعدات الطبية	
OUTPATIENT SERVICES	116.1	116.1		0.0	123.5	123.5		.0	ت المرضى	
HOSPITAL SERVICES	114.8	114.8		0.0	95.6	95.6		.0	ت المستشفيات	
TRANSPORT PURCHASE OF VEHICLES	112.4 108.9	111.5 107.0		.8 .8	104.0 87.9	104.8 89.6	<u>-0</u> -1		يات المر كبات	النقل
OPERATION OF TRANSPORT	114.2	114.3		. <u>.</u>).1	105.3	105.6		.3	یت انفرنیت ل معدات النقل الشخصیة	
EQUIPMENT					100.0	100.0	Ü			
TRANSPORT SERVICES	121.5	120.5	C	0.8	177.3	175.6	1	.0	ات النقل	خدما
COMMUNICATION	98.5	86.3	14	4.1	86.1	85.9		.2	سالات	
POSTAL SERVICES	99.2	99.2		0.0	99.2	99.2		.0	ت بريدية	
TELEPHONE AND TELEFAX EQUIPMENT	92.9	23.8	29	0.3	23.0	21.5	/	.0	زة هاتف وفاكس	اجهز
TELEPHONE AND TELEFAX SERVICES	99.7	99.7		0.0	99.7	99.7	0	.0	ت الهاتف و الفاكس	خدماد
RECREATION AND CULTURE	119.0	119.7		0.6	106.6	107.3	-0		ے مہار ہے۔ یح و الثقافة	
AUDIO, PHOTO & INFO. EQUIPMENT	65.0	62.6	3	3.8	61.7	65.1	-5	.2	ات السمعية والبصرية والتصوير	
OTHER RECREATION & CULTURE	114.6	114.6	C	0.0	89.6	89.6	0	.0	والاخرى المعدة للترفيه والثقافة	السلع
GOODS	100.1	100.5			00.7	04.0			يد الله ١٠ ١٠ ١٠ ١٠ ١٠ ١٠ ١٠	. ,
OTHER RECREATIONAL GOODS RECREATIONAL & CULTURAL	100.4 105.4	100.5 111.0).1 5.0	90.7 100.9	91.9 102.3	-1 -1		ات الترفيهية الأخرى ت تر فيهية و ثقافية	
SERVICES	105.4	111.0	-:	5.0	100.9	102.3	-1	.4	ت ترقیهیه وتفاقیه	حدماد
NEWSPAPERS, BOOKS & STATIONER	7 97.0	97.0	C	0.0	96.3	92.9	3	.7	والصحف والقرطاسية	الكتب
PACKAGE HOLIDAYS	203.4	203.4		0.0	169.4	169.4		.0	ض العطلات والسياحة	عرود
EDUCATION	127.7	127.7	C	0.0	143.4	143.4	0	.0		التعليم
PRE-PRIMARY & PRIMARY	116.6	116.6	C	0.0	126.7	126.7	0	.0	م ما قبل الابتدائي والابتدائي	التعليه
EDUCATION SECONDARY INTERMEDIATE	128.2	128.2		0.0	150.0	152.2		.0	م الثانوي والمتوسط	.1 -11
SECONDARY&INTERMEDIATE EDUCATION	120.2	120.2	C	1.0	152.2	152.2	U	.0	م التاتوي والمتوسط	التعلي
POST-SECONDARY EDUCATION	150.9	150.9	C	0.0	162.2	162.2	0	.0	م ما بعد الثانوي غير الجامعي	التعلب
TERTIARY EDUCATION	133.9	133.9		0.0	133.3	133.3		.0	م العالى	_
RESTAURANTS AND HOTELS	121.3	121.6	-0).2	115.5	116.8	-1	.1	اعم والفنادق	
CATERING SERVICE	119.6	120.1).4	117.2	117.9		.6	ت تقديم الوجبات	
ACCOMMODATION SERVICES	138.5	136.8		.2	98.5	105.4	-6		ت الفنادق والشقق المفروشة	
MISCELLANEOUS GOODS AND SERVICES	129.4	129.8	-0	0.3	122.7	124.8	-1	.1	والخدمات المتنوعة	لسلع
PERSONAL CARE	143.6	143.8).1	130.1	131.7	-1	2	ــــــــــــــــــــــــــــــــــــــ	العناب
PERSONAL EFFECTS N.E.C.	155.0	155.7).4	132.6	137.1	-3		به الشخصية عة الشخصية الأخرى	
SOCIAL PROTECTION	115.2	115.2		0.0	121.1	121.1		.0	ات الإجتماعية	
INSURANCE	147.6	147.6		0.0	151.5	151.5		.0		التأمير
FINANCIAL SERVICES N.E C.	92.4	92.4		0.0	88.4	88.4		.0	مات المالية الأخرى	
OTHER SERVICES N.E.C.	104.7	105.0	-0).3	112.9	114.4	-1	.3	ت آخری	خدماد

Table 4 (6)
Cost Of Living Indices And Percent Changes
For Divisions And Group By Cities

2007=100

الأرقام القياسية لتكلفة المعيشة ونسب التغير للأقسام والمجموعات حسب المدن

جدول 4 (6)

For Divisions And Group By Cities				2007=	-100			للافسام والمجموعات حسب المدن
	ائل	_	Hail		ان	جازا	Jazan	
_	القياسية Index N	الأرقام ا umbers		نسبــة ال nange ديسمبر	القياسية Index N	الأرقام umbers	نسبــة التغــير Change% ديسمبر	_
	دیسمبر DEC	نوفمبر NOV	2015	DEC	دیسمبر DEC	نوفمبر NOV	2015 DEC	-
Groups and Classes	2015	2015	2015	NOV نوفمبر	2015	2015	NOV نوفمبر 2015	الأقسام والمجموعات
General Index	128.5	128,0),4	151,8	152,0	-0.1	لرقم القياسى العام
FOOD AND BEVERAGES	141.3	139.1	•	1.6	165.2	164.8	0.2	لأغذية والمشروبات
FOOD	143.2	140.9		1.6	167.9	167.5	0.2	لأغذية
BEVERAGES	118.5	118.6).1	134.5	133.6	0.7	المشروبات
TOBACCO	155.0	155.0		0.0	157.3	157.3	0.0	لتبغ
TOBACCO CLOTHING AND FOOTWEAR	155.0	155.0 116.1).0).2	157.3 119.3	157.3 122.4	0.0 -2.5	لتبغ لملابس والاحنية
CLOTHING AND FOOTWEAR CLOTHING	116.3 120.2	120.0).2	119.3	122.4	-2.5 -2.5	لمربس والاختيه لملابس
FOOTWEAR	91.0	91.0).0	118.2	122.0	-3.1	لمحبس لأحذية
HOUSING, WATER, ELECTRI-CITY,	152.3	152.3		0.0	205.7	205.6	0.0	د حديــ لسكن و المياه و الكهرباء و الخاز و أنو اع الوقود
GAS AND OTHER FUELS	102.0	102.0	•	7.0	200.7	200.0	0.0	سس والليه والمهربه والدار والواع الولود لاخرى
RENTALS FOR HOUSING	166.1	166.1	(0.0	237.7	238.0	-0.1	لإيجار للسكن
MAITENANCE OF THE DEWELLING	110.6	111.1).5	114.6	109.2	4.9	ميانة واصلاح المسكن
WATER SUPPLY & OTHER SERVICES	114.2	114.2		0.0	88.9	88.9	0.0	لمياه والخدمات المتصلة بالمسكن
ELECTRICITY, GAS AND OTHER FUELS	S 104.3	104.2	().1	101.9	101.9	0.0	لكهرباء والغاز وأنواع الوقود الأخرى
FURNISHINGS, HOUSEHOLD EQUIPMENT AND MAINTENANCE	135.4	135.6	-(0.1	141.3	142.4	-0.8	نأثيث وتجهيزات المنزل وصيانتها
FURNITURE & CARPETS	101.4	101.6	-().2	120.2	124.1	-3.1	لأثاث والسجاد
HOUSEHOLD TEXTILES	114.3	114.3		0.0	187.6	188.4	-0.4	- لمنسو جات المنز لية
HOUSEHOLD APPLIANCES	121.8	121.8		0.0	128.2	128.1	0.1	لأجهزة المنزلية
HOUSEHOLD UTENSILS	137.6	137.6	(0.0	106.6	104.0	2.5	دوات منزلية
TOOLS FOR HOUSE & GARDEN	159.7	159.7	(0.0	141.2	135.8	4.0	دوات وأجهزة للمنزل والحديقة
GOODS FOR HOUSEHOLD MAINTENANCE	194.9	195.0	-().1	170.2	169.7	0.3	سلع وخدمات لصيانة المنزل
HEALTH	118.2	118.2	(0.0	129.5	127.1	1.9	لصحة
MEDICAL PRODUCTS & EQUIPMENT	107.6	107.6		0.0	148.1	141.8	4.4	لمنتجات والأجهزة والمعدات الطبية
OUTPATIENT SERVICES	118.1	118.1	(0.0	127.4	127.4	0.0	خدمات المرضى
HOSPITAL SERVICES	137.2	137.2	(0.0	100.5	100.5	0.0	خدمات المستشفيات
TRANSPORT	113.4	113.4	(0.0	135.9	138.1	-1.6	لنقل
PURCHASE OF VEHICLES	106.1	106.1		0.0	114.8	114.8	0.0	شتريات المركبات
OPERATION OF TRANSPORT	117.2	117.2	(0.0	119.5	120.1	-0.5	شغيل معدات النقل الشخصية
EQUIPMENT	1010	1010			045.0	000.4	2.0	brall at a
TRANSPORT SERVICES	131.8	131.8		0.0	315.2	336.1	-6.2	خدمات النقل لاتصالات
COMMUNICATION POSTAL SERVICES	89.3 99.2	89.3 99.2).0).0	95.4 99.2	92.2 99.2	3.5 0.0	لإنصالات خدمات بريدية
TELEPHONE AND TELEFAX	40.8	41.0).5	75.5	57.6	31.1	قدمات بریدید اُجهزة هاتف وفاکس
EQUIPMENT	00.7	00.7			00.7	00.7	0.0	خدمات الهاتف و الفاك <i>س</i>
TELEPHONE AND TELEFAX SERVICES RECREATION AND CULTURE	99.7 116.9	99.7 114.5).0 2.1	99.7	99.7 203.0	0.0	عدمات الهائف و الفاكس لترويح والثقافة
AUDIO, PHOTO & INFO. EQUIPMENT	76.5	77.0		0.6	88.6	89.3	-0.8	شرويح والتعاقبة لمعدات السمعية والبصرية والتصوير
OTHER RECREATION & CULTURE	113.8	113.8).0	176.2	176.3	-0.1	لمحدث المسمعية والمحمولين والمتعلولين المعدة للترفيه والثقافة
GOODS	111 0	111.0			200.0	205.0	4.4	- \$11 % 2 ml m 1. 1
OTHER RECREATIONAL GOODS RECREATIONAL & CULTURAL	111.8 151.2	111.6 139.1).2 3.7	390.0 136.2	385.8 136.3	1.1 -0.1	لمعدات التر فيهية الأخرى خدمات تر فيهية و ثقافية
SERVICES	151.2	139.1	(0.7	130.2	130.3	-0.1	خدمات ترقيهيه وتفاقيه
NEWSPAPERS, BOOKS & STATIONER	/ 100 3	100.3	(0.0	96.2	96.0	0.2	
PACKAGE HOLIDAYS	131.1	131.1		0.0	186.3	186.3	0.0	عروض العطلات والسياحة
EDUCATION	140.1	140.1		0.0	91.2	91.2	0.0	تروض مصوت ومديد التعليم
PRE-PRIMARY & PRIMARY EDUCATION	137.7	137.7).0	62.0	62.0	0.0	لتعليُّم ما قبل الابتدائي والابتدائي
EDUCATION SECONDARY&INTERMEDIATE EDUCATION	162.8	162.8	(0.0	128.8	128.8	0.0	لتعليم الثانوي والمتوسط
POST-SECONDARY EDUCATION	66.1	66.1).0	10.3	10.3	0.0	لتعليم ما بعد الثانوي غير الجامعي
TERTIARY EDUCATION	123.5	123.5).0).0	97.1	97.1	0.0	لتغليم ما بعد الناتوي غير الجامعي لتعليم العالي
RESTAURANTS AND HOTELS	99.2	100.0).8	120.0	120.4	-0.3	تتعيم الغالي لمطاعم و الفنادق
CATERING SERVICE	94.5	95.0		0.5	119.2	119.2	0.0	خدمات تقديم الوجبات خدمات تقديم الوجبات
ACCOMMODATION SERVICES	146.1	150.2		2.7	127.7	132.7	-3.8	غدمات الفنادق والشقق المفروشة
MISCELLANEOUS GOODS AND SERVICES	120.4	120.1).2	124.5	124.9	-0.3	لسلع والخدمات المتنوعة
PERSONAL CARE	109.4	108.6	-).7	117.2	118.5	-1.1	لعنابة الشخصية
PERSONAL CARE PERSONAL EFFECTS N.E.C.	148.3	149.4).7).7	144.8	146.3	-1.0	تعايه الشخصية الأمتعة الشخصية الأخرى
SOCIAL PROTECTION	110.9	110.9		0.0	109.2	109.2	0.0	دسته استحصیه ادخری لخدمات الاجتماعیة
INSURANCE	152.3	152.3		0.0	151.5	151.5	0.0	ـــــــــــــــــــــــــــــــــــــ
		117.8		0.0				يي لخدمات المالية الأخرى
FINANCIAL SERVICES N.E C.	117.8	117.0	· · ·	J.U	115.4	115.4	0.0	الحدمات المالية الاحرى خدمات أخرى



Table 4 (7)
Cost Of Living Indices And Percent Changes
For Divisions And Group By Cities

جدول 4 (7) الأرقام القياسية لتكلفة المعيشة ونسب التغير

للأقسام والمجموعات حسب المدن

For Divisions And Group By Cities				2007-					ترسنام والمجموعات عسب المدال
	جران	ن	Njran		ä	الباد	Baha		
_		الأرقام ا umbers	•	نسبــة الن hange ديسمبر		الأرقام ا umbers	ـة التغــير Char%		
	ديسمبر	نوفمبر	2015	DEC	ديسمبر	نوفمبر		DEC	
Groups and Classes	DEC 2015	NOV 2015	2015	NOV نوفمبر	DEC 2015	NOV 2015		IOV نوفمب	الأقسام والمجموعات
General Index	135,3	134.8		0,4	139,6	139,9	-0,2		لرقم القياسى العام
FOOD AND BEVERAGES	146.8	146.4		0.3	155.1	155.0	0.1		رم اليدمي المعام الأغذية والمشروبات
FOOD	149.0	148.5		0.3	156.3	156.5	-0.1		- لأغذية
BEVERAGES	122.2	122.4	-(0.2	141.2	138.1	2.2		لمشر وبات
TOBACCO	164.9	164.9	(0.0	175.2	175.2	0.0		لتبغ
TOBACCO	164.9	164.9		0.0	175.2	175.2	0.0		لتبغ
CLOTHING AND FOOTWEAR	103.1	102.9		0.2	131.3	131.7	-0.3		لملابس والاحذية
CLOTHING	104.7	104.6		0.1	134.8	135.2	-0.3		لملابس لأحذبة
FOOTWEAR HOUSING, WATER, ELECTRI-CITY,	92.9 175.3	92.3 175.3		0.7 0.0	108.3 147.3	108.8 146.7	-0.5 0.4		لاحديه لسكن و المياه و الكهر باء و الغاز و أنو اع الو قو د
GAS AND OTHER FUELS	175.3	175.5	•	0.0	147.3	140.7	0.4		تشكل والمياه والحهرباء والعار والواح الوقود لأخرى
RENTALS FOR HOUSING	194.6	194.6		0.0	157.5	156.7	0.5		ء سرى لإيجار للسكن
MAITENANCE OF THE DEWELLING	177.0	177.0		0.0	146.8	146.8	0.0		عيبار مسكن صبانة واصلاح المسكن
WATER SUPPLY & OTHER SERVICES	66.6	66.6		0.0	113.5	113.5	0.0		سيات والمساك المتصلة بالمسكن
ELECTRICITY, GAS AND OTHER FUELS		102.4		0.0	101.8	101.8	0.0		ميد و الغاز وأنواع الوقود الأخرى
FURNISHINGS, HOUSEHOLD	137.8	137.1		0.5	171.5	170.5	0.6		ناثيث وتجهيزات المنزل وصيانتها
EQUIPMENT AND MAINTENANCE									
FURNITURE & CARPETS	130.6	128.8		1.4	133.0	130.4	2.0		لأثاث والسجاد
HOUSEHOLD TEXTILES	130.1	131.2	-(0.8	169.2	168.7	0.3		لمنسوجات المنزلية
HOUSEHOLD APPLIANCES	127.0	127.4	-(0.3	145.4	145.8	-0.3		لأجهزة المنزلية
HOUSEHOLD UTENSILS	127.3	127.2	(0.1	158.4	162.7	-2.6		دوات منزلية
TOOLS FOR HOUSE & GARDEN	117.1	115.1		1.7	274.7	273.1	0.6		دوات وأجهزة للمنزل والحديقة
GOODS FOR HOUSEHOLD	160.2	159.8	(0.3	236.2	235.3	0.4		سلع وخدمات لصيانة المنزل
MAINTENANCE									
HEALTH	112.7	112.7		0.0	113.9	110.1	3.5		لصحة
MEDICAL PRODUCTS & EQUIPMENT	99.2	99.2		0.0	118.6	108.7	9.1		لمنتجات والأجهزة والمعدات الطبية
OUTPATIENT SERVICES	125.2	125.2		0.0	98.4	98.4	0.0		خدمات المرضى
HOSPITAL SERVICES	112.1	112.1		0.0	135.6	135.6	0.0		خدمات المستشفيات
TRANSPORT	113.3	114.8		1.3	123.2	130.2	<u>-5.4</u>		فت الما كات
PURCHASE OF VEHICLES	115.6 111.7	118.5		2.4	125.0	139.8	-10.6		شتريات المركبات شغيل معدات النقل الشخصية
OPERATION OF TRANSPORT EQUIPMENT	111.7	111.8	-1	0.1	120.5	120.7	-0.2		سغيل مغدات النقل السخصية
TRANSPORT SERVICES	109.9	111.0		1.0	126.8	127.1	-0.2		خدمات النقل
COMMUNICATION	95.0	95.0		0.0	113.0	111.7	1.2		حدمات النفل لاتصالات
POSTAL SERVICES	99.2	99.2		0.0	99.2	99.2	0.0		ولفقارت خدمات بريدية
TELEPHONE AND TELEFAX	73.0	73.0		0.0	174.6	167.3	4.4		كمات بريبي أجهزة هاتف وفاكس
EQUIPMENT	70.0	70.0	•	0.0	174.0	107.0	7.7		بهره ساح وحدو
TELEPHONE AND TELEFAX SERVICES	99.7	99.7	(0.0	99.7	99.7	0.0		خدمات الهاتف و الفاكس
RECREATION AND CULTURE	116.3	116.6		0.3	136.0	137.9	-1.4		لترويح والثقافة
AUDIO, PHOTO & INFO. EQUIPMENT	93.3	95.1		1.9	49.8	48.4	2.9		لمعدات السمعية والبصرية والتصوير
OTHER RECREATION & CULTURE	163.7	163.9		0.1	162.1	162.3	-0.1		لسلع الاخرى المعدة للترفيه والثقافة
GOODS									
OTHER RECREATIONAL GOODS	97.8	97.8	(0.0	176.3	179.1	-1.6		لمعدات الترفيهية الأخرى
RECREATIONAL & CULTURAL	122.5	122.5	(0.0	108.4	114.7	-5.5		خدمات ترفيهية وثقافية
SERVICES									
NEWSPAPERS, BOOKS & STATIONERY	/ 99.4	99.4	(0.0	101.6	103.3	-1.6		لكتب والصحف والقرطاسية
PACKAGE HOLIDAYS	153.7	153.7		0.0	189.9	189.9	0.0		عروض العطلات والسياحة
EDUCATION	102.2	102.2		0.0	124.0	124.0	0.0		لتعليم
PRE-PRIMARY & PRIMARY	101.9	101.9	(0.0	120.8	120.8	0.0		لتعليم ما قبل الابتدائي والابتدائي
EDUCATION									
SECONDARY&INTERMEDIATE	106.3	106.3	(0.0	128.2	128.2	0.0		التعليم الثانوي والمتوسط
EDUCATION	=				1050	10=0			
POST-SECONDARY EDUCATION	79.0	79.0		0.0	135.8	135.8	0.0		لتعليم ما بعد الثانوي غير الجامعي
TERTIARY EDUCATION	110.0	110.0		0.0	101.4	101.4	0.0		لتعليم العالي
RESTAURANTS AND HOTELS	117.9	118.7		0.7	112.2	113.0	-0.7		لمطاعم والفنادق ند ابترتند السيات
CATERING SERVICES	114.9	115.5		0.5	111.5	112.1	-0.5		خدمات تقديم الوجبات خدمات الفنادق والشقق المفروشة
ACCOMMODATION SERVICES MISCELLANEOUS GOODS AND	147.5 140.3	151.0 132.6		2.3	120.0 130.5	122.5 128.4	-2.0 1.6		خدمات الفنادق والشفق المفروشة لسلع والخدمات المتنوعة
SERVICES	140.3	132.0		5.8	130.5	120.4	1.6		لسلغ وانخدمات المنتوعة
PERSONAL CARE	117.8	117.8		0.0	121.2	115.7	4.8		لعنابة الشخصية
PERSONAL EFFECTS N.E.C.	204.5	202.9		0.8	162.4	162.2	0.1		تعايه الشخصية الأمتعة الشخصية الأخرى
SOCIAL PROTECTION	121.1	121.1		0.0	121.1	121.1	0.0		دسته استحصیه ادخری لخدمات الإجتماعیة
INSURANCE	149.1	149.1		0.0	149.1	149.1	0.0		للتامين التأمين
FINANCIAL SERVICES N.E C.	82.4	82.4		0.0	127.9	127.9	0.0		ـــــــــــــــــــــــــــــــــــــ
OTHER SERVICES N.E.C.	127.4	107.4		8.6	118.1	117.4	0.6		خدمات أخرى
							0.0		

Table 4 (8)
Cost Of Living Indices And Percent Changes
For Divisions And Group By Cities

2007=100

جدول 4 (8) الأرقام القياسية لتكلفة المعيشة ونسب التغير للأقسام والمجموعات حسب المدن

For Divisions And Group By Cities				2007=	100				للأقسام والمجموعات حسب المدن
	ىكاكا	4 ;	Skaka		,	عرعر	Arar		
_	لقياسية Index N	الأرقام umbers		نسبــة الـ hange		الأرقام ا umbers	التغـير Ch%	نسبـــة ange	-
	دیسمبر	نوفمبر	2015	دیسمبر DEC	ديسمبر	نوفمبر	2015	دیسمبر DEC	
	DEC	NOV		NOV	DEC	NOV		NOV	
Groups and Classes	2015	2015	2015	۱۹۵۷ نوفمبر	2015	2015	2015	۱۹۵۷ نوفمبر	الأقسام والمجموعات
General Index	134.6	134.4	().1	128.5	128.6	-0	.1	الرقم القياسى العام
FOOD AND BEVERAGES	138.3	138.0	(0.2	143.8	143.9	-0	.1	الأغذية والمشروبات
FOOD	139.6	139.3		0.2	146.3	146.4	-0		الأغذية
BEVERAGES	122.3	122.5		0.2	114.5	114.6	-0		المشروبات
TOBACCO	164.0	164.0		0.0	167.8	167.8		.0	التبغ
TOBACCO	164.0	164.0		0.0	167.8	167.8		.0	التبغ
CLOTHING AND FOOTWEAR	124.3	124.2		0.1	96.4	96.4		.0	الملابس والاحذية
CLOTHING	126.6	126.5		0.1	97.6	98.0		.4	الملابس الأراد : :
FOOTWEAR	109.7	109.7		0.0	88.5	85.9		.0	الأحذية
HOUSING, WATER, ELECTRI-CITY , GAS AND OTHER FUELS	147.8	147.6	(0.1	148.4	148.4	U	.0	السكن والمياه والكهرباء والغاز وأنواع الوقود الاخرى
RENTALS FOR HOUSING	162.0	161.8	(0.1	162.5	162.5	0	.0	الإيجار للسكن
MAITENANCE OF THE DEWELLING	124.5	124.7		0.2	82.7	82.7	0	.0	صيانة واصلاح المسكن
WATER SUPPLY & OTHER SERVICES	76.8	76.8		0.0	134.9	134.9	0	.0	المياه والخدمات المتصلة بالمسكن
ELECTRICITY, GAS AND OTHER FUELS	100.9	100.9	(0.0	100.5	100.5	0	.0	الكهرباء والغاز وأنواع الوقود الأخرى
FURNISHINGS, HOUSEHOLD	135.9	135.9	(0.0	145.4	145.0	0	.3	تأثيث وتجهيزات المنزل وصيانتها
EQUIPMENT AND MAINTENANCE					<u> </u>				
FURNITURE & CARPETS	109.1	108.8	(0.3	123.7	123.7	0	.0	الأثاث والسجاد
HOUSEHOLD TEXTILES	121.8	121.5	(0.2	117.5	111.9	5	.0	المنسوجات المنزلية
HOUSEHOLD APPLIANCES	120.8	121.2	-(0.3	107.7	108.0	-0	.3	الأجهزة المنزلية
HOUSEHOLD UTENSILS	118.7	119.2		0.4	131.4	131.0		.3	أدوات منزلية
TOOLS FOR HOUSE & GARDEN	124.4	124.4	(0.0	148.3	148.3	0	.0	أدوات وأجهزة للمنزل والحديقة
GOODS FOR HOUSEHOLD MAINTENANCE	190.7	190.8	-(0.1	209.6	209.6	0	.0	سلع وخدمات لصيانة المنزل
HEALTH	123.4	123.2		0.2	110.7	110.7	0	.0	الصحة
MEDICAL PRODUCTS & EQUIPMENT	113.2	112.8		0.4	108.7	108.7		.0	المنتجات والأجهزة والمعدات الطبية
OUTPATIENT SERVICES	123.5	123.5		0.0	99.8	99.8		.0	خدمات المرضى
HOSPITAL SERVICES	141.2	141.2		0.0	135.6	135.6		.0	خدمات المستشفيات
TRANSPORT	105.6	105.7		0.1	102.3	102.7		.4	النقل
PURCHASE OF VEHICLES	91.5	91.7		0.2	97.9	99.2		.3	مشتر يات المر كبات
OPERATION OF TRANSPORT	112.2	112.7		0.4	104.3	104.3		.0	تشغيل معدات النقل الشخصية
EQUIPMENT	4440	440.7		2.0	4447	440.4		4	Problem 1
TRANSPORT SERVICES	144.0	142.7		0.9	114.7	113.1		.4	خدمات النقل
COMMUNICATION	97.6	97.8		0.2	93.0	93.0		.0	الإتصالات
POSTAL SERVICES TELEPHONE AND TELEFAX	99.2 87.5	99.2 89.2		0.0 1.9	99.2 61.9	99.2 61.9		.0	خدمات بريدية أجهزة هاتف وفاكس
EQUIPMENT									
TELEPHONE AND TELEFAX SERVICES	99.7	99.7	(0.0	99.7	99.7	0	.0	خدمات الهاتف والفاكس
RECREATION AND CULTURE	149.6	148.5	(0.7	132.3	132.1	0	.2	الترويح والثقافة
AUDIO, PHOTO & INFO. EQUIPMENT	101.6	101.6		0.0	70.5	70.1		.6	المعدات السمعية والبصرية والتصوير
OTHER RECREATION & CULTURE GOODS	67.9	67.9	(0.0	120.5	120.5	0	.0	السلع الاخرى المعدة للترفيه والثقافة
OTHER RECREATIONAL GOODS	110.1	109.3	- (0.7	83.8	83.1	0	.8	المعدات التر فيهية الأخرى
RECREATIONAL & CULTURAL	190.1	185.6		2.4	114.8	114.8		.0	المساحة المرتبعية المسترى خدمات ترفيهية وثقافية
SERVICES									. 33
NEWSPAPERS, BOOKS & STATIONERY	111.2	111.2	(0.0	108.4	108.4	0	.0	الكتب و الصحف و القر طاسية
PACKAGE HOLIDAYS	223.7	223.7		0.0	263.0	263.0	0	.0	عروض العطلات والسياحة
EDUCATION	120.0	120.0	(0.0	129.0	129.0	0	.0	التعليم
PRE-PRIMARY & PRIMARY	126.4	126.4	(0.0	134.1	134.1	0	.0	التعليم ما قبل الابتدائي والابتدائي
EDUCATION SECONDARY&INTERMEDIATE	125.1	125.1	-	0.0	147.6	147.6	0	.0	التعليم الثانوي والمتوسط
EDUCATION	125.1	120.1	,	5.0	147.0	147.0	O	.0	التعليم التعلوي والعلوسية
POST-SECONDARY EDUCATION	101.9	101.9	(0.0	79.4	79.4	0	.0	التعليم ما بعد الثانوي غير الجامعي
TERTIARY EDUCATION	97.1	97.1	(0.0	82.2	82.2	0	.0	التعليم العالي
RESTAURANTS AND HOTELS	163.3	163.7	-(0.2	124.6	124.9	-0	.2	المطاعم والفنادق
CATERING SERVICE	167.7	168.0	-(0.2	125.7	125.7		.0	خدمات تقديم الوجبات
ACCOMMODATION SERVICES	118.9	119.8		3.C	113.4	116.4	-2	.6	خدمات الفنادق والشقق المفروشة
MISCELLANEOUS GOODS AND	158.7	157.0		1.1	124.7	124.9		.2	السلع والخدمات المتنوعة
SERVICES DEDSONAL CARE	155.0	4EE F		<u> </u>	444.0	444.0	^	1	العناية الشخصية
PERSONAL CARE	155.2	155.5		0.2	111.3	111.2		.1	
PERSONAL EFFECTS N.E.C.	176.0	174.4		0.9	134.4	135.2		.6	الأمتعة الشخصية الأخرى
SOCIAL PROTECTION	121.1	121.1		0.0	121.1	121.1		.0	الخدمات الإجتماعية
INSURANCE	149.1	149.1		0.0	149.1	149.1		.0	التأمين الخدمات المالية الأخرى
FINANCIAL SERVICES N.E.C.	174.4	174.4		0.0	96.4	96.4			الحدمات المالية الاحرى خدمات أخرى
OTHER SERVICES N.E.C.	149.7	145.8		2.7	133.3	133.3	U	.0	خدمات احری



Table 5 - (1)

Average Of Quarterly Indices And Percent Changes

Divisions And Groups

جدول 5 - (1) متوسط الأرقام القياسية الربعية لتكلفة المعيشة ونسب التغير

للأقسام والمجموعات سنة الأساس 2007 = 100 الرابع 2015 نسبة التغير إلى الربع **Percent Change to** Qtr.4 from 2015 المتوسط السنوي الربع الرابع الربع الثالث الربع الرابع الربع الرابع الربع الثالث التغير السنوى 2015 2015 2014 2014 2015 2014 2014 بين 2015 2015 Qtr.4 Qtr.3 Qtr.4 Avg Qtr.3 Qtr.4 Change to Avg الأقسام والمجموعات **Divisions And Groups** 2015 2015 2014 2015 2014 2015 2014 2015 From 2014 **General Index** 134.4 133.5 131.3 132.9 130.1 0.7 2.4 2.2 الرقم القياسى العام FOOD AND BEVERAGES 149.5 148.1 147.8 0.9 147.5 145.1 1.2 1.7 الأغذية والمشروبات FOOD 151.6 150 149.8 1.1 1.2 الأغذية 149.4 146.8 1.8 **BEVERAGES** 125.7 126.2 124.5 125.7 125 -0.41.0 0.6 المشروبات TOBACCO 165.8 165.8 163.5 0.0 التبغ 165.5 162.3 1.4 2.0 TOBACCO 165.8 165.8 163.5 165.5 162.3 0.0 1.4 2.0 التبغ **CLOTHING AND FOOTWEAR** 111.9 110.1 106.4 109.5 105.5 1.6 5.2 الملابس والاحذية 3.8 CLOTHING 1128 1109 107 17 110.2 106.2 5.4 3.8 الملابس FOOTWEAR 102.5 105.4 104.6 104.4 101.2 0.8 2.8 3.2 الأحذية HOUSING, WATER, ELECTRI-CITY, GAS 166.5 165.8 159 7 0.4 السكن والمياه والكهرباء والغاز وأنواع الوقود 164.6 159.1 43 3.5 AND OTHER FUELS الاخرى RENTALS FOR HOUSING 184.4 183.5 175.3 182.2 174.4 0.5 5.2 4.5 الإيجار للسكن MAITENANCE OF THE DEWELLING 138 1 138 2 1323 136.5 131.3 -0.14.4 4.0 صيانة واصلاح المسكن WATER SUPPLY & OTHER SERVICES 94.3 93.6 104 91.9 108.9 0.7 -9.3 -15.6 المياه والخدمات المتصلة بالمسكن ELECTRICITY, GAS AND OTHER FUELS 101.5 101.3 101.4 101.4 101.2 0.2 0.1 0.2 الكهرباء والغاز وأنواع الوقود الأخرى FURNISHINGS, HOUSEHOLD EQUIPMENT 132.7 132.2 130.2 131.7 128.2 0.4 1.9 2.7 تأثيث وتجهيزات المنزل وصيانتها AND MAINTENANCE **FURNITURE & CARPETS** 1139 113.3 112 7 113.3 111.9 0.5 1.1 1.3 الأثاث والسجاد HOUSEHOLD TEXTILES 132.8 133.5 129.5 -0.5 المنسوجات المنزلية 132.2 126.8 2.5 4.3 HOUSEHOLD APPLIANCES 124.4 122 5 121 1 122.8 118.9 1.6 2.7 3.3 الأجهزة المنزلية HOUSEHOLD UTENSILS 127.4 126.1 120 125.6 120.4 1.0 6.2 4.3 أدوات منزلية TOOLS FOR HOUSE & GARDEN 1294 127 7 123 6 13 127.8 120.2 4.7 6.3 أدوات وأجهزة للمنزل والحديقة GOODS FOR HOUSEHOLD MAINTENANCE 164.7 164.9 162.3 163.5 158.6 -0.1 1.5 سلع وخدمات لصيانة المنزل 3.1 **HEALTH** 116.8 113.9 0.7 116 115 6 1126 25 27 MEDICAL PRODUCTS & EQUIPMENT 112 109.7 110.4 2.1 المنتجات والأجهزة والمعدات الطبية 110 6 1098 14 0.7 **OUTPATIENT SERVICES** 117.5 117.3 112.4 0.2 خدمات المرضى 116 1 110 7 45 49 HOSPITAL SERVICES خدمات المستشفيات 123.9 124.7 123.2 -0.6 123.7 121.2 0.6 2.1 **TRANSPORT** 113.1 112.8 110.9 0.3 2.0 النقل 111.8 110.4 1.3 PURCHASE OF VEHICLES 99.2 99.6 97.8 98.3 -0.4 مشتريات المركبات 98.2 1.4 0.1 OPERATION OF TRANSPORT EQUIPMENT 119.8 118.9 119.2 0.8 تشغيل معدات النقل الشخصية 118.8 117.4 0.5 1.2 TRANSPORT SERVICES 148 8 5.4 150.5 137 7 145.3 137.9 1 1 9.3 خدمات النقل COMMUNICATION 94.8 94.7 93.7 94.5 0.1 1.2 الإتصالات 93.7 0.9 POSTAL SERVICES 99 2 99 2 99 2 0.0 99.2 99.2 0.0 0.0 خدمات بريدية TELEPHONE AND TELEFAX EQUIPMENT 72 71.6 65.4 70.1 0.6 65.6 10 1 6.9 أجهزة هاتف وفاكس TELEPHONE AND TELEFAX SERVICES 99.7 99.7 99.7 0.0 خدمات الهاتف والفاكس 99.7 99.7 0.0 0.0 RECREATION AND CULTURE 120.5 119.4 118.3 0.9 الترويح والثقافة 119.5 114 1.9 4.8 AUDIO, PHOTO & INFO. EQUIPMENT 78.4 78.1 81.8 0.4 المعدات السمعية والبصرية والتصوير 77.3 83 -42 -6.9 OTHER RECREATION & CULTURE GOODS 145.6 147.8 135.6 -1.5 السلع الاخرى المعدة للترفيه والثقافة 144.8 133.4 7.4 8.5 OTHER RECREATIONAL GOODS 123.8 122.2 113.2 1.3 المعدات الترفيهية الأخرى 1216 108 1 94 125 RECREATIONAL & CULTURAL SERVICES 118.3 119.1 110.5 107.5 -0.7خدمات ترفيهية وثقافية 115.8 7.1 7.7 NEWSPAPERS, BOOKS & STATIONERY الكتب والصحف والقرطاسية 103.5 103.4 104.5 0.1 103 6 104 -1.0-0.4PACKAGE HOLIDAYS 155.3 162 7 152 156.5 152.2 22 -4.5 عروض العطلات والسياحة 2.8 **EDUCATION** 122.6 116.3 116.3 5.4 5.4 117.9 115.9 1.7 PRE-PRIMARY & PRIMARY EDUCATION 8.6 التعليم ما قبل الابتدائي والابتدائي 132.2 121.7 121.7 124.3 122.9 8.6 1.1 SECONDARY&INTERMEDIATE EDUCATION 129.9 120.5 120.5 7.8 122.9 118.9 7.8 3.4 التعليم الثانوي والمتوسط POST-SECONDARY EDUCATION 90.7 97.7 97.7 -7.2 96 97.4 -7.2 -1.4 التعليم ما بعد الثانوي غير الجامع TERTIARY EDUCATION 93.9 100.7 100.7 99 100.3 -6.8 -6.8 -1.3 التعليم العالى **RESTAURANTS AND HOTELS** 126.9 127.3 129.5 -0.3 128.1 المطاعم والفنادق 129 6 -2.0-12 CATERING SERVICE 126.4 125.4 129 0.8 خدمات تقديم الوجبات 127.1 129.2 -2.0 -1.6 ACCOMMODATION SERVICES 132.4 146.2 134.2 -94 خدمات الفنادق والشقق المفروشة 138 2 134 1 -13 3 1 MISCELLANEOUS GOODS AND SERVICES 122 4 1214 120.8 120.1 0.8 السلع والخدمات المتنوعة 121.3 1.3 1.0 PERSONAL CARE 119.4 117.3 115.3 1.8 العناية الشخصية 1178 114 7 36 27 PERSONAL EFFECTS N.E.C. 1363 135.3 136.2 136.7 139 0.7 0.1 -1.7 الأمتعة الشخصية الأخرى SOCIAL PROTECTION 123.9 126.8 117.9 -2.3 الخدمات الإجتماعية 123.8 116.4 5.1 6.4 INSURANCE التأمين 152 152 0.0 134.8 148.2 134.8 12.8 9.9 FINANCIAL SERVICES N.E C 104 104 103.9 104.1 103.1 0.0 الخدمات المالية الأخرى 0.1 1.0 OTHER SERVICES N.E.C. 116.9 117.3 117.6 0.3 خدمات أخرى 115.4 114.6 -0.30.7

Table: 6 -(1)
Series Of Cost Of Living Indices Yearly And Quaeterly
For Divisions

جدول: 6 = (1) سلسلة الأرقام القياسية لتكلفة المعيشة الربعية والسنوية للأقسام الرئيسية

السلع والخدمات Goods And Service	المطاعم والفنادق Resturant And Hotel	التعليم Educa -tion	الترفيه والثقافه Culture	الإتصالات Commu -nication	النقل Trans -port	الصحة Health	الأثاث المنزلي House Furnish -ing	السكن وتوابعه Housing	الملابس والأحذية Clothing And Footwear	التبغ Tobacco	الأغذية والمشروبات FOOD' AND -BEVER AGES	الرقم القياسي العام General Index	السنوات Year
80.2	92.8	98.6	106.1	132.7	98.4	98.4	102.2	89.8	109.0	90.9	80.5	92.0	2001
81.3	93.8	99.2	105.3	128.3	99.6	98.5	101.0	89.8	108.2	97.0	80.6	92.1	2002
83.1	94.3	99.5	103.2	122.9	99.4	98.7	100.0	89.8	107.7	98.0	82.9	92.6	2003
84.1	93.9	100.8	99.8	120.2	99.2	98.9	97.6	90.0	105.6	98.4	85.4	92.9	2004
85.8	94.2	102.1	98.8	104.2	100.1	98.7	98.7	89.7	103.8	97.5	88.2	93.4	2005
91.9	96.5	103.1	97.9	100.6	97.0	100.0	98.4	90.7	103.6	97.7	93.8	95.2	2006
100.0	100.0	100.0	100.0	100.0	100.0	100.0	100.0	100.0	100.0	100.0	100.0	100.0	2007
101.6	103.2	110.3	97.7	98.1	97.0	103.2	103.2	108.5	101.0	105.1	113.7	106.1	2008
104.9	110.0	111.8	99.2	98.2	98.2	103.2	105.6	120.1	101.6	107.3	116.4	110.5	2009
110.1	113.8	113.2	97.2	97.7	99.7	103.3	107.0	129.2	101.1	119.2	120.8	114.7	2010
113.9	117.0	108.7	104.7	92.0	103.2	103.4	115.5	143.9	99.7	126.7	127.1	119.0	2011
117.8	121.5	110.2	104.4	92.2	108.3	105.6	117.5	148.7	103.3	141.3	132.7	122.4	2012
117.6	126.8	112.6	106.3	93.8	111.0	109.0	122.6	153.8	104.8	153.1	140.5	126.7	2013
120.1	129.6	115.9	114.0	93.7	110.4	112.6	128.2	159.1	105.5	162.3	145.1	130.1	2014
121.3	128.1	117.9	119.5	94.5	111.8	115.6	131.7	164.6	109.5	165.5	147.5	132.9	2015
121.5	130.0	115.7	117.7	93.9	110.8	113.1	128.4	159.7	105.7	162.8	145.1	130.6	الربع الثالث 2014
120.8	129.5	116.3	118.3	93.7	110.9	113.9	130.2	159.7	106.4	163.5	147.8	131.3	الربع الرابع 2014
120.4	129.6	116.3	119.3	93.9	110.3	114.5	130.7	161.7	107.3	164.8	146.2	131.5	الربع الأول 201 5
120.7	128.5	116.3	118.8	94.4	110.9	115.3	131.2	164.3	108.6	165.8	146.1	132.3	الربع الثاني 2015
121.4	127.3	116.3	119.4	94.7	112.8	116.0	132.2	165.8	110.1	165.8	148.1	133.5	الربع الثالث 2015
122.4	126.9	122.6	120.5	94.8	113.1	116.8	132.7	166.5	111.9	165.8	149.5	134.4	الربع الرابع 2015



Table:7-(1)
Series Of Monthly And Yearly Cost Of Living Indices
For Divisions

جدول: 7- (1) سلسلة الأرقام القياسية لتكلفة المعيشة الشهرية والسنوية للأقسام الرئيسية

ا العند الع															
Year Jan Feb Mar Apr May Jun Jul Aug Sep Oct Nov Dec Ave April 197.8 18.3 118.5 118.8 119.1 119.3 119.8 120.1 120.3 120.4 120.6 121.0 121.2 121.5 122.1 122.4 122.8 122.4 124.1 124.4 124.7 122.4 122.2 123.6 125.1 125.3 125.7 126.0 126.1 126.4 126.9 127.1 127.3 127.8 128.2 128.4 126.7 126.0 126.1 126.4 126.9 127.1 127.3 127.8 128.4 126.7 128.4 122.3 133.0 133.0 133.1 131.5 131.5 131.5 131.5 131.5 131.5 131.5 131.5 131.5 131.5 131.5 131.5 131.5 131.5 130.1 131.5 131.5 131.1 131.1 131.1 131.1 131.1 <t< th=""><th>السنة</th><th>يناير</th><th>فبراير</th><th>مارس</th><th>إبريل</th><th>مايو</th><th>يونيه</th><th>يونيو</th><th>أغسطس</th><th>سبتمبر</th><th>أكتوبر</th><th>نوفمبر</th><th>ديسمبر</th><th>االمتوسط السنوي</th></t<>	السنة	يناير	فبراير	مارس	إبريل	مايو	يونيه	يونيو	أغسطس	سبتمبر	أكتوبر	نوفمبر	ديسمبر	االمتوسط السنوي	
Ave		T	E-1-	λ/	Λ	Μ	T	T1	A	C	0.4	NI	Das	Ann	
1911 1773 1777 18.0 118.3 118.5 118.8 119.1 119.3 119.8 120.1 120.3 120.4 119.0 120.2 120.4 120.6 121.0 121.2 121.5 122.1 122.4 122.8 123.4 124.1 124.4 124.7 122.4 120.3 125.5 125.5 125.5 125.5 125.8 127.1 127.3 127.8 128.2 128.4 126.7 120.1 128.7 128.8 129.0 129.5 129.8 130.2 130.7 130.9 131.1 131.4 131.5 130.1 130.1 131.5	y ear	Jan	reb	Mar	Apr	iviay	Jun	Jui	Aug	Sep	Oct	Nov	Dec	Ave	
1912 1204 1206 121.0 121.0 121.2 121.5 122.1 122.4 122.8 123.4 124.1 124.4 124.7 122.4 12013 125.1 125.3 125.5 126.0 126.1 126.4 126.9 127.1 127.3 127.8 128.2 128.4 126.7 120.1 121.5 131.5	Genera	al Index											عام	الرقم القياسي ال	
1261 125.1 125.3 125.7 126.0 126.1 126.4 126.9 127.1 127.3 127.8 128.2 128.4 126.7 2015 131.5 131.5 131.6 132.0 132.2 132.6 133.0 133.5 133.9 134.3 134.4 134.5 132.9 2010 131.5 131.6 131.5 131.6 132.0 132.2 132.6 133.0 133.5 133.9 134.3 134.4 134.5 132.9 2011 124.5 124.6 124.5 125.6 125.2 125.8 127.1 128.4 129.2 129.5 130.3 130.3 130.3 127.1 2012 129.7 130.4 131.1 131.1 131.1 131.7 132.0 133.0 134.3 135.7 136.2 136.6 132.7 2013 136.9 137.4 138.0 139.2 139.5 139.7 141.1 141.5 142.2 142.8 143.6 143.8 140.5 2014 143.7 143.7 143.3 143.9 143.9 143.6 143.9 145.0 146.3 147.8 148.1 147.5 145.1 2015 146.7 146.2 145.7 145.7 145.7 146.7 148.1 149.1 149.1 149.5 149.3 149.6 147.5 2011 190.0 119	2011	117.3	117.7	118.0	118.3	118.5	118.8	119.1	119.3	119.8	120.1	120.3	120.4	119.0	
1914 128.7 128.8 129.0 129.4 129.5 129.8 130.2 130.7 130.9 131.1 131.4 131.5 132.9 131.5 131.5 131.6 132.0 132.0 132.0 132.0 133.0 133.5 133.9 134.3 134.4 134.5 132.0 142.5 124.6 124.5 125.6 125.2 125.8 127.1 128.4 129.2 129.5 130.3 130.3 127.1 12012 129.7 130.4 131.1 131.1 131.7 131.7 132.0 133.0 134.3 135.7 136.2 136.6 132.7 2013 136.9 137.4 138.0 139.2 139.5 139.7 141.1 141.5 142.2 148.8 143.6 143.8 140.5 2014 143.7 143.3 143.9 143.9 143.9 143.0 143.9 145.0 146.3 147.5 145.1 2015 146.7 146.2 145.7 145.9 145.9 146.1 141.1 141.5 142.2 143.8 143.6 147.5 145.1 2011 119.0 119.0 119.0 119.0 119.0 119.0 119.0 141.1 141.5 142.2 143.8 143.5 143.5 143.5 2012 134.5 134.5 134.5 134.5 134.5 134.5 134.5 134.5 134.5 134.5 2013 151.7 151.7 151.7 151.7 151.7 151.7 151.7 151.7 151.7 151.7 2014 160.8 161.4 161.4 161.4 161.9 162.8 162.8 162.8 162.8 163.4 163.6 162.3 2015 164.3 164.4 161.4 161.4 161.9 162.8 162.8 162.8 162.8 163.4 163.6 162.3 2015 164.3 164.4 161.4 161.4 161.9 162.8 162.8 162.8 162.8 163.8 163.8 163.8 163.8 163.8 2014 105.1 104.7 105.3 105.1 104.0 104.6 104.5 105.8 105.0 105.7 105.7 105.4 2011 199.5 99.5 99.5 99.6 99.8 99.8 99.8 99.8 99.8 99.8 99.8 2012 100.8 100.9 101.0 101.3 102.4 103.1 104.0 104.5 105.8 163	2012	120.4	120.6	121.0	121.2	121.5	122.1	122.4	122.8	123.4	124.1	124.4	124.7	122.4	
131.5 131.5 131.6 131.6 132.0 132.0 132.0 132.0 133.0 133.0 134.3 134.0 134.5 134.5 132.0	2013	125.1	125.3	125.7	126.0	126.1	126.4	126.9	127.1	127.3	127.8	128.2	128.4	126.7	
Prood Prood Prood Prood Prood Proof Pro	2014	128.7	128.8	129.0	129.4	129.5	129.8	130.2	130.7	130.9	131.1	131.4	131.5	130.1	
الكن العامل الع	2015	131.5	131.5	131.6	132.0	132.2	132.6	133.0	133.5	133.9	134.3	134.4	134.5	132.9	
131. 141. 141. 141. 142. 142. 142. 142. 143.	FOOD	AND BI	EVERA	GES									وبات	الأغذية والمشر	
Decompose	2011	124.5	124.6	124.5	125.6	125.2	125.8	127.1	128.4	129.2	129.5	130.3	130.3	127.1	
2014 43.7 143.7 143.3 143.9 143.9 143.6 143.9 145.0 146.7 146.1 147.5 145.0 147.5 145.0 147.5 145.0 147.5 148.1 149.1 149.5 149.3 149.6 147.5 145.0 147.5 148.1 149.1 149.5 149.5 149.3 149.6 147.5 147.5 147.5 147.5 147.5 148.1 149.1 149.5 149.5 149.3 149.6 147.5 149.3 149.5 149.5 149.3 149.6 147.5 144.3 148.1 149.5		129.7	130.4	131.1	131.1	131.1	131.7		133.0	134.3	135.7	136.2	136.6	132.7	
2014 43.7 143.7 143.3 143.9 143.9 143.6 143.9 145.0 146.7 146.2 145.7 145.7 145.9 146.7 148.1 149.1 149.5 149.3 149.6 147.5 TOBACCO TOBACCO TOBACCO TOBACCO TOBACCO TOBACCO TOBACCO TOBACCOC <	2013	136.9	137.4	138.0	139.2	139.5	139.7	141.1	141.5	142.2	142.8	143.6	143.8	140.5	
TOBACCO 2011 119.0 119.0 119.0 119.0 119.0 119.0 119.0 119.0 119.0 134.1 134.1 134.5 134.5 134.5 134.5 126.7 2012 134.5 134.	2014	143.7	143.7	143.3	143.9	143.9	143.6	143.9	145.0	146.3	147.8	148.1	147.5	145.1	
2011 119.0 119.0 119.0 119.0 119.0 119.0 119.0 119.0 119.0 119.0 119.0 134.1 134.5 134.5 134.5 134.5 134.5 126.7 2012 134.5 1	2015	146.7	146.2	145.7	145.7	145.9	146.7	147.1	148.1	149.1	149.5	149.3	149.6	147.5	
1912 134.5 134.5 134.5 134.5 134.5 134.5 134.6 134.7 144.3 145.6 145.6 150.3 150.3 151.7 141.3	ТОВА	cco												التبغ	
2013 151.7	2011	119.0	119.0	119.0	119.0	119.0	119.0	134.1	134.1	134.5	134.5	134.5	134.5	126.7	
2014 160.8 161.4 161.4 161.4 161.4 161.4 161.9 162.8 162.8 162.8 163.4 163.4 163.6 162.3 165.5 164.3 164.4 165.6 165.7 165.8 165.8 165.8 165.8 165.8 165.8 165.8 165.8 165.8 165.5 166.5 164.6 164.6 164.5	2012	134.5	134.5	134.5	134.5	134.5	134.7	144.3	145.6	145.6	150.3	150.3	151.7	141.3	
2015 164.4 165.8 169.9 99.9 99.9 99.9 99.9 99.9 99.9 99.9 99.9 99.9 99.9 99.9 100.2 105.7 105.7 105.7 105.7 105.7 105.7 <th cols<="" td=""><td>2013</td><td>151.7</td><td>151.7</td><td>151.7</td><td>151.7</td><td>151.7</td><td>151.7</td><td>151.7</td><td>151.7</td><td>151.7</td><td>151.7</td><td>159.3</td><td>160.5</td><td>153.1</td></th>	<td>2013</td> <td>151.7</td> <td>159.3</td> <td>160.5</td> <td>153.1</td>	2013	151.7	151.7	151.7	151.7	151.7	151.7	151.7	151.7	151.7	151.7	159.3	160.5	153.1
الملابِس والاحذية العالمِ العالمُ الع	2014	160.8	161.4	161.4	161.4	161.4	161.9	162.8	162.8	162.8	163.4	163.4	163.6	162.3	
2011 99.5 99.5 99.5 99.6 99.8 99.8 99.9 99.6 99.6 99.8 99.9 99.0 99.6 99.8 99.9 100.2 99.7 2012 100.8 100.9 101.0 101.3 102.4 103.1 104.0 104.6 104.5 105.5 105.7 105.4 103.3 2013 105.6 105.1 104.7 104.6 104.4 104.4 104.9 105.0 103.8 104.4 104.9 105.2 104.8 2014 105.1 104.7 105.3 105.1 105.0 104.6 106.2 105.8 105.0 105.4 106.7 107.2 105.5 2015 107.0 107.0 107.8 108.7 108.4 108.7 109.8 110.1 110.4 110.9 112.1 112.6 109.5 100.5 100.0 107.0 107.8 108.7 108.4 108.7 109.8 110.1 110.4 110.9 112.1 112.6 109.5 100.0 107.0 107.8 108.7 108.4 108.7 109.8 110.1 110.4 110.9 112.1 112.6 109.5 100.0 107.0 107.0 107.8 108.7 108.4 108.7 109.8 110.1 110.4 110.9 112.1 112.6 109.5 10	2015	164.3	164.4	165.6	165.7	165.8	165.8	165.8	165.8	165.8	165.8	165.8	165.8	165.5	
2012 100.8 100.9 101.0 101.3 102.4 103.1 104.0 104.6 104.5 105.5 105.7 105.4 103.3 2013 105.6 105.1 104.7 104.6 104.4 104.4 104.9 105.0 103.8 104.4 104.9 105.2 104.8 2014 105.1 104.7 105.3 105.1 105.0 104.6 106.2 105.8 105.0 105.4 106.7 107.2 105.5 2015 107.0 107.0 107.8 108.7 108.4 108.7 109.8 110.1 110.4 110.9 112.1 112.6 109.5 107.0 107.0 107.8 108.7 108.4 108.7 109.8 110.1 110.4 110.9 112.1 112.6 109.5 107.0 107.0 107.8 108.7 108.4 108.7 109.8 110.1 110.4 110.9 112.1 112.6 109.5 109	CLOTH	IING AI	ND FO	OTWEA	ΛR								ية	الملابس والاحذ	
2012 100.8 100.9 101.0 101.3 102.4 103.1 104.0 104.6 104.5 105.5 105.7 105.4 103.3 2013 105.6 105.1 104.7 104.6 104.4 104.4 104.9 105.0 103.8 104.4 104.9 105.2 104.8 2014 105.1 104.7 105.3 105.1 105.0 104.6 106.2 105.8 105.0 105.4 106.7 107.2 105.5 2015 107.0 107.0 107.8 108.7 108.4 108.7 109.8 110.1 110.4 110.9 112.1 112.6 109.5 107.0 107.0 107.8 108.7 108.4 108.7 109.8 110.1 110.4 110.9 112.1 112.6 109.5 107.0 107.0 107.8 108.7 108.4 108.7 109.8 110.1 110.4 110.9 112.1 112.6 109.5 109	2011	99.5	99.5	99.5	99.6	99.8	99.8	99.9	99.6	99.6	99.8	99.9	100.2	99.7	
2013 105.6 105.1 104.7 104.6 104.4 104.4 104.9 105.0 103.8 104.4 104.9 105.2 104.8 2014 105.1 104.7 105.3 105.1 105.0 104.6 106.2 105.8 105.0 105.4 106.7 107.2 105.5 2015 107.0 107.0 107.8 108.7 108.4 108.7 109.8 110.1 110.4 110.9 112.1 112.6 109.5 HOUSING, WATER, ELECTRI-CITY , GAS 2011 139.5 140.3 141.4 142.2 143.0 144.4 145.3 145.5 145.8 146.1 146.6 146.8 143.9 2012 147.3 147.6 147.7 147.9 148.0 148.4 148.6 148.8 149.5 149.7 150.0 150.5 148.7 2013 151.4 151.4 152.3 152.3 153.4 153.8 154.9 154.9 155.0 155.0 155.3 156.3 153.8 2014 157.0 157.4 158.6 159.0 159.1 160.1 159.3 159.7 160.2 159.4 159.5 160.2 159.1 2015 161.3 161.8 162.1 164.0 164.1 164.9 165.1 165.9 166.3 166.4 166.5 166.6 164.6 164.6 FURNISHINGS, HOUSEHOLD EQUIPMEN 2011 114.4 114.4 114.6 114.6 114.6 114.8 115.2 115.5 115.7 116.3 116.6 116.8 117.0 115.5 2012 118.1 118.1 118.0 117.3 117.6 118.2 116.1 116.2 116.6 117.6 117.7 118.8 117.5 2013 118.9 119.8 120.5 121.5 121.5 121.5 122.5 123.0 124.4 125.5 126.0 126.4 122.6 2014 126.9 127.2 126.8 126.9 127.2 127.5 127.7 128.4 129.1 129.6 130.4 130.5 128.2	ı			101.0		102.4	103.1	104.0	104.6		105.5	105.7			
2014 105.1 104.7 105.3 105.1 105.0 104.6 106.2 105.8 105.0 105.4 106.7 107.2 105.5 2015 107.0 107.0 107.8 108.7 108.4 108.7 109.8 110.1 110.4 110.9 112.1 112.6 109.5 HOUSING, WATER, ELECTRI-CITY , GAS 2011 139.5 140.3 141.4 142.2 143.0 144.4 145.3 145.5 145.8 146.1 146.6 146.8 143.9 2012 147.3 147.6 147.7 147.9 148.0 148.4 148.6 148.8 149.5 149.7 150.0 150.5 148.7 2013 151.4 151.4 152.3 152.3 153.4 153.8 154.9 154.9 155.0 155.0 155.3 156.3 153.8 2014 157.0 157.4 158.6 159.0 159.1 160.1 159.3 159.7 160.2 159.4 159.5 160.2 159.1 2015 161.3 161.8 162.1 164.0 164.1 164.9 165.1 165.9 166.3 166.4 166.5 166.6 164.6 FURNISHINGS, HOUSEHOLD EQUIPMEN 2011 114.4 114.4 114.6 114.6 114.8 115.2 115.5 115.7 116.3 116.6 116.8 117.0 115.5 2012 118.1 118.1 118.0 117.3 117.6 118.2 116.1 116.2 116.6 117.6 117.7 118.8 117.5 2013 118.9 119.8 120.5 121.5 121.5 121.5 122.5 123.0 124.4 125.5 126.0 126.4 122.6 2014 126.9 127.2 126.8 126.9 127.2 127.5 127.7 128.4 129.1 129.6 130.4 130.5 128.2	ı	105.6	105.1		104.6	104.4	104.4	104.9	105.0			104.9	105.2	104.8	
HOUSING, WATER, ELECTRI-CITY, GAS 2011 139.5 140.3 141.4 142.2 143.0 144.4 145.3 145.5 145.8 146.1 146.6 146.8 143.9 2012 147.3 147.6 147.7 147.9 148.0 148.4 148.6 148.8 149.5 149.7 150.0 150.5 148.7 2013 151.4 151.4 152.3 152.3 153.4 153.8 154.9 154.9 155.0 155.0 155.3 156.3 153.8 2014 157.0 157.4 158.6 159.0 159.1 160.1 159.3 159.7 160.2 159.4 159.5 160.2 159.1 2015 161.3 161.8 162.1 164.0 164.1 164.9 165.1 165.9 166.3 166.4 166.5 166.6 164.6	2014	105.1	104.7	105.3	105.1	105.0	104.6	106.2	105.8	105.0	105.4	106.7	107.2	105.5	
2011 139.5 140.3 141.4 142.2 143.0 144.4 145.3 145.5 145.8 146.1 146.6 146.8 143.9 2012 147.3 147.6 147.7 147.9 148.0 148.4 148.6 148.8 149.5 149.7 150.0 150.5 148.7 2013 151.4 151.4 152.3 152.3 153.4 153.8 154.9 154.9 155.0 155.0 155.3 156.3 153.8 2014 157.0 157.4 158.6 159.0 159.1 160.1 159.3 159.7 160.2 159.4 159.5 160.2 159.1 2015 161.3 161.8 162.1 164.0 164.1 164.9 165.1 165.9 166.3 166.4 166.5 166.6 164.6 FURNISHINGS, HOUSEHOLD EQUIPMEN 2011 114.4 114.4 114.6 114.6 114.8 115.2 115.5 115.7 116.3 116.6 116.8 117.0 115.5 2012 118.1 118.1 118.0 117.3 117.6 118.2 116.1 116.2 116.6 117.6 117.7 118.8 117.5 2013 118.9 119.8 120.5 121.5 121.5 121.5 122.5 123.0 124.4 125.5 126.0 126.4 122.6 2014 126.9 127.2 126.8 126.9 127.2 127.5 127.7 128.4 129.1 129.6 130.4 130.5 128.2	2015	107.0	107.0	107.8	108.7	108.4	108.7	109.8	110.1	110.4	110.9	112.1	112.6	109.5	
2012 147.3 147.6 147.7 147.9 148.0 148.4 148.6 148.8 149.5 149.7 150.0 150.5 148.7 2013 151.4 151.4 152.3 152.3 153.4 153.8 154.9 154.9 155.0 155.0 155.3 156.3 153.8 2014 157.0 157.4 158.6 159.0 159.1 160.1 159.3 159.7 160.2 159.4 159.5 160.2 159.1 2015 161.3 161.8 162.1 164.0 164.1 164.9 165.1 165.9 166.3 166.4 166.5 166.6 164.6 FURNISHINGS, HOUSEHOLD EQUIPMEN* 2011 114.4 114.4 114.6 114.6 114.8 115.2 115.5 115.7 116.3 116.6 116.8 117.0 115.5 2012 118.1 118.1 118.0 117.3 117.6 118.2 116.1 116.2 116.6 117.6 117.7 118.8 117.5 2013 118.9 <t< td=""><td>HOUS</td><td>NG, WA</td><td>ATER,</td><td>ELECT</td><td>RI-CIT</td><td>Y, GA</td><td>S</td><td></td><td>(</td><td>د الاخرو</td><td>واع الوقو</td><td>والغاز وأن</td><td>الكهرباء</td><td>السكن والمياه و</td></t<>	HOUS	NG, WA	ATER,	ELECT	RI-CIT	Y, GA	S		(د الاخرو	واع الوقو	والغاز وأن	الكهرباء	السكن والمياه و	
2012 147.3 147.6 147.7 147.9 148.0 148.4 148.6 148.8 149.5 149.7 150.0 150.5 148.7 2013 151.4 151.4 152.3 152.3 153.4 153.8 154.9 154.9 155.0 155.0 155.3 156.3 153.8 2014 157.0 157.4 158.6 159.0 159.1 160.1 159.3 159.7 160.2 159.4 159.5 160.2 159.1 2015 161.3 161.8 162.1 164.0 164.1 164.9 165.1 165.9 166.3 166.4 166.5 166.6 164.6 FURNISHINGS, HOUSEHOLD EQUIPMEN* 2011 114.4 114.4 114.6 114.6 114.8 115.2 115.5 115.7 116.3 116.6 116.8 117.0 115.5 2012 118.1 118.1 118.0 117.3 117.6 118.2 116.1 116.2 116.6 117.6 117.7 118.8 117.5 2013 118.9 <t< td=""><td>2011</td><td>139.5</td><td>140.3</td><td>141.4</td><td>142.2</td><td>143.0</td><td>144.4</td><td>145.3</td><td>145.5</td><td>145.8</td><td>146.1</td><td>146.6</td><td>146.8</td><td>143.9</td></t<>	2011	139.5	140.3	141.4	142.2	143.0	144.4	145.3	145.5	145.8	146.1	146.6	146.8	143.9	
2013 151.4 151.4 152.3 152.3 153.4 153.8 154.9 154.9 155.0 155.0 155.3 156.3 153.8 2014 157.0 157.4 158.6 159.0 159.1 160.1 159.3 159.7 160.2 159.4 159.5 160.2 159.1 2015 161.3 161.8 162.1 164.0 164.1 164.9 165.1 165.9 166.3 166.4 166.5 166.6 164.6 FURNISHINGS, HOUSEHOLD EQUIPMEN 2011 114.4 114.4 114.6 114.6 114.8 115.2 115.5 115.7 116.3 116.6 116.8 117.0 115.5 2012 118.1 118.1 118.0 117.3 117.6 118.2 116.1 116.2 116.6 117.6 117.7 118.8 117.5 2013 118.9 119.8 120.5 121.5 121.5 121.5 122.5 123.0 124.4 125.5 126.0 126.4 122.6 2014 126.9 127.2 126.8 126.9 127.2 127.5 127.7 128.4 129.1 129.6 130.4 130.5 128.2															
2014 157.0 157.4 158.6 159.0 159.1 160.1 159.3 159.7 160.2 159.4 159.5 160.2 159.1 2015 161.3 161.8 162.1 164.0 164.1 164.9 165.1 165.9 166.3 166.4 166.5 166.6 164.6 FURNISHINGS, HOUSEHOLD EQUIPMEN* 2011 114.4 114.4 114.6 114.6 114.8 115.2 115.5 115.7 116.3 116.6 116.8 117.0 115.5 2012 118.1 118.1 118.0 117.3 117.6 118.2 116.1 116.2 116.6 117.6 117.7 118.8 117.5 2013 118.9 119.8 120.5 121.5 121.5 121.5 122.5 123.0 124.4 125.5 126.0 126.4 122.6 2014 126.9 127.2 126.8 126.9 127.2 127.5 127.7 128.4 129.1 129.6 130.4 130.5 128.2															
2015 161.3 161.8 162.1 164.0 164.1 164.9 165.1 165.9 166.3 166.4 166.5 166.6 164.6 FURNISHINGS, HOUSEHOLD EQUIPMEN* 2011 114.4 114.4 114.6 114.6 114.8 115.2 115.7 116.3 116.6 116.8 117.0 115.5 2012 118.1 118.1 118.0 117.3 117.6 118.2 116.1 116.2 116.6 117.6 117.7 118.8 117.5 2013 118.9 119.8 120.5 121.5 121.5 121.5 122.5 123.0 124.4 125.5 126.0 126.4 122.6 2014 126.9 127.2 126.8 126.9 127.2 127.5 127.7 128.4 129.1 129.6 130.4 130.5 128.2															
FURNISHINGS, HOUSEHOLD EQUIPMEN 2011 114.4 114.4 114.6 114.6 114.8 115.2 115.5 115.7 116.3 116.6 116.8 117.0 115.5 2012 118.1 118.1 118.0 117.3 117.6 118.2 116.1 116.6 117.6 117.7 118.8 117.5 2013 118.9 119.8 120.5 121.5 121.5 121.5 122.5 123.0 124.4 125.5 126.0 126.4 122.6 2014 126.9 127.2 126.8 126.9 127.2 127.5 127.7 128.4 129.1 129.6 130.4 130.5 128.2															
2012 118.1 118.1 118.0 117.3 117.6 118.2 116.1 116.2 116.6 117.6 117.7 118.8 117.5 2013 118.9 119.8 120.5 121.5 121.5 121.5 122.5 123.0 124.4 125.5 126.0 126.4 122.6 2014 126.9 127.2 127.5 127.7 128.4 129.1 129.6 130.4 130.5 128.2		SHING	S, HOL	SEHO	LD EQ	UIPME	N.					صيانتها	، المنزل و		
2012 118.1 118.1 118.0 117.3 117.6 118.2 116.1 116.2 116.6 117.6 117.7 118.8 117.5 2013 118.9 119.8 120.5 121.5 121.5 121.5 122.5 123.0 124.4 125.5 126.0 126.4 122.6 2014 126.9 127.2 127.5 127.7 128.4 129.1 129.6 130.4 130.5 128.2	2011	1144	1144	1146	114 6	1148	115.2	115.5	1157	1163	116.6	116.8	117 0	115.5	
2013 118.9 119.8 120.5 121.5 121.5 121.5 122.5 123.0 124.4 125.5 126.0 126.4 122.6 2014 126.9 127.2 127.2 127.5 127.7 128.4 129.1 129.6 130.4 130.5 128.2															
2014 126.9 127.2 126.8 126.9 127.2 127.5 127.7 128.4 129.1 129.6 130.4 130.5 128.2															
	2015	130.7	130.8	130.6	130.9	131.0	131.6	132.4	132.1	132.0		133.0	132.8	131.7	

Table:7-(2)
Series Of Monthly And Yearly Cost Of Living Indices
For Divisions

جدول: 7- (2) سلسلة الأرقام القياسية لتكلفة المعيشة الشهرية والسنوية للأقسام الرئيسية

السنة	يناير	فبراير	مارس	إبريل	مايو	يونيه	يوليو	أغسطس	سبتمبر	أكتوبر	نوفمبر	ديسمبر	االمتوسط السنوي
1,7	T	г. 1	3.4				r 1		C	0	3.7	D	Ann
Year	Jan	Feb	Mar	Apr	May	Jun	Jul	Aug	Sep	Oct	Nov	Dec	Ave
HEALT	Ή												الصحة
2011	101.1	101.1	101.1	104.1	104.1	104.1	104.1	104.1	104.1	104.0	104.0	104.4	103.4
2012	106.6	106.3	106.3	104.4	104.3	104.5	105.4	105.4	105.4	106.1	106.0	106.9	105.6
2013	107.3	107.9	108.0	108.7	109.2	109.1	109.3	109.5	109.6	109.9	110.0	110.0	109.0
2014	111.1	111.2	111.2	112.0	112.1	112.0	113.1	113.1	113.2	113.8	113.9	114.0	112.6
2015	114.5	114.5	114.6	115.5	115.3	115.1	115.8	116.0	116.1	116.4	116.8	117.1	115.6
TRANS	SPORT												النقل
2011	101.5	102.8	102.8	103.2	103.2	103.5	103.5	103.6	103.5	103.3	103.4	103.5	103.2
2012	103.4	103.4	104.9	106.3	108.8	109.3	109.5	110.1	110.8	110.9	111.0	111.3	108.3
2013	111.9	112.4	112.8	112.2	111.5	111.2	110.3	110.6	110.3	109.5	109.5	109.6	111.0
2014	109.8	109.4	109.4	109.7	110.5	111.0	111.0	110.9	110.5	110.9	110.7	111.2	110.4
2015	110.4	110.2	110.4	110.1	111.1	111.6	112.2	112.8	113.3	113.4	113.2	112.7	111.8
СОММ	UNICAT	ΓΙΟΝ											الإتصالات
2011	92.0	92.0	91.9	91.9	91.9	91.9	91.9	91.9	92.2	92.4	92.4	92.1	92.0
2012	92.1	92.3	92.0	91.8	91.9	91.9	92.1	92.1	92.1	92.3	92.3	93.1	92.2
2013	93.3	93.4	93.4	93.6	94.1	93.6	93.5	93.6	93.8	94.0	94.8	94.0	93.8
2014	93.8	94.0	93.1	93.7	93.3	93.6	94.2	93.8	93.6	93.7	93.8	93.5	93.7
2015	93.5	94.0	94.3	94.2	94.5	94.6	94.7	94.7	94.8	95.0	94.4	95.0	94.5
RECRE	EATION	AND (CULTUI	RE									الترويح والثقافة
2011	104.5	104.4	104.4	104.5	104.8	105.5	105.8	104.9	104.7	104.6	104.2	103.9	104.7
2012	103.8	103.3	103.7	103.6	103.2	103.6	105.1	105.4	105.5		105.5	105.3	104.4
2013	105.3	105.0	105.0	105.1	104.6	105.0	106.3	106.4	106.4		109.0	108.8	106.3
2014	108.9	109.1	109.3	110.3	111.1	111.1	117.4	118.0	117.7	117.8	118.4	118.6	114.0
2015	119.4	119.0	119.4	118.9	118.8	118.8	119.4	119.5	119.4	120.2	120.7	120.6	119.5
EDUC/	ATION												التعليم
2011	108.4	108.4	108.4	108.4	108.4	108.4	108.3	108.3	108.3	109.7	109.7	109.7	108.7
2011	109.7	109.7	109.7	109.7	109.7	109.7	109.7	109.7	100.3		111.6	111.6	110.2
2012	111.6	111.6	111.6	111.6	111.6	111.6	111.6	111.6	111.6		115.7	115.7	112.6
2013	115.7	115.7	115.7	115.7	115.7	115.7	115.7	115.7	115.7		116.3	116.3	115.9
2015	116.3	116.3	116.3	116.3	116.3	116.3	116.3	116.3	116.3	122.6	122.6	122.6	117.9
	URANT												المطاعم والقنادق
2011	116.2	116.2	116.2	116.5	11 <i>6 E</i>	1166	1170	1172	1167	110 F	110 2		,
2011	116.3	116.3	116.3	116.5	116.5	116.5	117.2	117.3	116.7		118.3	117.8	117.0
2012	116.8	117.0	117.0	119.3	120.3	121.6	123.8	123.8	123.5	124.6	125.8	124.9	121.5
2013	125.1	125.4	125.3	125.9	126.0	127.0	127.4	127.8	126.9	128.6	127.9	128.2	126.8
2014	128.5	128.9	129.7	129.3	129.9	130.5	129.2	130.7	130.1	129.6	129.2	129.7	129.6
2015	129.4	129.4	130.0	128.7	128.4	128.4	127.7	127.2	126.9	127.2	127.1	126.5	128.1



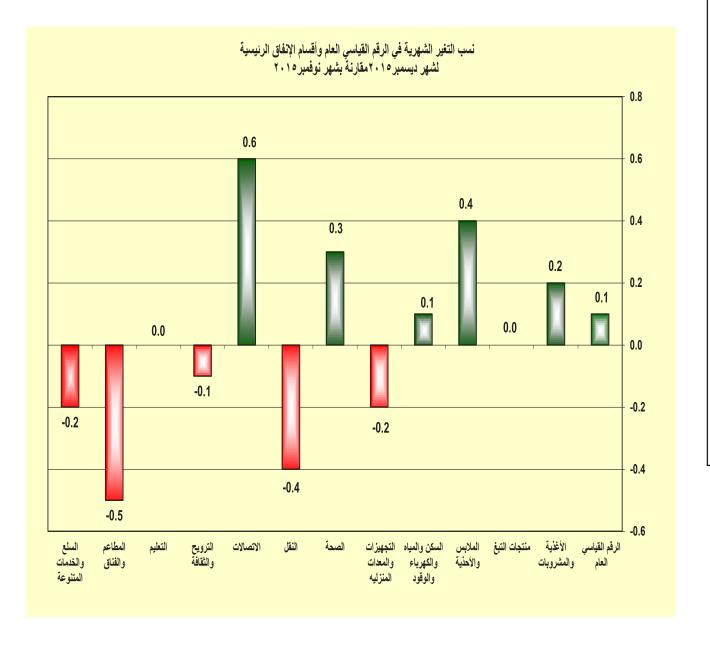
Table:7-(3)
Series Of Monthly And Yearly Cost Of Living Indices
For Divisions

جدول: 7- (3) سلسلة الأرقام القياسية لتكلفة المعيشة الشهرية والسنوية للأقسام الرئيسية

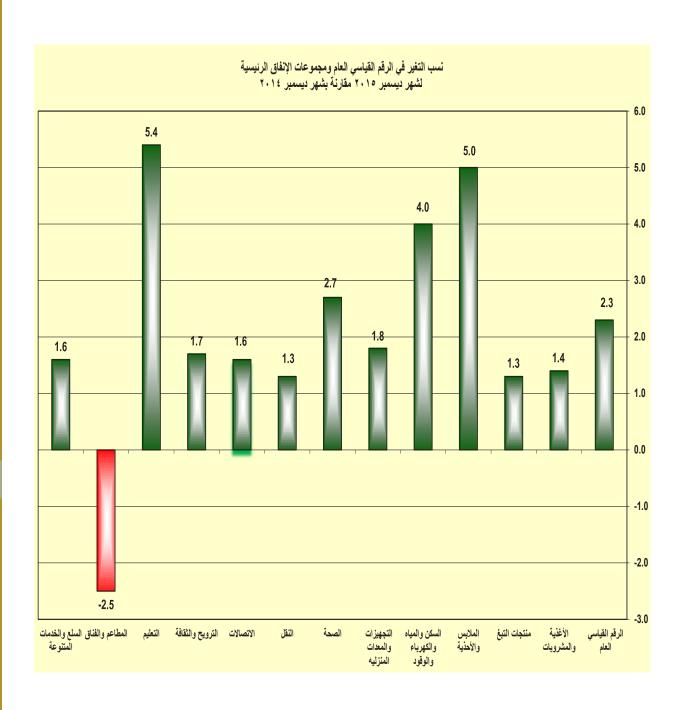
السنة	يناير	فبراير	مارس	إبريل	مايو	يونيه	يوليو	أغسطس	سيتمبر	أكتوبر	نوفمبر	ديسمبر	االمتوسط السنوي
Year	Jan	Feb	Mar	Apr	May	Jun	Jul	Aug	Sep	Oct	Nov	Dec	Ann Ave
MISCE	LLANE	OUS G	OODS	AND S	SERVIC	CE						المتنوعة	السلع والخدمات
2011	109.3	109.3	109.8	110.0	112.0	112.0	116.4	116.0	118.2	118.2	117.3	117.9	113.9
2012	117.0	117.4	117.8	117.8	115.8	117.2	117.4		118.9		119.0	119.1	117.8
2013	118.8	118.3	118.3	117.8	115.9	118.1	117.2		117.6	/-	117.5	117.3	117.6
2014	117.6	117.8	119.3	120.0	119.7	120.4	121.0		121.2		120.7	120.7	120.1
2015	120.9	120.4	120.0	120.4	120.6	121.1	120.9	121.3	122.1	121.8	122.9	122.6	121.3

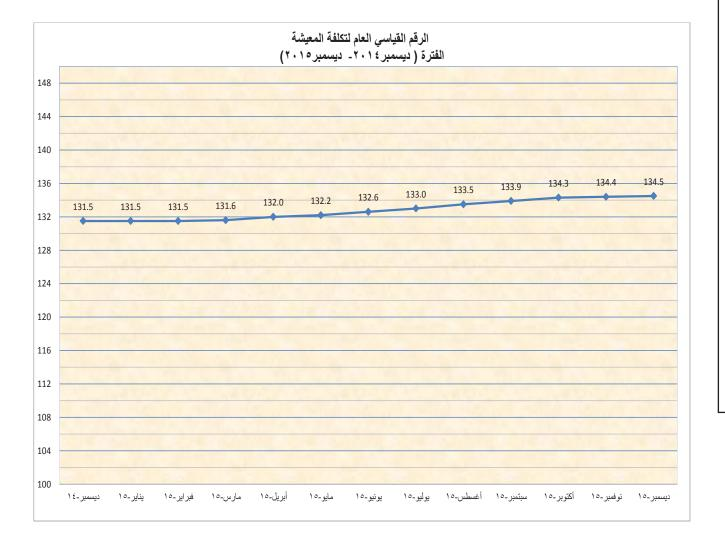


الرسوم البيانية





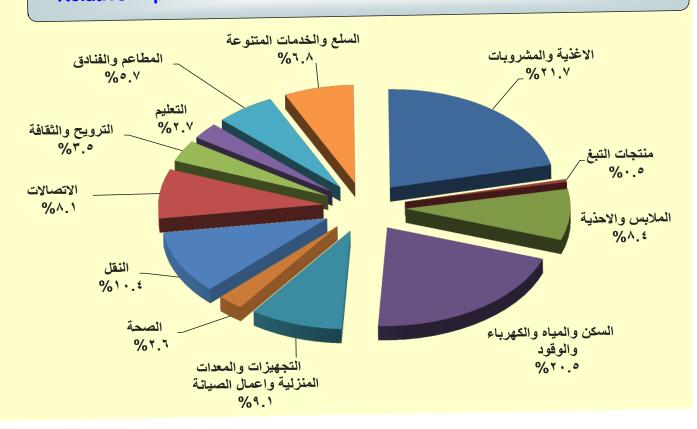








الأهمية النسبية لأقسام الإنفاق الرئيسية





Among the most prominent measures taken are the following:

- Continuous monitoring of the performance of researchers through field visits by the program's managers and supervisors.
- Conducting field comparisons for the prices of commodities, which are randomly and automatically selected.
- Studying reports received from the field and to respond to queries directly.
- Quality control of data entry software and transmission.
- Developing a number of automated editing rules during the process of data entry, review, processing and publishing to identify errors and notes before the completion of debugging and correction process.
- Quality control of programs of the index number calculation, in addition to conducting periodic tests and comparisons.
- Treatment of the disappearance of commodities and the change of outlets.

The Laspeyres formula to calculate the index number is in accordance with the following formula:

Index number =
$$\sum_{a=1}^{N} \frac{P_{i,a}}{P_{0,a}} \bullet \frac{P_{0,a}Q_{0,a}}{\sum_{a=1}^{N} P_{0,a}Q_{0,a}}$$

Where:

Pi, a: geometric mean of the commodity price a during the month i P0, a: geometric mean of the commodity price a during the base year o Q0, a: the item quantities a during the base year o (the item weight)

9. Dissemination Dates

Cost of living index number is published on a monthly basis in consistent with the recommendations of the dissemination standards, and thus the beneficiaries of the data of the cost of living index number will get them in a timely manner. Programs and release calendars of dissemination have been reviewed in order to enhance the final outputs and put them in a way achieving the beneficiaries' desire, where the dissemination process is carried out via printed bulletins and CDs, as well as via the Internet through the official Web site of the CDSI.

10.Data Quality

To ensure the highest possible level of accuracy and quality of the field data, an integrated and automated editing program for data quality to control the possible errors, as well as through the adoption of a set of procedures determined by the "Price & Index Numbers Statistics Department" at all stages of implementation of the field programs. And that has also been taken into account in the preparation of studies and sample design for POS and rental units, as well as when preparing the procedures of theoretical and practical training for all field working groups and selecting a group of qualified researchers in all cities where the program being implemented.



7. Relative significance of Goods & Services (Relative Weights)
The relative significance of goods and services has been determined,
based on the results of the Household Expenditure & Income Survey
2007 which covered all regions of the Kingdom. The relative importance of the commodity as the percentage of the share on commodity
or service out of the total expenditure of all goods and services within
the consumer basket.

The following table shows the relative weights of the main divisions within the consumer basket:

The relative weights of main divisions

Main expenditure division	Weights
General Index	100.0
1- Food and beverages	21.7
2- Tobacco	0.5
3- Clothing and Footwear	8.4
4- Housing, water, Electricity, Gas and other fuel	20.5
5- Furnishings, household equipment & Routine household	9.1
maintenance	9.1
6- Health	2.6
7- Transport	10.4
8- Communication	8.1
9- Recreation and Culture	3.5
10- Education	2.7
11- Restaurants and hotels	5.7
12- Miscellaneous goods and services	6.8

8. Calculating of price index number:

After the completion of all stages of the preparation of data, collection, editing and processing, the cost of living index number at the general level and detailed levels is calculated. The method of Laspeyres has been adopted in calculating the index number by using the geometric mean of prices, which using the following formula:

$$\left[\prod_{j} P_{i,j}\right]^{\frac{1}{x}} = \sqrt[x]{\prod_{j} P_{i,j}}$$
 Where:
Pi, j: prices X the period X the source j
x: the number of outlets

- Give priority to the larger volume of employment in the point of sale to ensure sustainability.
- Drawing an alternative sample, to be used in case of unavailability of the original outlet of sale.

3. Price Data Collection

Price data is collected, through direct personal interviews by a team of trained enumerators, from selected outlet and rental sale units. Address of each source is marked to facilitate access by enumerators, taking into account the distribution of these outlets for each city to cover all goods and services.

4. Data Entry

Data entry process carried out after collecting from interviewers. Entry programs have been prepared and the necessary controls prior to data entry process have also been taken. All that are implemented via many ways as follows:

- Direct entry of the collected data, using computers available at the CDSI head office, branches and offices in accordance with a special program.
- Transmission of data using handheld devices.

5. Data editing and processing

A wide range of rules for automatic editing and processing of the data is applied according to special analysis codes to be determined by the enumerator and field supervisor for each process.

Data revision is done through a number of phases starting from the stage of data collection through primary and automated review of input data and review of central analytical data to the review of data and publishing tables.

6. The Base Year

The base year of the cost of living index numbers for the entire population has been approved and shifted from 1999 to be 2007 where the household expenditure & income survey was conducted.



Chapter two: Methodology & Data Quality

1. Selection of the Goods Basket

Depending on the final results of household expenditure and income survey 2007, the items was selected to consist the new basket of goods and services to build the cost of living index number. Taking in mind the presentation of goods and services included the consumer basket which mean an increasing in the sample size to be commensurate with the volume of goods and services, which showed a relative importance equal to the statistical limit 0.03% or greater, taking into consideration that other items of the relative importance that have not achieved the value of the statistical limit has not been neglected, and that was addressed by choosing the method of distribution to similar items. The total number of selected items reached 476 goods and services. Also, the number of items for the types of rental units rent covered by the survey has been increased to cover the four types of units (villa, floor in a villa, apartment, and public house). Goods and services forming the consumer basket are distributed into several main sections, sub-groups, chapters and items. The tabulation was carried out by using the international tabulation of the classification of individual consumption by purpose (COICOP).

2. Selection of sample of outlets and rental units

- Outlets and rental units, from which the prices of various goods and services collected, had been distributed, taking in mind the geographic coverage of the Kingdom's administrative regions. Results of the establishment's census have also been used in selecting outlets, in addition to the framework of population and housing census in the selection of leased units, which have been increased to four types (villa, a floor in a villa, apartment, and public house).
- Distribution of outlets in Districts (Ahyaa) by proportion of number of shops available in the framework at the city level.
- Focus on specialized shops selling goods or services.
- Taking into account the type of market where the shop is located, and the relative distribution of the selected points of sale.
- The importance of the shop type within the city so that the following should be observed:
- Table of shopping ratios obtained from the results of the household expenditure and income survey 2007 at the city level, and took it into account when selecting a sample of items or commodities.
- Linking the shopping ratios to type of shop .
- Relative distribution of outlet by business activity of each shop: retail sale, services and other.

- The comprehensive representation of goods and services forming the consumer basket, by increasing the sample to commensurate with the volume of goods and services, which showed a relative importance equal to the statistical limit 0.03% or greater, so the number of selected items in the basket new reached (476) item compared to (406) item in the previous basket. The number of items for the types of rental units covered by the survey has been increased to four types of units (villa, floor in a villa, apartment, public house).
- Distribution of pricing per item to four weeks to ensure temporal coverage of the movement of the price fluctuations throughout the month.
- The use of more accurate mathematical methods in equations and processing for the calculation of the index number, and the use of the geometric mean of prices as an alternative to the arithmetic mean, and this is consistent with the new international recommendations on the calculation of price index number.
- Rely most on the automatic editing and checking of data to ensure accuracy, timesaving and manual data processing.
- The use of a set of mathematical equations for processing of quality and quantity as well as for the disappearance of product, seasonal and prices disappearance, etc., according to the latest international recommendations and statistical theories used in this area.
- Developing the software.
- Using handheld devices to collect data and reduce reliance on paper forms.
- This search is characterized by getting latitude and longitude coordinates of all points of sale and rental units by the (GPS) devices to be used for quick access to the point of sale in addition to the purposes of follow-up, checking and data quality.
- Preparation of a modified series of the cost of living index numbers in the light of the base year changes.



Chapter One

Introduction

The Central Department of Statistics and Information (CDSI) collecting data on consumer prices in order to build its index numbers to identify the extent of the cost of living change. Given the extreme importance of this data, an integrated system has been developed to cover all aspects in terms of the selection of goods and services, methods of prices collection and their verification as well as the index numbers calculation, in addition to the selection of outlets and their geographical distribution.

The consumer basket is a real group of goods and services that are monitored through the household expenditure and income survey. The percentage distribution is extracted for consumption of goods and services within the consumer basket to be the mainstay in the calculation of index numbers.

- Objectives of the cost of living index numbers program
 Prices surveys aim, in general, to provide data on consumer prices for goods and services included in the consumer basket and provide data on index numbers of the cost of living within a time series data.
 Usually, the cost of living index numbers are used as follows:
 - A statistical method to measure changes in the prices of goods and services purchased by the consumer from time to time.
 - It is widely used for measuring inflation rates and economic recession .
 - It is used in economic and statistical analysis of price movements and its future forecasts through different periods of time.
 - An indicator of the changes in the purchasing power of the currency.
 - Also, it is used in the areas of national accounts for deriving constant price estimates.
- 2. Developing the cost of living index numbers
 The methodology has been developed in line with international recommendations and the aim of improving the quality of data and its representation of the movement of price changes, where a set of practical measures introduced to the new program to strengthen the trend of CDSI, in general, to improve the quality of statistical outputs. . . Matters taken into account are the following:

Table of Contents

	Subject
	Preface
	Table of Contents
Chapter One	Introduction
	1 – Program's objectives of cost of living index Numbers
	2 - Development of cost of living index numbers
Chapter Two	Methodology & Data Quality
	1 - Selection of Goods Basket
	2- Choose A Sample of Sale Points & Rental Units
	3 - Collecting Price Data
	4 - Data Entry
	5 - Checking & Data Processing
	6 - Base Year
	7- Relative significance of goods & services (Relative
	weights)
	8 – Price index number calculation
	9 – Dissemination Dates
	10 – Data Quality
	Main Findings

Tables

Table	Contents
Table 1	Cost of living index numbers and percent change by main divisions
Table 2	Cost of living index numbers and percent change by divisions and groups
Table 3	Cost of living index numbers and percent change by divisions, groups and classes
Table 4	Cost of living index numbers and percent change of divisions and groups by cities
Table 5	Quarterly cost of living index numbers and rates of change of divisions and groups
Table 6	Quarterly and annually cost of living index numbers of main sections
Table 7	Monthly and annually cost of living index numbers series of main divisions
Graphs	



Preface

Price and index numbers statistics is considered as important economic statistics associated with the daily lives of individuals. It provides the necessary information to identify the general trend of price movement through the construction of its index numbers.

The Central Department of Statistics and Information (CDSI) has began to publishing the price and index numbers of the cost of living bulletins since more than 50 years ago, to provide data on consumer prices. Prices data is collected from 16 major cities of which 13 represent the centers of administrative regions as follows: (Riyadh, Makkah, Madinah, Buraydah, Dammam, Abha, Tabuk, Hail, Arar, Jazan, Najran, Baha, Sakaka) in addition of three cities, namely, (Jeddah, Taif, Hofuf), based on the components of the consumer basket of goods and services derived from 2007 household expenditure & income survey to provide monthly data, and time series for data on index number of the cost of living for the purpose of making comparisons and getting acknowledgment of price developments over time.

The CDSI makes the necessary updates on its programs from time to time by reviewing the components of the consumer basket and updating the outlets of goods and services, in addition of a whole updating for the cost of living index number in terms of the frame and components of the consumer basket, methodology, technique of field and office work as well as the calculation of index numbers. In the light of that, the new basket of goods included (476) goods and services in 2007.

The CDSI is pleased to issue this bulletin on its new form to researchers, planners, research centers and all those interested in economic affairs, hoping that the data that will be provided by it on a regular basis would be helpful to them.

CDSI encourage users to provide us with their comments and suggestions in order to make the necessary improvements in our work.

Statistical data can also be viewed through the CDSI web site (WWW.CDSI.GOV.SA).

The Central Department of Statistics and Information (CDSI)
Price and Index Numbers Statistics
Fax: (4014138 # 1196)
P.O. Box (3735) Riyadh 11481
Info@cds.gov.sa



Cost of Living Index

Dec 2015 Safar, 19,1437 A.H. To Rabi1, 20,1437 A.H



Dec 2015 Safar, 19,1437 A.H. To Rabi1, 20 ,1437 A.H

