| الــجــــداول Tables |



متوسطات الأسمار والتفيرات الشهرية والربعية والسنوية لجميع المدن (شهر يناير ٢٠١٦)	
Average prices monthly, quarterly and annual changes for All cities (January 2016)	جدول ۱-۱ (۱)

Table 1-1(1)

			لات الاسعار Average P				یر من ینایر ٦ ا /hange for J			
ltem	Unit	ینایر JAN 2016	دیسمبر DEC 2015	أكتوبر OCT 2015	ینایر JAN 2015	دیسمبر DEC 2015	أكتوبر OCT 2015	ینایر JAN 2015	الوحدة	البند
First:Goods of final Consum	ption								النهائي	أولا : سلع الاستهلاك
Food commodities										السلع الغذائية
Wheat flour, local, brown(Grain Silos)	1kg	2.24	2.27	2.34	2.03	-1.28	-4.28	10.41	اكجم	دقيق قمح محلي اسمر(صوامع الغلال)
Wheat flour, local,white(Grain Silos)	2kg	3.34	3.34	3.42	2.91	0.00	-2.22	15.04	۲کجم	دقيق محلي أبيض(صوامع الفلال)
Rice, Basmati, White Indian (Al Mehideb)	10kg	85.13	86.41	88.12	94.25	-1.48	-3.39	-9.67	۰ ا کجم	أرز بسمتي أييض هندي(المهيدب)
Rice, Maza Indian(Abu Kas)	10kg	67.21	69.81	72.14	78.49	-3.72	-6.82	-14.36	۰ ا کجم	أرز مزة هندي (أبو كاس)
Sheariya, Perfetto	250gm	4.48	4.48	4.52	4.53	0.00	-0.82	-1.06	عبوه ۲۵۰ جم	شميرية بيرفيتو
Macaroni, Perfetto,, Local	500gm	4.58	4.58	4.61	4.63	-0.20	-0.65	-1.25	عبوه ٥٠٠جم	مكرونة بيرفيتو محلي
Soup of Oats, canned (Quaker)	500gm	8.67	8.61	8.60	8.45	0.73	0.84	2.59	عبوه ٥٠٠جم	شوربة علب شوفان
Bread, white	4loaves	1.00	1.00	1.00	1.00	0.00	0.00	0.00	٤ أرغفة	خبز أييـــض مفـرود
Cattle Meat, fresh	1kg	39.46	39.31	39.22	39.73	0.38	0.61	-0.68	ا کجم	لحم بقر طازچ
Sheep Meat, fresh	1kg	51.16	51.42	52.45	51.93	-0.51	-2.47	-1.48	ا کجم	لحـــم ضأن طــازچ
Camel Meat, fresh	1kg	41.85	41.99	42.00	41.55	-0.32	-0.36	0.73	ا کجم	لحـــم جمـل طــازچ
Sheep Meat, cooled imported	1kg	39.68	39.54	39.82	39.10	0.34	-0.35	1.49	ا کجم	لحم ضأن مبرد مستورد
Chicken, fresh, local (Faqih)	900gm	12.34	12.24	12.25	12.21	0.86	0.71	1.07	۹۰۰جم	دجاج طــازچ محــلــي(فقية)
Chicken, frozen, local (Al wataniya)	900gm	11.66	11.56	11.45	11.53	0.87	1.82	1.09	۹۰۰جم	دجاچ مجــمـد محــلــي(الوطنية)
Chicken, frozen imported (Doux)	900gm	10.89	10.98	10.81	10.89	-0.80	0.74	0.04	۹۰۰جم	دجاچ مجــمـد مستــورد(دو)
Fish, fresh, (Kanaad)	1kg	55.21	56.57	55.27	50.06	-2.40	-0.11	10.29	ا کجم	ســمك طازج كنعد
Fish, fresh, (Hamour)	1kg	47.32	48.34	46.53	40.52	-2.11	1.70	16.80	ا کجم	سمك طازج هـامور
Shrimp, peeled, fresh	1kg	79.73	79.61	76.97	79.23	0.14	3.58	0.63	ا کجم	روبیان طازج مقشر
Milk, fresh, local (Al Maraai)	1L	4.00	4.00	4.00	4.00	0.00	0.00	0.00	لتر	حليب طازج محـلـي(المراعي)
Milk, Liquid, Canned (Boni)	170gm	2.58	2.58	2.56	2.58	-0.08	0.70	0.08	۱۷۰جم	حليب سائل معلـب(بوني)
Milk, Powder, canned (Nido)	1.8kg	57.93	58.72	61.03	64.26	-1.35	-5.09	-9.84	۸,۱کجم	حليب بـــودرة معلب(نيدو)
)Milk, Newborn Babies (Similac 1)	400 gm	28.98	28.99	29.01	29.01	-0.03	-0.11	-0.08	٤٠٠عجم	حليب أطفال حديثي الولادة(سميلاك ا)
Milk, fresh, local (Al Saffi)	1.5L	* 5.00							٥,١ لتر	لبن طازج محلي(الصافي)
Yoghurt, (Al Saffi)	170gm	1.00	1.00	1.00	1.00	0.00	0.00	0.00	عبوة١٧٠جم	لبن زبادي – روب(الصافي)
Cream, (Al Tag)	155 gm	4.50	4.52	4.49	4.44	-0.49	0.11	1.28	عبوة٥٥ ا جم	قشطه التاج

 *) Has been modified for the specification of the item

(*) يوجد تعديل لمواصفة البند

متوسطات الأسعار والتغيرات الشهرية والربعية والسنوية لجميع المدن (شهريناير ٢٠١٦) Average prices monthly, quarterly and annual changes for All cities (January 2016)

Table 1-1(2)

			لات الاسعار Average P				بیر من ینایر ٦ ا hange for JA			
Item	Unit	ینایر JAN 2016	دیسمبر DEC 2015	أكتوبر OCT 2015	ینایر JAN 2015	دیسمبر DEC 2015	أكتوبر OCT 2015	ینایر JAN 2015	الوحدة	البند
Food commodities										السلع الغذائية
Cheese, Canned, Schieder (Kraft	106 gm	4.99	4.98	4.99	4.95	0.20	-0.04	0.69	۱۰٦ جم	جبن شيدر علب(كرفت)
Cheese, Cupped, Local (Al Marrai)	140gm	5.06	5.06	5.13	5.05	-0.16	-1.44	0.08	٤٠اجم	جبن كاسات محلي(المراعي)
Cheese, Cupped imported, (Kraft)	140gm	5.94	5.90	5.91	5.85	0.73	0.61	1.64	٤٠اجم	جبن کاسات مستورد(کرفت)
Cheese, triangles (Lavache quri)	Pack	3.68	3.72	3.71	3.62	-0.97	-0.78	1.63	علبة	جبـــن مثلثــــات(لافش كيري)
Eggs, local, medium	plate	14.47	14.49	14.36	14.32	-0.14	0.75	1.03	طبق	يض محلي
Butter, Lurpak	100gm	3.99	3.99	3.98	4.00	0.23	0.38	-0.03	۱۰۰ جم	زېده (لورباك)
Olive oil, imported (Al Wazir)	500ml	15.53	15.35	15.57	15.25	1.15	-0.24	1.84	۰۰ملل	زیت زیتون مستورد(الوزیر)
Maize oil, (cooking), Afiya	1.8L	21.32	21.28	21.47	21.03	0.20	-0.68	1.39	۸,۱ لتر	زيت ذرة (للطهي)عافية
Vegetable oil, (frying) Al arabi	1.8L	14.81	14.92	14.93	14.86	-0.75	-0.83	-0.32	۸,۱ لتر	زيت نباتي (للقلي)العربي
Pumpkin	1kg	6.11	5.86	5.95	5.66	4.30	2.76	8.03	ا کجم	قرع عسلي
Cabbage, white	1kg	3.73	3.79	3.85	3.09	-1.64	-3.30	20.62	ا کجم	ملفوف أبيض
Parsley	Bundle	1.00	1.00	1.03	1.01	-0.10	-3.00	-0.20	حزمة	بقدونس
Spinach	Bundle	1.11	1.18	1.07	1.18	-6.51	3.36	-6.19	حزمة	سبانخ
Beans, green	1kg	11.94	11.96	14.01	10.53	-0.15	-14.81	13.43	ا کجم	فاصوليا خضراء
Tomatoes, local	1kg	5.25	5.64	8.63	5.45	-6.92	-39.19	-3.71	ا کجم	طمــاطــم محـلــي
Tomatoes, imported	1kg	5.57	5.88	8.28	5.51	-5.22	-32.69	1.05	ا کجم	طماطم مستورد
Garlic, Chinese	1kg	7.73	7.04	7.54	6.75	9.70	2.51	14.46	ا کجم	ثـــــوم صيني
Okra, local	1kg	16.89	16.45	17.79	16.42	2.67	-5.07	2.84	ا کجم	بــاميــــة محلي
Corchorus, local	Bundle	2.18	2.22	2.29	2.22	-1.81	-4.94	-1.85	حزمة	ملوخية محلي
Eggplants, black, local	1kg	4.84	4.67	4.66	4.17	3.71	3.86	16.06	ا کجم	باذنجان أسود محلي
Zucchini, local	1kg	6.34	7.55	6.85	5.27	-16.10	-7.56	20.23	ا کجم	كوسة محلي
Cucumbers, local	1kg	5.38	5.98	5.47	4.59	-10.00	-1.61	17.36	ا کجم	خيار محلي
Peppers, green, local	1kg	9.38	9.74	9.98	8.17	-3.70	-6.05	14.85	ا کجم	فلفل أخضر بارد محلي
Chili, green, local	1kg	9.91	9.96	10.25	9.50	-0.55	-3.33	4.28	ا کجم	فلفل أخضر حار محلي
Lettuce, local	1kg	6.10	6.33	7.38	5.73	-3.56	-17.39	6.49	ا کجم	خــــــــــــ محلي

 *) Has been modified for the specification of the item

(*) يوجد تعديل لمواصفة البند

جدول ۱-۱ (۲)

متوسطات الأسعار والتغيرات الشهرية والربعية والسنوية لجميع المدن (شهريناير٢٠١٦) Average prices monthly, quarterly and annual changes for All cities (January 2016)

Table 1-1(3)

			لات الاسعار Average P				بیر من ینایر ٦ nange for J <i>A</i>			
ltem	Unit	ینایر JAN 2016	دیسمبر DEC 2015	أكتوبر OCT 2015	ینایر JAN 2015	دیسمبر DEC 2015	أكتوبر OCT 2015	ینایر JAN 2015	الوحدة	البند
Food commodities										السلع الغذائية
WaterCress, local	Bundle	0.99	1.01	1.04	1.01	-1.59	-4.89	-2.07	حزمة	جرجير محلي
Onion, local	1kg	3.18	3.20	3.22	3.40	-0.50	-1.21	-6.52	ا کجم	بصل مدور محلي
Onion, imported	1kg	3.70	3.79	3.71	3.77	-2.32	-0.19	-1.65	ا کجم	بصل مدور مستورد
Beans, Medammes (Hadaeq California)	Pack	3.42	3.29	3.43	3.40	4.11	-0.20	0.74	علبة	فول مدمس(حدائق كاليفورنيا)
Tomatoes, Paste, local (Saudia	135gm	1.47	1.45	1.45	1.45	1.24	0.76	0.76	۱۳۵ جم	صلصة طماطم محلي(السعودية)
Lentils	1kg	8.54	8.56	8.62	8.62	-0.23	-0.95	-1.00	ا کجم	عـــدس
Potatoes, medium, local	1kg	3.76	3.97	4.13	3.58	-5.17	-8.98	5.00	ا کجم	بطاطس وسط محلي
Carrots, local	1kg	4.76	4.93	5.06	4.56	-3.57	-6.08	4.32	ا کجم	جزر محلي
Fig, local	1kg	20.45	20.59	19.43	18.61	-0.68	5.28	9.89	ا کجم	تـــين محلي
Plums	1kg	13.31	13.23	13.32	14.03	0.57	-0.08	-5.13	ا کجم	برقوق / بخارى تركي
Banana, Philippines Alsharbatli	1kg	4.68	4.78	5.57	4.91	-2.09	-15.94	-4.61	ا کجم	مـــوز الشربتلي الفلبين
Apples, red, American	1kg	7.55	7.43	7.58	7.79	1.67	-0.33	-3.09	ا کجم	تفــــاح أحمــــر أمريكي
Apples, Yellow, Iranian	1kg	6.67	6.55	6.87	6.73	1.88	-2.92	-0.80	ا کجم	تفــاح أصفـــر إيراني
Grapes, local	1kg	12.16	12.27	11.18	12.72	-0.88	8.77	-4.45	ا کجم	عـــب محـلــي
Grapes, Lebanese	1kg	12.66	13.12	13.03	14.35	-3.51	-2.83	-11.83	ا کجم	عنــب لبناني
Orange, Abu Sorra Egyptian	1kg	4.48	5.05	5.59	4.33	-11.27	-19.86	3.54	ا کجم	بـرتقال أبو صرة مصري
Mandarin, Pakistani	1kg	5.48	7.03	8.12	5.65	-22.04	-32.51	-2.90	ا کجم	يــوسفي باكستاني
Watermelon, local	1kg	2.97	2.61	2.31	2.81	13.70	28.78	5.62	ا کجم	حبحــب (بطيخ) محلي
Melon, local	1kg	4.98	4.24	3.86	4.69	17.37	29.15	6.25	ا کجم	شمـــام محلي
Pears, Medium, Lebanese	1kg	11.36	11.73	11.08	12.08	-3.10	2.55	-5.93	ا کجم	كــمثرى وسط لبناني
Dates, Rotab	1kg	13.64	13.17	12.48	13.43	3.55	9.30	1.54	ا کجم	تــمر (رطب)
Peach, Lebanese	1kg	13.94	14.31	12.36	13.74	-2.55	12.83	1.51	ا کجم	خــوخ لبناني
Pomegranates, Indian	1kg	13.01	11.96	13.44	13.90	8.80	-3.23	-6.44	ا کجم	رمــان هندي
Lemon, medium, Africa	1kg	7.95	7.93	8.42	7.97	0.30	-5.53	-0.14	ا کجم	ليـــمون وسط أفريقي
Mango, Pakistani	1kg	14.03	13.74	14.52	14.40	2.13	-3.39	-2.59	ا کجم	منجــا باكستانى

(*) Has been modified for the specification of the item

(*) يوجد تعديل لمواصفة البند

Table 1-1(4)

Food commodities Dates, (Maknoz, Khilas 1kg 15.30 14.97 14.49 14.55 2.21 Olives, black, Spanish 1kg 14.22 14.51 15.00 14.88 -2.03 Sugar, soft, Al Ossra 10kg 25.10 25.10 25.53 29.21 0.01 Honey, imported (Langilies) 1kg 57.54 57.30 56.25 55.26 0.42	ینایر ا 2015 ی 2015 ی 5.57 5.10 -5.23 -4.44 -1.67 -14.09 2.28 4.11 -1.82 -0.81 -4.05 -5.68 -4.58 -8.20	ا کجم 5 اکجم ۱ کجم ۱ کجم	البند السلع الغذائية تمر (مكنوز) إخلام زيتـون أسود أسباني سكر ناعم (الاسرة) عسل نحل مستورد (لانجليز) شاي أسود فرط(ريم)
Dates, (Maknoz, Khilas 1kg 15.30 14.97 14.49 14.55 2.21 Olives, black, Spanish 1kg 14.22 14.51 15.00 14.88 -2.03 Sugar, soft, Al Ossra 10kg 25.10 25.10 25.53 29.21 0.01 Honey, imported (Langilies) 1kg 57.54 57.30 56.25 55.26 0.42	-5.23 -4.44 -1.67 -14.09 2.28 4.11 -1.82 -0.81 -4.05 -5.68	ا کجم 5 اکجم ۱ کجم ۱ کجم	تمـر (مكنوز) إخلاص زيتـون أسود أسباني سكر ناعم (الاسرة) عسل نحل مستورد (لانجليز)
Olives, black, Spanish 1kg 14.22 14.51 15.00 14.88 -2.03 Sugar, soft, Al Ossra 10kg 25.10 25.10 25.53 29.21 0.01 Honey, imported (Langilies) 1kg 57.54 57.30 56.25 55.26 0.42	-5.23 -4.44 -1.67 -14.09 2.28 4.11 -1.82 -0.81 -4.05 -5.68	ا کجم 5 اکجم ۱ کجم ۱ کجم	زيتــون أسود أسباني سكر ناعم (الاسرة) عسل نحل مستورد (لانجليز)
Sugar, soft, Al Ossra 10kg 25.10 25.10 25.33 29.21 0.01 Honey, imported (Langilies) 1kg 57.54 57.30 56.25 55.26 0.42	-1.67 -14.09 2.28 4.11 -1.82 -0.81 -4.05 -5.68	5 اکجم ۱۰ کجم ۱۰ کجم	سكر ناعم (الاسرة) عسل نحل مستورد (لانجليز)
Honey, imported (Langilies) 1kg 57.54 57.30 56.25 55.26 0.42	2.28 4.11 -1.82 -0.81 -4.05 -5.68	ا کجم ۱٫۲کجم	عسل نحل مستورد (لانجلیز) -
	-1.82 -0.81 -4.05 -5.68	۱،۲کجم	
Tea, black, loose 1.2 kg 39.00 39.45 39.73 39.32 -1.13	-4.05 -5.68		شاي أسود فرط(ريبع)
		ا کجم	
Coffee beans, Hrari 1kg 34.37 34.62 35.82 36.44 -0.74	-4.58 -8.20		بن حب - هرري
Coffee beans, Loqmati 1kg 26.73 27.13 28.01 29.12 -1.46		ا کجم	بن حب - لقمتي
Coffee, instant, (Nescafe) 100gm 16.88 16.85 16.98 16.77 0.19	-0.59 0.64	۱۰۰ جم	قهوة سريعة التحضير(نسكافية)
Cardamom, American 1kg 89.07 88.51 91.72 92.31 0.63	-2.89 -3.51	ا کجم	هيــل أمريكــي
Cardomom, Indian 1kg 92.65 92.67 94.26 93.16 -0.02	-1.71 -0.54	ا کجم	هيال هندي
Soft Drinks Pack 1.50 1.50 1.50 0.00	0.00 0.00	علبه	مشروبات غازية محلي
Water, Healthy 1.5L 1.93 1.96 1.95 1.93 -1.38	-1.13 -0.21	١,٥ لتر	میاہ صحیــة
Juice, orange, canned local (Rani) Pack 1.00 1.00 1.00 0.00	0.00 0.00	علبه	عصير برتقال معلب محلي(راني)
Non-food goods			السلع غير الغذائية
Cigarettes, Marlboro Pack 10.00 10.00 10.00 0.00	0.00 0.00	علبه	سجائر مالبورو
Men summer dress (Al Aseel) thope 80.81 80.73 80.73 79.24 0.10	0.10 1.98	ثوب	ثوب صيفي رجالي(الأصيل)
Shemagh, (Al Bassam) shemagh 102.92 104.02 104.48 104.02 -1.05	-1.49 -1.05	شماغ	شماغ(البسام)
Egal, Syrian Egal 26.03 26.80 26.48 26.27 -2.86	-1.71 -0.89	عقال	عقال سوري
Shirt, internal, half sleeve (Al Aseel) shirt 11.27 11.27 11.28 11.20 0.00	-0.13 0.56	فانله	فانلة داخلية نصف كم(الأصيل)
Men's long trousers, (Al Aseel) trousers 16.45 16.48 16.44 16.50 -0.19	0.09 -0.28	سروال	سروال طويل رجالي(الأصيل)
Women's Mantle National abayah 108.57 108.34 106.39 104.08 0.21	2.05 4.32	عباءة	عباءة نسائية
Headdress, National veil 25.00 24.23 24.00 23.23 3.17	4.17 7.61	شيلة	شيلة (طرحة)
Coal, local 1kg 7.06 6.93 7.51 6.72 1.76	-6.03 4.94	ا کجم	فحم
Soap, powder for clothes (Tide) 110 gm 1.50 1.51 1.49 1.50 -0.53	0.54 0.00	۱۱۰ جم	صابون بودرة للملابس(تايد)
Soap, liquid for utensils (Fairy) 1L 12.25 12.30 12.31 12.12 -0.45	-0.52 1.01	ا لتر	صابون سائل للأواني(فيري)

*) Has been modified for the specification of the item

(*) يوجد تعديل لمواصفة البند

جدول ۱-۱ (٤)

متوسطات الأسعار والتغيرات الشهرية والربعية والسنوية لجميع المدن (شهريناير ٢٠١٦) Average prices monthly, quarterly and annual changes for All cities (January 2016)

Table 1-1(5)

			طات الاسعار Average Pi				بیر من ینایر T nange for JA			
ltem	Unit	ینایر JAN 2016	دیسمبر DEC 2015	أكتوبر OCT 2015	يناير JAN 2015	دیسمبر DEC 2015	أكتوبر OCT 2015	ینابر JAN 2015	الوحدة	البند
Non-food goods										السلع غير الغذائية
Bleach for Clothes (Clorox)	Gallon	13.65	13.51	13.44	13.47	1.01	1.57	1.37	جالون	دواء غسیل (مبیض ملابس)کلورکس
Tissue paper, local (Fine	Pack	2.54	2.51	2.49	2.45	1.23	2.25	3.92	علبة	مناديل ورق محلي(فاين)
Children diaper, local (Pampers)	Size 5	56.16	56.16	56.60	56.06	0.00	-0.77	0.19	عبوة مقاس٥	حفائظ أطفال محلية(بامبرز)
Insecticide, spray (Reid	Packag	8.57	8.52	8.48	8.30	0.56	0.98	3.24	عبوة	مبيد حشرات بخاخ(ريد)
Services										الخدمات
Laundry's expenses of cleaning and ironing clothes	Service	3.39	3.34	3.32	3.17	1.47	2.20	6.91	خدمة	نفقات تنظيف وكوي الملابس بالمغسلة
Sewing for men and boys	Garment	84.06	83.49	76.20	73.40	0.69	10.32	14.52	تفصيل ثوب	خياطــة للرجـال والأولاد
Sewing for women and girls	Garment	55.78	55.26	54.43	52.81	0.94	2.49	5.62	تفصيل ثوب	خياطة للنساء والبنات
Revealed a general practitioner	Visit	43.79	44.32	43.40	47.75	-1.19	0.88	-8.29	زيارة	كشف طبيب عام
Revealed a dentist	Visit	139.50	138.75	139.10	145.99	0.54	0.29	-4.45	زيارة	كشف طبيب اسنان
Detection pediatrician	Visit	61.44	60.94	60.34	64.38	0.82	1.82	-4.56	زيارة	كشف طبيب اطفال
Fix a car (mechanics)	Repair Cost	96.45	96.85	105.86	107.32	-0.41	-8.89	-10.13	اجرة اصلاح	اصلاح سیارة (میکانیکا)
Oil change	Cost	74.27	75.31	75.31	75.05	-1.38	-1.38	-1.05	تكلفة	تغير زيت
The expenses of parties and weddings	Cost	13402.86	13571.43	13114.29	12181.82	-1.24	2.20	10.02	تكلفة	نفقات الحفلات والافراح
The cost of cooking the sacrificial	Cost	231.84	230.26	231.32	226.11	0.69	0.23	2.53	تكلفة	تكلفة طبخ الذبيحه
Furnished apartment	Cost	254.15	234.15	247.02	241.41	8.54	2.89	5.28	تكلفة	شقه مفروشه
Hotel accommodation	One-Room Fees	572.10	543.58	565.65	568.10	5.25	1.14	0.70	اجرة غرفة واحدة	اقامة بالفنادق
Hairdresser for men and boys	Hairdresse Fees	13.80	13.80	13.75	13.22	0.00	0.39	4.40	اجرة حلاقه	حلاقه للرجال والاولاد
Second:Intermediate cons	umption	goods							الوسيط	ثانيا : سلع الاستهلاك
Feed and livestock									ية	الأعلاف والحيوانات الح

Barley, imported	50kg	39.25	39.24	39.33	38.95	0.02	-0.20	0.75	کیس۰۰ کجم	شعير مستورد
Sheep, Najdi	1shep	1426.32	1424.10	1466.31	1454.81	0.16	-2.73	-1.96	خروف	غـــنم نجــدي
Sheep, Naemi	1shep	1361.74	1376.20	1414.20	1428.90	-1.05	-3.71	-4.70	خروف	غـــنم نعيمي
Sheep, Barbari	1shep	464.55	476.59	481.48	496.88	-2.53	-3.52	-6.51	خروف	غــــنم بربري
Sheep,Soakny	1shep	884.71	914.86	927.86	939.57	-3.29	-4.65	-5.84	خروف	غـــنم سواكني

*) Has been modified for the specification of the item

(*) يوجد تعديل لمواصفة البند

	متوسطات الأسمار والتغيرات الشهرية والربعية والسنوية لجميع المدن (شهر يناير ٢٠١٦)
Table 1-1(6)	Average prices monthly, quarterly and annual changes for All cities (January 2016)

			لمات الاسعار Average P				بیر من ینایر ٦ ا hange for J <i>A</i>			
ltem	Unit	ینایر JAN 2016	دیسمبر DEC 2015	أكتوبر OCT 2015	ینایر JAN 2015	دیسمبر DEC 2015	أكتوبر OCT 2015	ینایر JAN 2015	الوحدة	البند
Feed and livestock									بة	الأعلاف والحيوانات الح
Sheep, Bohooves	1shep	1249.42	1283.27	1310.19	1277.12	-2.64	-4.64	-2.17	خروف	غــــنم حري
Billy goat	shep1	906.34	903.48	939.11	972.50	0.32	-3.49	-6.80	تيـس	تيـــس بـلدي (جـذع)
Constructional goods										السلع الأنشائية
Reinforcing iron, 6mm national	Ton	3012.00	3077.36	3218.00	3514.80	-2.12	-6.40	-14.31	طن	حديد تسليح ٦مم وطني
Reinforcing iron, 8mm national	Ton	1939.80	1960.00	2217.38	2538.98	-1.03	-12.52	-23.60	طن	حديد تسليح ٨مم وطني
Reinforcing iron, 10mm national	Ton	1936.27	1952.62	2218.85	2525.53	-0.84	-12.74	-23.33	طن	حديد تسليح ١٠ مم وطني
Reinforcing iron, 12mm national	Ton	1946.43	1957.71	2188.53	2482.01	-0.58	-11.06	-21.58	طن	حديد تسليح ١٢مم وطني
Reinforcing iron, 14mm national	Ton	1936.31	1944.06	2174.30	2470.16	-0.40	-10.95	-21.61	طن	حديد تسليح ٤١م وطني
Reinforcing iron, 16mm national	Ton	1931.15	1937.13	2167.17	2462.30	-0.31	-10.89	-21.57	طن	حديد تسليح ٦ ا مم وطني
Reinforcing iron, 18mm national	Ton	1931.95	1937.80	2167.33	2467.59	-0.30	-10.86	-21.71	طن	حديد تسليح ١٨مم وطني
Iron-binding cables Chinese	10Kg	35.17	36.43	38.52	42.89	-3.45	-8.70	-17.99	۱۰ کجم	كيابل ربط الحديد صيني
Cement, black, National	50kg	14.30	14.28	14.34	14.68	0.09	-0.32	-2.64	کیس ۵۰ کجم	إسمنت أسود وطني
Cement, white, National	50kg	40.93	40.94	41.42	41.90	-0.02	-1.17	-2.31	کیس ۵۰ کجم	إسمنت ابيض وطني
Block, black, 15cm	1000Blocks	1641.80	1639.34	1629.58	1641.80	0.15	0.75	0.00	۱۰۰۰ بلکه	بلوك اسود مقاس ٥ ا سم
Block, black, 20cm	1000Blocks	1719.05	1717.06	1708.87	1742.86	0.12	0.60	-1.37	۱۰۰۰ بلکه	بلوك اسود مقاس ۲۰سم
Marble tiles, National	2m	21.97	22.13	22.16	21.69	-0.74	-0.89	1.25	Гр	بلاط كسر رخام بلدي
Wood, Chilian	3m	1083.54	1101.61	1125.45	1134.74	-1.64	-3.72	-4.51	٣ρ	خشب تشيلي
Wood, Romanian	3m	1066.05	1062.31	1077.81	1088.81	0.35	-1.09	-2.09	۳٥	خشب روماني
Wood, Teak, African	3m	4388.00	4404.00	4434.00	4396.20	-0.36	-1.04	-0.19	٣ρ	خشب تيك أفريقي
Wood, Ablakash Indonesian	3m	2348.02	2358.61	2378.74	2371.28	-0.45	-1.29	-0.98	٣٥	خشب أبلاكاش إندونيسي
Electrical wires, 2.5mm national	m	0.67	0.69	0.70	0.84	-2.77	-5.12	-20.41	متر	أسلاك كهربائية ٢,٥مم وطني
Electrical wires, 4mm national	m	1.05	1.08	1.11	1.29	-2.88	-5.85	-18.79	متر	أسلاك كهربائية ٤مم وطني
Electrical wires, 6mm national	m	1.57	1.59	1.64	1.85	-1.13	-4.27	-15.27	متر	أسلاك كهربائية ٦مم وطني
Electrical cables, 10mm national	m	12.14	12.32	12.63	13.97	-1.46	-3.89	-13.12	متر	کیابل کهربائیة ۱۰مم وطنی
Electrical cables, 25mm national	m	26.30	26.77	27.70	30.66	-1.74	-5.04	-14.22	متر	كيابل كهربائية ٢٥مم وطني

(*) يوجد تعديل لمواصفة البند

جدول ۱-۱ (٦)

 *) Has been modified for the specification of the item

جدول ۱-۱ (۷)

متوسطات الأسعار والتغيرات الشهرية والربعية والسنوية لجميع المدن (شهر يناير ٢٠١٦)
Average prices monthly, quarterly and annual changes for All cities (January 2016)

Table 1-1(7)

			لاسعار Average P				ی ر من ینایر T hange for J <i>i</i>			
ltem	Unit	ینابر JAN 2016	ديسمبر DEC 2015	أكتوبر OCT 2015	ینابر JAN 2015	دیسمبر DEC 2015	أكتوبر OCT 2015	ینایر JAN 2015	الوحدة	البند
Constructional goods										السلع الأنشائية
Electrical cables, 35mm national	m	33.81	34.64	36.01	40.13	-2.39	-6.11	-15.73	متر	کيابل کهربائية ٥٣٥م وطني
Electrical cables, 50mm national	m	46.90	48.35	49.53	55.28	-3.00	-5.31	-15.16	متر	كيابل كهربائية ٥٠مم وطني
Electrical cables,70mm national	m	67.35	69.62	72.21	80.96	-3.26	-6.73	-16.81	متر	کيابل کهربائية ۷۰مم وطني
Electrical cables, 95mm national	m	90.71	94.34	96.87	109.06	-3.85	-6.36	-16.82	متر	كيابل كهربائية ٩٥مم وطني
Electrical cables, 120mm national	m	114.26	118.78	120.04	139.22	-3.81	-4.82	-17.93	متر	كيابل كهربائية ١٢٠مم وطني
Electrical cables, 300mm national	m	279.37	280.90	293.06	328.41	-0.54	-4.67	-14.93	متر	کیابل کهربائیة ۳۰۰مم وطني
Sand, soft, white	3m	60.73	56.79	62.30	63.72	6.95	-2.52	-4.68	۳٥	رمل ناعم اییض
Mixed Sand (sand and pebble)	3m	54.06	52.87	53.44	53.71	2.27	1.17	0.66	٣٥	مخلوط (رمل و بحص)
Red Sand	3m	28.58	26.78	27.37	27.91	6.72	4.42	2.39	۳٥	رمل احمر
Resistant Concrete 350 K	3m	214.77	215.31	218.49	217.98	-0.25	-1.71	-1.48	٣٥	خرسانة مقاوم ۳۵۰ك
Resistant Concrete 250 K	3m	195.31	196.76	198.75	196.89	-0.73	-1.73	-0.80	٣٥	خرسانة مقاوم ٢٥٠ك
Normal Concrete 350 K	3m	205.22	205.90	208.83	208.59	-0.33	-1.73	-1.61	۳٥	خرسانة عادي ٣٥٠ك
Normal Concrete 250 K	3m	185.67	186.92	188.82	188.25	-0.67	-1.67	-1.37	٣٥	خرسانة عادي ٢٥٠ك
National Gypsum	40 kg	11.29	11.28	11.49	11.77	0.11	-1.72	-4.11	کیس ٤٠ کجم	جبس وطني
Aluminum (Saudi, Arch side)	5.8 m	65.90	66.47	66.86	68.26	-0.85	-1.43	-3.46	٥,٨ م	ألمنيوم (حلق جنب سعودي)

(*) يوجد تعديل لمواصفة البند

(*) Has been modified for the specification of the item

Table 5-1 (1)

ابرز التغيرات النسبية الشهرية The Most Prominent Relative Changes Monthly

جدول ٥- ١ (١)

السلع والخدمات التی سجلت أعلی نسبة تغیر خلال شهر ینایر ۲۰۱٦ مقارنة بشهر دیسمبر ۲۰۱۵ مصحطه که محد عممانیم مطل مطل مصلح محمن محمد محدد

Goods and services recorded the highest rate of change for January 2016 comparing to December 2015

Item	نسبة تغير Percent Change	الىند
First:Goods of final Consumption		أولا : سلع الاستهلاك النهائي
Food commodities		السلع الغذائية
Melon, local	17.37	 شمـــام محلي
Watermelon, local	13.70	حبحــب (بطيخ) محلي
Garlic, Chinese	9.70	ثـــــوم حيني
Pomegranates, Indian	8.80	رمــان هندي
Pumpkin	4.30	قرع عسلي
Non-food goods		السلع غير الغذائية
Headdress, National	3.17	شيلة (طَرْحَة)
Coal, local	1.76	فحم
Tissue paper, local (Fine	1.23	مناديل ورق محلي(فاين)
(Bleach for Clothes (Clorox	1.01	دواء غسیل (مبیض ملابس)کلورکس
Insecticide, spray (Reid	0.56	مبید حشرات بخاخ(رید)
Services		الخدمات
Furnished apartment	8.54	شقه مفروشه
Hotel accommodation	5.25	اقامة بالفنادق
Laundry's expenses of cleaning and ironing clothes	1.47	نفقات تنظيف وكوي الملابس بالمغسلة
Sewing for women and girls	0.94	خياطة للنساء والبنات
Detection pediatrician	0.82	کشف طبیب اطفال
Second:Intermediate consumption goods		ثانيا : سلع الاستهلاك الوسيط
Feed and livestock		الأعلاف والحيوانات الحية
Billy goat	0.32	تيــس بـلدي (جـذع)
Sheep, Najdi	0.16	غـــنم نجـدي
Barley, imported	0.02	شعير مستورد
Constructional goods		السلع الأنشائية
Sand, soft, white	6.95	رمل ناعم ابیض
Red Sand	6.72	رمل احمر
(Mixed Sand (sand and pebble	2.27	مخلوط (رمل و بحص)
Wood, Romanian	0.35	خشب روماني
Block, black, 10cm	0.15	بلوك اسود مقاس ١٥ سم

e 5-1 (2) السلع والخدمات التی سجلت أدنی نسبة تغیر خلال شهر ینایر ۲۰۱٦ مقارنة بشهر دیسمبر ۲۰۱۵ Goods and services recorded the lowest rate of change for January 2016 comparing to December 2015				
Item	نسبة تغير Percent Change	البند		
First:Goods of final Consumption		ولا : سلع الاستهلاك النهائي		
Food commodities		لسلع الغذائية		
Mandarin, Pakistani	-22.04	ے۔ بـوسفي باکستاني		
Zucchini, local	-16.10			
Orange, Abu Sorra Egyptian	-11.27	۔ ــرتقال أبو صرة مصري		
Cucumbers, local	-10.00	خيار محلي		
Tomatoes, local	-6.92	طمــاطــم محـلــي		
Non-food goods		السلع غير الغذائية		
Egal, Syrian	-2.86	ىقال سورى		
(Shemagh, (Al Bassam	-1.05	شماغ(البسام)		
(Soap, powder for clothes (Tide	-0.53	عابون بودرة للملابس(تايد)		
(Soap, liquid for utensils (Fairy	-0.45	عابون سائل للأواني(فيري)		
(Men's long trousers, (Al Aseel	-0.19	سروال طويل رجالي(الأصيل)		
Services		لخدمات		
Oil change	-1.38	فير زيت		
The expenses of parties and weddings	-1.24	فقات الحفلات والافراح		
Revealed a general practitioner	-1.19	کشف طبیب عام		
(Fix a car (mechanics	-0.41	صلاح سیارة (میکانیکا)		
Second:Intermediate consumption good	ls	نانيا : سلع الاستهلاك الوسيط		
Feed and livestock		لأعلاف والحيوانات الحية		
Sheep,Soakny	-3.29	سنم سواکني		
Sheep, Bohooves	-2.64	فـــنم حري		
Sheep, Barbari	-2.53	فــــنم بربري		
Sheep, Naemi	-1.05	فسنم نعيمي		
Constructional goods		لسلع الأنشائية		
Electrical cables, 90mm national	-3.85	کيابل کهربائية ٩٥مم وطني		
Electrical cables, I Г · mm national	-3.81	کيابل کهربائية ۲۰ ۲ مم وطني		
Iron-binding cables Chinese	-3.45	كيابل ربط الحديد صيني		
Electrical cables,V·mm national	-3.26	کيابل کهربائية ۷۰مم وطني		



| الـرســوم البيــانيــة Charts|

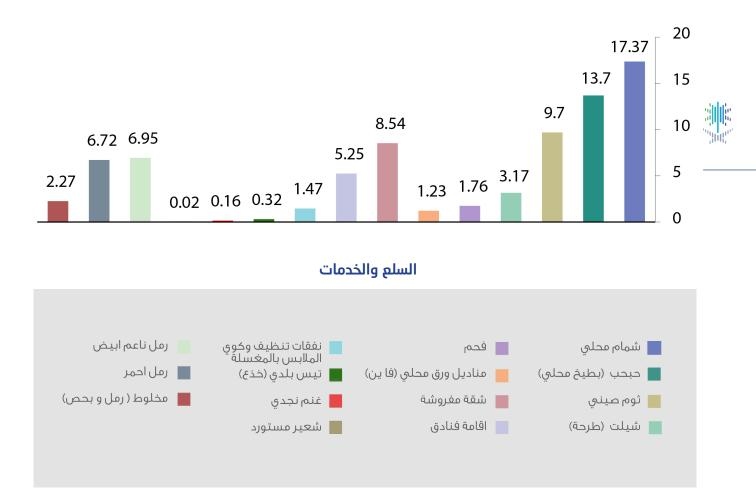




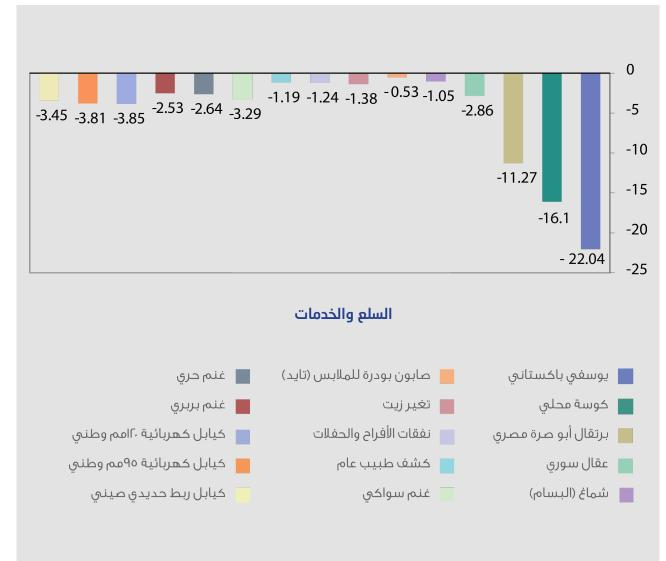
متوسطات أسعار السلع و الخدمات | يناير 2016 4 | الــرســـوم البيـــانيـــة

ابرز التغيرات النسبية الشهرية: (1-)السلع والخدمات التي سجلت أعلى نسبة تغير خلال شهر

دیسمبر ۲۰۱۵ مقارنة بشهر ینایر ۲۰۱٦



ابرز التغيرات النسبية الشهرية: (2-)السلع والخدمات التى سجلت أدنئ نسبة تغير خلال شهر ديسمبر ٢٠١٥ مقارنة بشهر يناير ٢٠١٦





Chapter No	Subject	Page No
	Introduction	24
1	Preface	25
2	Clarifications on the average prices program	27



Introduction

The General Authority for Statistics is pleased to submit the monthly bulletin on the averages price for all population of the Kingdom of Saudi Arabia, which contains the following tables :

- I. Average prices and monthly, quarterly and annual changes for all cities.
- II. The most prominent relative changes monthly.

The Survey includes the 16th cities from which prices are collected, namely, (Riyadh, Makkah, Al-Madinah, Jeddah, Taif, Al-Hafuf, Dammam, Tabuk, Abha, Buraidah, Hail, Ar'ar, Sakaka, Al-Baha, Jazan and Najran).

The General Authority for Statistics hopes that this bulletin would be useful for its users and welcomes any constructive feedback, views and proposals put forward by the users so that we can further develop the work of The General Authority for Statistics.

Those interested may also access the following The General Authority for Statistics website :

General Authority for Statistics Price statistics Division P.O. 3735 Riyadh 11481 http://www.stats.gov.sa E-mail : Info @ stats.gov.sa

Preface

Markets of the Kingdom of Saudi Arabia witness active commercial movement by all standards, where consumer, intermediate and capital goods are traded therein at all stages of sale, whether they are primary (wholesale) or secondary (retail sale). And, of course, this growing movement in the Saudi market inevitably ought to see some changes from time to since this movement is also the result of a number of important

variables such as supply, demand, social mobility and the changing of consumer pattern and behavior from time to time in addition to other factors. Such social mobility is also

accompanied by speed and flexibility because it happens in a Saudi market characterized by openness to the world's most important and impressive markets.

Thus, clearly there is a need to reflect the clear and precise image of the movement of prices in the markets of the Kingdom.

Seeking to draw a clear-cut picture of what is happening in the markets of the Kingdom of Saudi Arabia, the General Authority for Statistics has prepared a number of indicators to monitor the movement of goods and services' prices and their changes arising from time to time in the retail market (cost of living index) and the wholesale market (index of wholesale prices), according to a particular methodology for each of them. And since that the prices collected for the goods and services involved in setting up the indices of cost of living, and the indices of the wholesale prices are carried out in accordance with the particular controls of the methodology of each, including the way in which to identify the basket of goods and services as well as the specifications of goods, there was a need to follow-up to the movement of prices of goods and services in the market based on a different statistical style and approach characterized by flexibility and comprehensiveness titled "Average Prices in Saudi Arabia" in response to the need of a large number of users who wish to obtain the prices of some goods directly without the use of those prices to calculate another indicators, except the rates change from time.

The following suggestions/proposals refer to the most prominent features of the methodology for this program and the main guidelines of its implementation plan.

Clarifications on the Average Prices Program

Clarifications on the Average Prices Program

First - Objective:

The Kingdom of Saudi Arabia's average price program aims at the publication of the prices of retail goods and services and their changes from time to time, concerning a list of goods and services of interest to the consumer, where their specifications are determined accurately in order to calculate their average prices within every sole city and at the level of the Kingdom as a whole.

II - Scope of Survey:

In the light of the importance of a comprehensive coverage of all regions of the Kingdom in order to show the average prices in a way reflecting the actual reality of regular change, the collection of prices from the capitals of the administrative regions will be undertaken by The General Authority for Statistics 's branches and from another (3) additional cities in each of them will be the General Authority for Statistics s office, so the Survey would cover (16) cities in the Kingdom. These 16 cities themselves are the one included in the program of the cost of living index.

III - List of Goods: (*)

Willingness that the program's list of items receives the attention and interest of the users and meets their requirements, there items have been selected after a review of the most important goods and services by use at the request of the users and based on the guidance of the cumulative experience of the staff in the CDSI's "Price & Index Statistics Division" in the area of researches related to prices. The number of goods and services which have been selected as a first phase of the average prices program amounted to (160) goods, distributed as follows:

Classification of goods by use of material	Group	No. Items
Goods of final consumption	Food Commodities	88
	Non-food goods	15
	Service Commodities	13
Intermediate consumption goods	Feed and livestock	7
	Construction	37

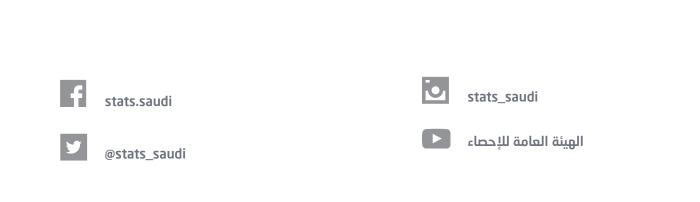
(*) A number of goods can be added in future by the need of the Survey's users.

IV - Specifications of Goods:

Pricing process requires of the items involved in the average prices program requires the exact definition of the specifications of every commodity including all important pricing factors such as the trademark (brand), weight, type, size, source of the goods and any other specifications which may affect the price, since its negligence leads the price collectors to price the goods and services of varying specifications in terms of quantity and quality from time to

time, from sale outlet to another and from one city to other. Therefore, there will be a difficulty in the calculation of average prices for each item level and at the level of the Kingdom as a whole. This is what we don't wish to be happened, for we are only interested in calculating (measuring) the change of prices from time to another for the same goods, quantity and quality. A special manual of standard specifications of the goods has been prepared in which the product and unit are defined and supported by photos of each item included in the basket of average prices goods.

at the city



stats.gov.sa

هـاتـف 11 401 4138 هـاتـف 6. +966 11 405 9493 فاكس المملكة العربية السعودية Kingdom of Saudi Arabia ص.ب. P.O. Box 3735 الرياض Riyadh 11481